



PEKAO TOWARZYSTWO FUNDUSZY INWESTYCYJNYCH SPÓŁKA AKCYJNA

02-674 Warszawa, ul. Marynarska 15

OGŁASZA

**PÓŁROCZNE POŁĄCZONE SPRAWOZDANIE FINANSOWE
FUNDUSZU z wydzielonymi subfunduszami
PEKAO WALUTOWY FUNDUSZ INWESTYCYJNY OTWARTY**

ZA OKRES półroczny KOŃCĄCY SIĘ 30 czerwca 2018 roku

LIST TOWARZYSTWA SKIEROWANY DO UCZESTNIKÓW FUNDUSZU





Warszawa, 22 sierpnia 2018 r.

Szanowni Państwo

Za nami pierwsze półrocze 2018 roku. Jak zawsze przedstawiamy Państwu podsumowanie minionych sześciu miesięcy, uwzględniające sytuację gospodarczą na świecie oraz wyniki zarządzanych przez nas funduszy inwestycyjnych.

W porównaniu z 2017 rokiem, który charakteryzował się poprawą sytuacji gospodarczej na świecie i sporymi wzrostami, zarówno na rynkach akcji, jak i na rynkach obligacji, pierwsze półrocze 2018 przyniosło zupełnie inny obraz tego samego rynku i potwierdziło, że zmienność to coś zupełnie naturalnego, co należy zawsze uwzględniać w swoich decyzjach inwestycyjnych.

Na takie zachowanie inwestorów i rynków miało wpływ wiele czynników, począwszy od mocnej korekty rynkowej z lutego br., poprzez siłę amerykańskiego dolara, będącą następstwem konsekwentnej polityki Fed w zakresie podwyższania stóp procentowych w USA, która negatywnie oddziaływała i oddziałuje np. na rynki i gospodarki wschodzące, czy też kończąc na szeregu zdarzeń o charakterze geopolitycznym, ze zmianami na włoskiej scenie politycznej i protekcyjnistyczną postawą w zakresie polityki celnej USA na czele. W drugim kwartale br. to właśnie wzrost napięcia związanego z zapowiedziami podwyższenia lub wprowadzenia cel na różne towary chińskie czy europejskie powodował, że sytuacja pozostawała wciąż napięta a inwestorzy reagowali nerwowo. Nie bez znaczenia dla całości obrazu pozostawało, zauważalne od pewnego czasu, rozsynchronizowanie wzrostu gospodarczego na świecie, ze spowolnieniem w europejskiej gospodarce włącznie.

Siła amerykańskiego dolara i jego negatywne oddziaływanie na rynki wschodzące miało swoje przełożenie również na polski rynek akcji, który w minionym półroczu zachowywał się wyjątkowo słabo, nawet w porównaniu z innymi rynkami wschodzącymi. Natomiast ww. zamieszanie na rynkach międzynarodowych nie miało właściwie wpływu na rynek polskich obligacji skarbowych, który za sprawą utrzymującego się dużego zainteresowania ze strony krajowych i zagranicznych inwestorów instytucjonalnych, jak i wysoce gołębiej retoryki ze strony Rady Polityki Pieniężnej, zachowywał się w pierwszej połowie roku nad wyraz dobrze.

Uwagę inwestorów w Polsce przykuła też sprawa obligacji spółki GetBack, która spowodowała sporo zamieszania na krajowym rynku obligacji korporacyjnych i wpłynęła negatywnie na wycenę wielu funduszy naszej konkurencji, lecz nie naszych. Sytuacja ta w połączeniu z ww. wyprzedzą na rynkach globalnych, wygenerowała też sporo różnego rodzaju okazji do zakupu dobrych, w naszej ocenie, obligacji i akcji po atrakcyjnych cenach, co może pozytywnie kontrybuować do wyników naszych funduszy w nadchodzącej przyszłości.

Właściwa selekcja po raz kolejny okazała się kluczem do sukcesu. Świadczą o tym wyniki funduszy i subfunduszy obligacyjnych, wśród których zdecydowanie wyróżniły się **Pekao Obligacji – Dynamiczna Alokacja** z zyskiem 1,45% i **Pekao Obligacji – Dynamiczna Alokacja 2** z wynikiem 1,32%. Usatysfakcjonowani, szczególnie w dobie rekordowo niskich stóp procentowych, powinni być również posiadacze jednostek uczestnictwa subfunduszy **Pekao Gotówkowy**, **Pekao Pieniężny** i **Pekao Pieniężny Plus**, które w minionym półroczu zyskały

Pekao Towarzystwo
Funduszy Inwestycyjnych S.A.

ul. Marynarska 15
budynek New City
02-674 Warszawa
www.pekaotfi.pl
e-mail: fundusz@pekaotfi.pl

Tel. (+48) 22 640 40 00
Fax (+48) 22 640 40 05
Infolinia: 801 641 641
lub (+48) 22 640 40 40

kolejno 0,97%, 0,95% i 1,18%. Do udanych pierwsze półrocze mogą zaliczyć również posiadacze jednostek funduszy **Pekao Obligacji Dolarowych Plus** i **Pekao Akcji Amerykańskich**, denominowanych w PLN, które korzystając ze słabości polskiego złotego zarobiły odpowiednio 4,74% i 5,53%, co stawia nas w czołówce tego segmentu funduszy.

Przed nami kolejne półrocze i nowe wyzwania. W kontekście ww. ryzyk cały czas warto pamiętać o odpowiednio szerokiej dywersyfikacji portfela własnych oszczędności, a także – systematyczności w dokonywaniu inwestycji. Dzięki temu możliwe będzie zarówno ograniczenie ryzyka, jak i stabilizacja stopy zwrotu w długim okresie. Właściwym podejściem pozostaje portfel zbudowany w oparciu o różne klasy aktywów w ujęciu globalnym.

Przypominamy, że w ubiegłym roku Bank Pekao S.A. stał się jedynym akcjonariuszem Pekao Investment Management S.A., a tym samym - pośrednio - wyłącznym właścicielem naszej spółki. W związku z tym, w lutym 2018 r. zmianie uległa nazwa Pioneer Pekao TFI S.A. na Pekao TFI S.A. oraz nazwy funduszy inwestycyjnych, wyspecjalizowanych programów inwestycyjnych, a także nazwy usług i systemów.

Dzięki temu staliśmy się częścią największej grupy finansowej w Polsce, co daje nam wiele nowych możliwości dalszego rozwoju i świadczenia usług na najwyższym poziomie.

Zmiany nastąpiły również na szczeblu zarządczym Pekao TFI S.A. W lipcu 2018 r. na Prezesa Zarządu Pekao TFI S.A. powołany został p. Adam Jenkins. Tym samym po raz pierwszy za sterami naszej firmy stanęła osoba z wieloletnim doświadczeniem zawodowym na polu zarządzania funduszami, które uzyskała w firmach działających, zarówno w Polsce, jak i na rynkach międzynarodowych. Wierzymy, że zmiany które zaszły, stanowią doskonały impuls do dalszego dynamicznego rozwoju naszej firmy i rozszerzenia oferty produktowej. Solidny fundament, jakim jest Państwa wieloletnie zaufanie, stanowi dla nas nieocenione wsparcie.

Z poważaniem

Zarząd Pekao TFI SA:



Adam Jenkins
Prezes Zarządu



Tomasz Orlik
Wiceprezes Zarządu

WYNIKI FUNDUSZY INWESTYCYJNYCH Pekao (na 30.06.2018) (1)

Nazwa funduszu / subfunduszu		Fundusz (2)	Waluta zbywania (jeśli inna niż PLN)	Data pierwszej wyceny	Zmiana wartości jednostki uczestnictwa (3) (4) w roku 2018 (1. półrocze)	NAV ostatnie ogłoszone (tys. zł)	Udział w aktywach łącznych
Pekao FIO z wydzielonymi subfunduszami							
1.	Pekao Pieniężny	(i)		17.09.2001	0.95%	3 602 679	18.76%
2.	Pekao Pieniężny Plus	(i)		11.09.2013	1.18%	1 030 389	5.37%
3.	Pekao Obligacji Plus	(i)		13.06.1995	1.28%	1 766 901	9.20%
4.	Pekao Obligacji - Dynamiczna Alokacja 2	(i)		4.07.2012	1.32%	390 393	2.03%
5.	Pekao Stabilnego Inwestowania	(i)		22.06.2012	-5.56%	70 872	0.37%
6.	Pekao Stabilnego Wzrostu	(i)		16.09.1996	-4.79%	321 286	1.67%
7.	Pekao Zrównoważony	(i)		30.07.1992	-8.26%	852 535	4.44%
8.	Pekao Akcji Polskich	(i)		18.12.1995	-12.83%	554 956	2.89%
9.	Pekao Małych i Średnich Spółek Rynku Polskiego	(i)		25.07.2005	-12.79%	179 747	0.94%
10.	Pekao Akcji - Aktywna Selekcja	(i)		23.12.2010	-13.99%	40 440	0.21%
11.	Pekao Dynamicznych Spółek	(i)		20.01.2012	-13.75%	148 211	0.77%
Pekao Funduszy Globalnych SFIO z wydzielonymi subfunduszami							
12.	Pekao Dochodu i Wzrostu Rynku Chińskiego	(ii)		5.05.2006	-2.10%	180 167	0.94%
13.	Pekao Dochodu i Wzrostu Regionu Pacyfiku	(ii)		3.07.2006	-5.58%	76 581	0.40%
14.	Pekao Akcji Rynków Wschodzących	(ii)		2.03.2007	-5.70%	243 253	1.27%
15.	Pekao Akcji Małych i Średnich Spółek Rynków Rozwiniętych	(ii)		10.04.2007	-0.80%	121 089	0.63%
16.	Pekao Akcji Rynków Dalekiego Wschodu	(ii)		5.06.2007	-5.14%	53 358	0.28%
17.	Pekao Obligacji Strategicznych	(ii)		23.10.2007	-3.66%	867 666	4.52%
18.	Pekao Surowców i Energii	(ii)		15.07.2008	-1.18%	28 754	0.15%
19.	Pekao Wzrostu i Dochodu Rynku Europejskiego	(ii)		20.11.2013	-2.00%	78 332	0.41%
20.	Pekao Wzrostu i Dochodu Rynku Amerykańskiego	(ii)		12.01.2015	-2.61%	21 471	0.11%
21.	Pekao Obligacji i Dochodu	(ii)		9.07.2014	-3.85%	455 228	2.37%
22.	Pekao Gotówkowy	(ii)		17.12.2009	0.97%	4 461 566	23.23%
23.	Pekao Alternatywny – Globalnego Dochodu	(ii)		11.02.2015	-2.06%	66 345	0.35%
24.	Pekao Alternatywny – Absolutnej Stopy Zwrotu	(ii)		15.06.2015	-0.47%	154 828	0.81%
25.	Pekao Dochodu USD	(ii)		11.05.2016	6.56%	17 964	0.09%
	<i>Pekao Dochodu USD</i>	(ii)	USD	11.05.2016	-0.75%		
26.	Pekao Alternatywny Dynamiczny Absolutnej Stopy Zwrotu (5)	(ii)		7.03.2018	0.10%	27 240	0.14%
Pekao Strategie Funduszowe SFIO z wydzielonymi subfunduszami							
27.	Pekao Strategii Globalnej	(iii)		17.10.2008	0.10%	170 536	0.89%
28.	Pekao Strategii Globalnej - konserwatywny	(iii)		16.09.2015	0.36%	143 714	0.75%

Nazwa funduszu / subfunduszu		Fundusz (2)	Waluta zbywania (jeśli inna niż PLN)	Data pierwszej wyceny	Zmiana wartości jednostki uczestnictwa ⁽³⁾ ⁽⁴⁾ w roku 2018 (1. półrocze)	NAV ostatnie ogłoszone (tys. zł)	Udział w aktywach łącznych
29.	Pekao Strategii Globalnej - dynamiczny	(iii)		8.02.2017	-2.39%	17 515	0.09%
30.	Pekao Zmiennej Alokacji	(iii)		22.04.2009	0.63%	96 194	0.50%
31.	Pekao Zmiennej Alokacji Rynku Amerykańskiego	(iii)		13.01.2012	0.46%	52 475	0.27%
32.	Pekao Elastycznego Inwestowania	(iii)		25.08.2011	-0.83%	8 807	0.05%
Pekao Walutowy FIO z wydzielonymi subfunduszami							
33.	Pekao Akcji Amerykańskich	(iv)		8.06.2000	5.53%	303 248	1.58%
	<i>Pekao Akcji Amerykańskich</i>	(iv)	USD	⁽⁶⁾ 10.10.2003	-1.86%		
34.	Pekao Obligacji Dolarowych Plus	(iv)		2.05.2002	4.74%	1 210 446	6.30%
	<i>Pekao Obligacji Dolarowych Plus</i>	(iv)	USD	1.08.2002	-2.62%		
35.	Pekao Obligacji Europejskich Plus	(iv)		6.06.2003	1.53%	214 223	1.12%
	<i>Pekao Obligacji Europejskich Plus</i>	(iv)	EUR	6.06.2003	-2.86%		
36.	Pekao Akcji Europejskich	(iv)		29.04.2004	2.72%	335 031	1.74%
	<i>Pekao Akcji Europejskich</i>	(iv)	EUR	29.04.2004	-1.74%		
37.	Pekao Zrównoważony Rynku Amerykańskiego	(iv)		25.07.2005	5.20%	197 591	1.03%
	<i>Pekao Zrównoważony Rynku Amerykańskiego</i>	(iv)	USD	25.07.2005	-2.14%		
38.	Pekao Obligacji – Dynamiczna Alokacja FIO			1.04.2010	1.45%	616 257	3.21%
Fundusze FIZ (niepubliczne, łącznie)						26 672	0.14%
w tym:							
39.	Pekao Global Multi-Asset Target income FIZ⁽⁴⁾			2.01.2015	-5.08%		
	<i>Pekao Global Multi-Asset Target income FIZ^(WUD)</i>			2.01.2015	-3.12%		

Uwagi / objaśnienia:

- Wycenienia na dzień ostatniej wyceny w okresie sprawozdawczym (29.06.2018) – zmiany wartości odniesione do wartości z dnia ostatniej wyceny w roku poprzednim (29.12.2017).
- Oznaczenia funduszy z wydzielonymi subfunduszami:
 - Pekao Fundusz Inwestycyjny Otwarty;
 - Pekao Funduszy Globalnych Specjalistyczny Fundusz Inwestycyjny Otwarty;
 - Pekao Strategie Fundusze Specjalistyczny Fundusz Inwestycyjny Otwarty;
 - Pekao Walutowy Fundusz Inwestycyjny Otwarty.
- Zmiana wartości jednostki uczestnictwa ustalana jest w oparciu o ogłaszane wartości na dni wyceny, bez annualizacji. Dla funduszy zbywających jednostki uczestnictwa kilku kategorii prezentowane zmiany wartości jednostki uczestnictwa zostały wyczone dla jednostek uczestnictwa kategorii A.
- Odpowiednio – dane dla certyfikatów inwestycyjnych dla funduszu inwestycyjnego zamkniętego.
- Fundusz / subfundusz, który rozpoczął działalność w roku 2018 (dane w sprawozdaniu za niepełny rok – zmiana od początku działalności).
- Jednostki Uczestnictwa WUD dla funduszu 'Pekao Global Multi-Asset Target Income FIZ', który okresowo dokonuje wypłaty dywidendy obliczana jest teoretyczna wartość certyfikatu ustalona dla hipotetycznego braku wypłaty dywidendy / wypłat okresowych ('wartość uzupełniona o dywidendę')

SPRAWOZDANIE FINANSOWE (PÓŁROCZNE)





Pekao TFI

Towarzystwo Funduszy Inwestycyjnych

Warszawa, 22.08.2018 r.

U4

Oświadczenie Zarządu Pekao TFI S.A.

Zarząd Pekao TFI S.A., zgodnie z wymogami art. 52 ust. 2 *Ustawy z dnia 29 września 1994 roku o rachunkowości* (t.j. Dz.U. z 2018. poz. 395, ze zmianami) przedstawia półroczne POŁĄCZONE sprawozdanie finansowe funduszu inwestycyjnego

Pekao Walutowy Fundusz Inwestycyjny Otwarty,

na które składają się:

1. połączone zestawienie lokat funduszu według stanu na dzień 30 czerwca 2018 r. o wartości 2 240 744 tys. zł;
2. połączony bilans na dzień 30 czerwca 2018 r. wykazujący wartość aktywów netto funduszu w kwocie 2 259 264 tys. zł;
3. połączony rachunek wyniku z operacji za okres od 1 stycznia 2018 do 30 czerwca 2018 r. wykazujący wynik z operacji w kwocie 93 838 tys. zł;
4. połączone zestawienie zmian w aktywach netto;
5. wprowadzenie do połączonego sprawozdania finansowego.

Zgodnie z przepisami (Ustawa o rachunkowości oraz Rozporządzenie Ministra Finansów z dnia 24 grudnia 2007 r. w sprawie szczególnych zasad rachunkowości funduszy inwestycyjnych [Dz. U. nr 249, poz. 1859]), Zarząd Pekao Towarzystwa Funduszy Inwestycyjnych zapewnił sporządzenie półrocznego połączonego sprawozdania finansowego funduszu za okres od 1 stycznia 2018 do 30 czerwca 2018 r., przedstawiającego prawdziwy i rzetelny obraz sytuacji majątkowej i finansowej funduszu na dzień bilansowy oraz jego wyniku z operacji.

Zarząd Pekao Towarzystwa Funduszy Inwestycyjnych S.A. potwierdza przestrzeganie przy sporządzaniu niniejszego sprawozdania finansowego przepisów Ustawy o rachunkowości oraz wspomnianego wyżej Rozporządzenia.

Zarząd Pekao TFI SA:



Adam Jenkins
Prezes Zarządu



Tomasz Orlik
Wiceprezes Zarządu

Osoba, której powierzono prowadzenie ksiąg rachunkowych



Zbigniew Czumaj
Prokurent
Główny Księgowy Funduszy

90PW

Pekao Towarzystwo
Funduszy Inwestycyjnych S.A.

ul. Marynarska 15
budynek New City
02-674 Warszawa
www.pekaotfi.pl
e-mail: fundusz@pekaotfi.pl

Tel (+48) 22 640 40 00
Fax (+48) 22 640 40 05
Infolinia: 801 641 641
lub (+48) 22 640 40 40

Str. 1

Spis treści

Wprowadzenie

A	Fundusz
	Nazwa Funduszu, typ oraz konstrukcja Funduszu
	Podstawy prawne działania, informacje rejestrowe Funduszu, utworzenie Funduszu
	Wskazanie subfunduszy
	Pekao Obligacji Europejskich Plus
	Pekao Obligacji Dolarowych Plus
	Pekao Zrównoważony Rynek Amerykańskiego
	Pekao Akcji Europejskich
	Pekao Akcji Amerykańskich
	Opis celu inwestycyjnego, specjalizacji subfunduszy
	Pekao Obligacji Europejskich Plus
	Pekao Obligacji Dolarowych Plus
	Pekao Zrównoważony Rynek Amerykańskiego
	Pekao Akcji Europejskich
	Pekao Akcji Amerykańskich
	Opis stosowanych ograniczeń inwestycyjnych subfunduszy
	Stawki wynagrodzenia za zarządzanie subfunduszami wydzielonymi w Funduszu
	Informacje o zmianach liczby subfunduszy

B	Towarzystwo Funduszy Inwestycyjnych
C	Okres sprawozdawczy i dzień bilansowy
D	Informacja o założeniu kontynuowania działalności
E	Biegły rewident funduszu
F	Jednostki Uczestnictwa
G	Metryka Funduszu

	Połączone zestawienie lokat
	Połączony bilans
	Połączony rachunek wyniku z operacji
	Połączone zestawienie zmian w aktywach netto
	Sprawozdania jednostkowe subfunduszy

	Układ sprawozdania jednostkowego – dla każdego z subfunduszy
	Lista sprawozdań jednostkowych subfunduszy
	1. Pekao Obligacji Europejskich Plus
	2. Pekao Obligacji Dolarowych Plus
	3. Pekao Zrównoważony Rynek Amerykańskiego
	4. Pekao Akcji Europejskich
	5. Pekao Akcji Amerykańskich

Wprowadzenie

A Fundusz

Nazwa Funduszu, typ oraz konstrukcja Funduszu

Pekao Walutowy Fundusz Inwestycyjny Otwarty

Rodzaj funduszu: Fundusz jest funduszem inwestycyjnym otwartym.

Konstrukcja funduszu: Fundusz jest funduszem z wydzielonymi subfunduszami prowadzącymi własną politykę inwestycyjną.

Wcześniejsza nazwa:

- Pioneer Walutowy Fundusz Inwestycyjny Otwarty (nazwa obowiązująca do 18.02.2018).

Podstawy prawne działania, informacje rejestrowe Funduszu, utworzenie Funduszu

Podstawy prawne działania Funduszu określone są w *Ustawie z dnia 27 maja 2004 roku o funduszach inwestycyjnych i zarządzaniu alternatywnymi funduszami inwestycyjnymi* (t.j. Dz. U. z 2018 poz. 1355), zwanej dalej *Ustawą*. Zgodnie z *Ustawą* nadzór nad rynkiem sprawuje Komisja Nadzoru Finansowego (dalej: 'Komisja').

Statut funduszu Pioneer Walutowy FIO (obecnie: Pekao Walutowy Fundusz Inwestycyjny Otwarty) zatwierdzony został decyzją Komisji Nadzoru Finansowego DFI/II/4032/87/16/13/14/U/JG z dnia 12 maja 2014 roku o udzieleniu zezwolenia na przekształcenie 5 wskazanych funduszy inwestycyjnych w Pioneer Walutowy FIO oraz zatwierdzeniu Statutu Funduszu i wyborze depozytariusza.

Fundusz został wpisany do rejestru funduszy inwestycyjnych prowadzonego przez Sąd Okręgowy w Warszawie, VII Wydział Cywilny i Rejestrowy pod numerem RFi 994 w dniu 11 lipca 2014 roku.

Zgodnie ze Statutem Fundusz został utworzony na czas nieograniczony.

Fundusz został utworzony w drodze przekształcenia z 5 funduszy inwestycyjnych. Przekształcone fundusze inwestycyjne zostały wykreślone z rejestru funduszy inwestycyjnych z chwilą wpisu Funduszu stając się 5 subfunduszami wydzielonymi w Funduszu.

Wskazane w treści niniejszego sprawozdania finansowego odwołania lub odniesienia do postanowień Statutu odnoszą się do Statutu w brzmieniu obowiązującym w dniu podpisania niniejszego sprawozdania finansowego, chyba że wskazano inaczej.

Wskazanie subfunduszy

Prospekt Informacyjny Funduszu na dzień bilansowy wskazuje 5 (pięć) subfunduszy wydzielonych w Funduszu (wszystkie prowadzą działalność).

- Zgodnie ze Statutem każdy z subfunduszy zostaje utworzony na czas nieograniczony.

Pekao Obligacji Europejskich Plus

- Wcześniejsze nazwy:
 - Pioneer Obligacji Europejskich Plus (subfundusz w Pioneer Walutowy FIO) (do 18.02.2018).

- Subfundusz powstał z przekształcenia funduszu Pioneer Obligacji Europejskich Plus FIO (w 2014).
- Fundusz inwestycyjny, z którego przekształcenia powstał Subfundusz został utworzony w drodze zapisów polegających na dokonaniu wpłaty kwoty 4 milionów złotych przez Pioneer Pekao Towarzystwo Funduszy Inwestycyjnych S.A. (obecnie Pekao TFI S.A.). Cena nabycia Jednostki uczestnictwa w ramach zapisów wynosiła 40,00 zł. Fundusz inwestycyjny był wpisany (od 2003 roku) do rejestru funduszy inwestycyjnych pod numerem RFi 138. Decyzja Komisji Papierów Wartościowych i Giełd DFI/W/4032-12/13-01-1040/2003 z 22.04.2003.
- Data rozpoczęcia zbywania Jednostek Uczestnictwa: 6 czerwca 2003 roku.

Pekao Obligacji Dolarowych Plus

- Wcześniejsze nazwy:
 - Pioneer Obligacji Dolarowych Plus (subfundusz w Pioneer Walutowy FIO) (do 18.02.2018).
- Subfundusz powstał z przekształcenia funduszu Pioneer Obligacji Dolarowych Plus FIO (w 2014).
- Fundusz inwestycyjny, z którego przekształcenia powstał Subfundusz został utworzony w drodze zapisów polegających na dokonaniu wpłaty kwoty 4 milionów złotych przez Pioneer Pekao Towarzystwo Funduszy Inwestycyjnych S.A. (obecnie Pekao TFI S.A.). Cena nabycia Jednostki Uczestnictwa w ramach zapisów wynosiła 40,00 zł. Fundusz inwestycyjny był wpisany (od 2002 roku) do rejestru funduszy inwestycyjnych pod numerem RFi 114. Decyzja Komisji Papierów Wartościowych i Giełd DFI1-4050/12-10/02-959 z 26.03.2002.
- Data rozpoczęcia zbywania Jednostek Uczestnictwa: 2 maja 2002 roku.
- Fundusz został połączony z funduszem (był w roli przejmującego):
 - Pioneer Obligacji Dolarowych Fundusz Inwestycyjny Otwarty (w 2011).

Pekao Zrównoważony Rynek Amerykańskiego

- Wcześniejsze nazwy:
 - Pioneer Zrównoważony Rynek Amerykańskiego (subfundusz w Pioneer Walutowy FIO) (do 18.02.2018).
- Subfundusz powstał z przekształcenia funduszu Pioneer Zrównoważony Rynek Amerykańskiego FIO (w 2014).
- Fundusz inwestycyjny, z którego przekształcenia powstał Subfundusz został utworzony w drodze zapisów polegających na dokonaniu wpłaty kwoty 4 milionów złotych przez Pioneer Pekao Towarzystwo Funduszy Inwestycyjnych S.A. (obecnie Pekao TFI S.A.). Cena nabycia Jednostki uczestnictwa w ramach zapisów wynosiła 30,00 zł. Fundusz inwestycyjny był wpisany (od 2005 roku) do rejestru funduszy inwestycyjnych pod numerem RFi 196. Decyzja Komisji Papierów Wartościowych i Giełd DFI/W/4032-12/20-1-2769/05 z 9.06.2005.
- Data rozpoczęcia zbywania Jednostek Uczestnictwa: 25 lipca 2005 roku.

Pekao Akcji Europejskich

- Wcześniejsze nazwy:
 - Pioneer Akcji Europejskich (subfundusz w Pioneer Walutowy FIO) (do 18.02.2018).
- Subfundusz powstał z przekształcenia funduszu Pioneer Akcji Europejskich FIO (w 2014).
- Fundusz inwestycyjny, z którego przekształcenia powstał Subfundusz został utworzony w drodze zapisów polegających na dokonaniu wpłaty kwoty 4 milionów złotych przez Pioneer Pekao Towarzystwo Funduszy Inwestycyjnych S.A. (obecnie Pekao TFI S.A.). Cena nabycia Jednostki uczestnictwa w ramach zapisów wynosiła 40,00 zł. Fundusz inwestycyjny był wpisany (od 2004 roku) do rejestru funduszy inwestycyjnych pod numerem RFi 160, decyzja Komisji Papierów Wartościowych i Giełd DFI/W/4032-12/15-01/1038/04 z 9.03.2004.
- Data rozpoczęcia zbywania Jednostek Uczestnictwa: 29 kwietnia 2004 roku.

Pekao Akcji Amerykańskich

- Wcześniejsze nazwy:
 - 'Pioneer Akcji Amerykańskich' (subfundusz w Pioneer Walutowy Fundusz Inwestycyjny Otwarty) – do 18.02.2018.
- Subfundusz powstał z przekształcenia funduszu Pioneer Akcji Amerykańskich FIO (w 2014).
- Fundusz inwestycyjny, z którego przekształcenia powstał Subfundusz został utworzony w drodze zapisów polegających na dokonaniu wpłaty kwoty 4 milionów złotych przez Pioneer Pierwsze Polskie Towarzystwo Funduszy Inwestycyjnych S.A. (obecnie Pekao TFI S.A.). Fundusz inwestycyjny był wpisany (od 2000 roku) do rejestru funduszy inwestycyjnych pod numerem RFi 64. Decyzja Komisji Papierów Wartościowych i Giełd DFN1-409/1-33/00 z 11.05.2000. Cena nabycia Jednostki uczestnictwa w ramach zapisów wynosiła 100,00 zł.
- Data rozpoczęcia zbywania Jednostek Uczestnictwa: 8 czerwca 2000 roku.

Opis celu inwestycyjnego, specjalizacji subfunduszy

Pełny opis polityki inwestycyjnej każdego z subfunduszy Fundusz prezentuje w Prospekcie Informacyjnym Funduszu. Poniżej zaprezentowany został skrótowy opis celu inwestycyjnego i głównych składników lokat i ich doboru dla każdego z subfunduszy, które rozpoczęły działalność. --- stan na dzień bilansowy ---

Pekao Obligacji Europejskich Plus

Celem inwestycyjnym Subfunduszu jest średnio- i długoterminowy wzrost wartości jego aktywów w wyniku wzrostu wartości lokat. Realizując cel inwestycyjny Subfunduszu Fundusz może również, o ile nie jest to sprzeczne z założonym celem inwestycyjnym Subfunduszu, podejmować w ramach portfela inwestycyjnego Subfunduszu działania mające na celu ochronę realnej wartości Aktywów Subfunduszu oraz osiągnięcie dochodu Subfunduszu z lokowania Aktywów Subfunduszu.

Aktywa Subfunduszu są lokowane przede wszystkim w:

- 1) tytuły uczestnictwa emitowane przez fundusze zagraniczne o charakterze dłużnym,
- 2) Instrumenty Finansowe o charakterze dłużnym.

W celu zapewnienia odpowiedniej płynności Aktywów Subfunduszu i bieżącego dochodu część Aktywów Subfunduszu jest lokowana także w:

- 1) Instrumenty Finansowe o charakterze dłużnym,
- 2) depozyty bankowe.

Subfundusz może inwestować w lokaty denominowane w dowolnych walutach. W przypadku gdy część lokat Subfunduszu jest denominowana w innej walucie niż Euro, Zarządzający Subfunduszem może podejmować działania celem ograniczenia ryzyka inwestycyjnego związanego ze zmianą kursów innych walut w relacji do Euro, zawierając umowy mające za przedmiot instrumenty pochodne.

Subfundusz stosuje następujące zasady dywersyfikacji lokat:

- 1) minimum **70%** Wartości Aktywów Netto Subfunduszu jest inwestowane w lokaty, o których mowa powyżej, jako głównych lokatach (tytuły uczestnictwa o instrumenty dłużne),
- 2) do **20%** wartości Aktywów Subfunduszu może być inwestowane w tytuły uczestnictwa pojedynczego funduszu zagranicznego, a w przypadku funduszu zagranicznego z wydzielonymi subfunduszami - do **20%** wartości Aktywów Subfunduszu w tytuły uczestnictwa pojedynczego subfunduszu zagranicznego,
- 3) minimum **70%** Wartości Aktywów Netto Subfunduszu z uwzględnieniem lokat, o których mowa w pkt III.1.5 Statut, jest denominowane w Euro,
- 4) udział innych lokat niż lokaty wymienione powyżej, a które mogą być przedmiotem lokat Subfunduszu zgodnie ze Statutem, nie może przekroczyć **30%** Wartości Aktywów Netto Subfunduszu,
- 5) Aktywa Subfunduszu nie będą lokowane w Instrumenty Finansowe o charakterze udziałowym.

Zasady doboru lokat Subfunduszu:

- 1) Dobór do portfela inwestycyjnego Subfunduszu poszczególnych rodzajów lokat wskazanych w niniejszym Statucie jest uzależniony od decyzji zarządzającego Subfunduszem podejmowanej na podstawie przyjętych kryteriów z uwzględnieniem celu inwestycyjnego oraz zasad dywersyfikacji stosowanych przez Subfundusz;

Pekao Obligacji Dolarowych Plus

2) Proporcja między poszczególnymi lokatami Subfunduszu, może ulegać zmianie w zależności od oceny potencjału wzrostowego i dochodowości poszczególnych kategorii lokat;

3) W odniesieniu do tytułów uczestnictwa poszczególnych funduszy zagranicznych, które są przedmiotem lokat Subfunduszu, Zarządzający Subfunduszem stosuje następujące kryteria doboru lokat:

- a) adekwatność polityki inwestycyjnej funduszu zagranicznego do polityki inwestycyjnej Subfunduszu,
- b) osiągnięte i przewidywane stopy zwrotu,
- c) poziom ryzyka inwestycyjnego,
- d) poziom kosztów obciążających uczestników danego funduszu,
- e) wartość aktywów oraz ocenę ryzyka ograniczeń w odkupieniu tytułów uczestnictwa (możliwość odkupienia tytułów uczestnictwa i wyjście z inwestycji),
- f) bezpieczeństwo zawierania i rozliczania transakcji oraz przechowywania i wykonywania praw z posiadanych tytułów uczestnictwa.

4) W odniesieniu do Instrumentów Finansowych o charakterze dłużnym Zarządzający Subfunduszem stosuje następujące kryteria doboru lokat:

- a) rentowność dłużnych instrumentów finansowych,
- b) odpowiedni poziom wiarygodności kredytowej emitentów z uwzględnieniem ich obecnej i prognozowanej sytuacji ekonomicznej z zastosowaniem zewnętrznych systemów ratingowych lub własnych wewnętrznych procedur oceny wiarygodności kredytowej, zgodnie z którymi w ocenie Zarządzającego emitenci będą w stanie regulować swoje zobowiązania wynikające z tytułu wyemitowanych instrumentów dłużnych,
- c) prognozowany kierunek i zasięg zmian stóp procentowych,
- d) bezpieczeństwo zawierania i rozliczania transakcji oraz przechowywania posiadanych instrumentów finansowych,
- e) płynność zapewniająca realizację zobowiązań Subfunduszu oraz umożliwiającą efektywną zmianę struktury portfela Subfunduszu.

Za zgodą Komisji Aktywa Subfunduszu mogą być lokowane w depozyty w bankach zagranicznych.

Po spełnieniu wskazanych w Statucie warunków, Fundusz może zawierać w ramach portfela inwestycyjnego Subfunduszu umowy mające za przedmiot instrumenty pochodne, w tym niewystandaryzowane instrumenty pochodne oraz nabywać do portfela inwestycyjnego Subfunduszu papiery wartościowe z wbudowanym instrumentem pochodnym.

Fundusz może w ramach portfela inwestycyjnego Subfunduszu zawierać transakcje przy zobowiązaniu się drugiej strony lub Funduszu do odkupu.

Celem inwestycyjnym Subfunduszu jest wzrost wartości jego aktywów w wyniku wzrostu wartości lokat. Realizując cel inwestycyjny Subfunduszu Fundusz może również, o ile nie jest to sprzeczne z założonym celem inwestycyjnym Subfunduszu, podejmować w ramach portfela inwestycyjnego Subfunduszu działania mające na celu ochronę realnej wartości Aktywów Subfunduszu oraz osiągnięcie dochodu Subfunduszu z lokowania Aktywów Subfunduszu.

Aktywa Subfunduszu są lokowane przede wszystkim (minimum **70 %** Wartości Aktywów Netto Subfunduszu) w:

- 1) tytuły uczestnictwa emitowane przez fundusze zagraniczne o charakterze dłużnym,
- 2) Instrumenty Finansowe o charakterze dłużnym.

W celu zapewnienia odpowiedniej płynności Aktywów Subfunduszu i bieżącego dochodu część Aktywów Subfunduszu jest lokowana także w:

- 1) Instrumenty Finansowe o charakterze dłużnym,
- 2) depozyty bankowe.

Subfundusz może inwestować w lokaty denominowane w dowolnych walutach. W przypadku gdy część lokat Subfunduszu jest denominowana w innej walucie niż dolar amerykański, Zarządzający Subfunduszem może podejmować działania celem ograniczenia ryzyka inwestycyjnego związanego ze zmianą kursów innych walut w relacji do dolara amerykańskiego, zawierając umowy mające za przedmiot instrumenty pochodne.

Udział innych lokat niż lokaty wymienione powyżej, a które mogą być przedmiotem lokat Subfunduszu zgodnie ze Statutem, nie może przekroczyć **30%** Wartości Aktywów Netto Subfunduszu,

Do **20%** wartości Aktywów Subfunduszu może być inwestowane w tytuły uczestnictwa pojedynczego funduszu zagranicznego, a w przypadku funduszu zagranicznego z wydziałonymi subfunduszami - do 20% wartości Aktywów Subfunduszu w tytuły uczestnictwa pojedynczego subfunduszu zagranicznego,

Minimum **70%** Wartości Aktywów Netto Subfunduszu jest denominowane w dolarze amerykańskim.

Aktywa Subfunduszu nie będą lokowane w Instrumenty Finansowe o charakterze udziałowym..

Zasady doboru lokat Subfunduszu:

- 1) Dobór do portfela inwestycyjnego Subfunduszu poszczególnych rodzajów lokat wskazanych w niniejszym Statucie jest uzależniony od decyzji zarządzającego Subfunduszem podejmowanej na podstawie przyjętych kryteriów z uwzględnieniem celu inwestycyjnego oraz zasad dywersyfikacji stosowanych przez Subfundusz;
- 2) Proporcja między poszczególnymi lokatami Subfunduszu, może ulegać zmianie w zależności od oceny potencjału wzrostowego i dochodowości poszczególnych kategorii lokat;

Pekao Zrównoważony Rynek Amerykańskiego

Celem inwestycyjnym Subfunduszu jest wzrost wartości Aktywów Subfunduszu w wyniku wzrostu wartości lokat oraz osiąganie przychodów z lokat netto.

Aktywa Subfunduszu są lokowane przede wszystkim w:

- 1) tytuły uczestnictwa emitowane przez fundusze zagraniczne o charakterze udziałowym dające ekspozycję na akcje spółek oraz rynki akcyjne w Stanach Zjednoczonych Ameryki lub Ameryce Północnej,

3) W odniesieniu do tytułów uczestnictwa poszczególnych funduszy zagranicznych, które są przedmiotem lokat Subfunduszu, Zarządzający Subfunduszem stosuje następujące kryteria doboru lokat:

- a)adekwatność polityki inwestycyjnej funduszu zagranicznego do polityki inwestycyjnej Subfunduszu,
- b)osiągane i przewidywane stopy zwrotu,
- c)poziom ryzyka inwestycyjnego,
- d)poziom kosztów obciążających uczestników danego funduszu,
- e)wartość aktywów oraz ocenę ryzyka ograniczeń w odkupieniu tytułów uczestnictwa (możliwość odkupienia tytułów uczestnictwa i wyjście z inwestycji),
- f)bezpieczeństwo zawierania i rozliczania transakcji oraz przechowywania i wykonywania praw z posiadanych tytułów uczestnictwa.

4) W odniesieniu do Instrumentów Finansowych o charakterze dłużnym Zarządzający Subfunduszem stosuje następujące kryteria doboru lokat:

- a)rentowność dłużnych instrumentów finansowych,
- b)odpowiedni poziom wiarygodności kredytowej emitentów z uwzględnieniem ich obecnej i prognozowanej sytuacji ekonomicznej z zastosowaniem zewnętrznych systemów ratingowych lub własnych wewnętrznych procedur oceny wiarygodności kredytowej, zgodnie z którymi w ocenie Zarządzającego emitenci będą w stanie regulować swoje zobowiązania wynikające z tytułu wyemitowanych instrumentów dłużnych,
- c)prognozowany kierunek i zasięg zmian stóp procentowych,
- d)bezpieczeństwo zawierania i rozliczania transakcji oraz przechowywania posiadanych instrumentów finansowych,
- e)płynność zapewniająca realizację zobowiązań Subfunduszu oraz umożliwiającą efektywną zmianę struktury portfela Subfunduszu.Za zgodą Komisji Fundusz może lokować Aktywa Subfunduszu w depozyty w bankach zagranicznych.

Za zgodą Komisji Aktywa Subfunduszu mogą być lokowane w depozyty w bankach zagranicznych.

Po spełnieniu wskazanych w Statucie warunków, Fundusz może zawierać w ramach portfela inwestycyjnego Subfunduszu umowy mające za przedmiot instrumenty pochodne, w tym niewystandaryzowane instrumenty pochodne oraz nabywać do portfela inwestycyjnego Subfunduszu papiery wartościowe z wbudowanym instrumentem pochodnym.

Fundusz może w ramach portfela inwestycyjnego Subfunduszu zawierać transakcje przy zobowiązaniu się drugiej strony lub Funduszu do odkupu.

- 2) Instrumenty Finansowe o charakterze udziałowym dające ekspozycję na akcje spółek oraz rynki akcyjne w Stanach Zjednoczonych Ameryki lub Ameryce Północnej,
- 3) tytuły uczestnictwa emitowane przez fundusze zagraniczne o charakterze dłużnym,
- 4) Instrumenty Finansowe o charakterze dłużnym.

W celu zapewnienia odpowiedniej płynności Aktywów Subfunduszu i bieżącego dochodu część Aktywów Subfunduszu jest lokowana także w:

- 1) Instrumenty Finansowe o charakterze dłużnym,
- 2) depozyty bankowe.

Subfundusz może inwestować w lokaty denominowane w dowolnych walutach. W przypadku gdy część lokat Subfunduszu jest denominowana w innej walucie niż dolar amerykański, Zarządzający Subfunduszem może podejmować działania celem ograniczenia ryzyka inwestycyjnego związanego ze zmianą kursów innych walut w relacji do dolara amerykańskiego, zawierając umowy mające za przedmiot instrumenty pochodne;

Subfundusz stosuje następujące zasady dywersyfikacji lokat:

- 1) od **40%** do **65%** Wartości Aktywów Netto Subfunduszu jest inwestowane w lokaty, o których mowa w pkt III.3.3. ppkt 1) – 2) Statutu, to jest tytuły uczestnictwa o charakterze udziałowym (z ekspozycją na akcje i rynki akcyjne w Ameryce Północnej) oraz Instrumenty Finansowe o charakterze udziałowym dające ekspozycję na akcje spółek oraz rynki akcyjne w Ameryce Północnej,
- 2) do **20%** wartości Aktywów Subfunduszu może być inwestowane w tytuły uczestnictwa pojedynczego funduszu zagranicznego, a w przypadku funduszu zagranicznego z wydzielonymi subfunduszami - do **20%** wartości Aktywów Subfunduszu w tytuły uczestnictwa pojedynczego subfunduszu zagranicznego,
- 3) minimum **70%** Wartości Aktywów Netto Subfunduszu z uwzględnieniem lokat, o których mowa w pkt III.3.5 Statutu, jest denominowane w dolarze amerykańskim,
- 4) udział innych lokat niż lokaty wymienione powyżej, a które mogą być przedmiotem lokat Subfunduszu zgodnie ze Statutem, nie może przekroczyć 30% Wartości Aktywów Netto Subfunduszu.

Zasady doboru lokat Subfunduszu:

- 1) Dobór do portfela inwestycyjnego Subfunduszu poszczególnych rodzajów lokat wskazanych w niniejszym Statucie jest uzależniony od decyzji zarządzającego Subfunduszem podejmowanej na podstawie przyjętych kryteriów z uwzględnieniem celu inwestycyjnego oraz zasad dywersyfikacji stosowanych przez Subfundusz;
- 2) Proporcja między poszczególnymi lokatami Subfunduszu, może ulegać zmianie w zależności od oceny potencjału wzrostowego i dochodowości poszczególnych kategorii lokat;
- 3) W odniesieniu do tytułów uczestnictwa poszczególnych funduszy zagranicznych, które są przedmiotem lokat Subfunduszu, Zarządzający Subfunduszem stosuje następujące kryteria doboru lokat:
 - a) adekwatność polityki inwestycyjnej funduszu zagranicznego do polityki inwestycyjnej Subfunduszu,
 - b) osiągnięte i przewidywane stopy zwrotu,
 - c) poziom ryzyka inwestycyjnego,

Pekao Akcji Europejskich

Celem inwestycyjnym Subfunduszu jest wzrost wartości Aktywów w wyniku wzrostu wartości lokat w horyzoncie średnio- i długoterminowym przy zachowaniu poziomu ryzyka inwestycyjnego adekwatnego dla profilu Subfunduszu..

Aktywa Subfunduszu są lokowane przede wszystkim w:

d) poziom kosztów obciążających uczestników danego funduszu,

e) wartość aktywów oraz ocenę ryzyka ograniczeń w odkupieniu tytułów uczestnictwa (możliwość odkupienia tytułów uczestnictwa i wyjście z inwestycji),

f) bezpieczeństwo zawierania i rozliczania transakcji oraz przechowywania i wykonywania praw z posiadanych tytułów uczestnictwa.

- 4) W odniesieniu do Instrumentów Finansowych o charakterze udziałowym, Zarządzający Subfunduszem stosuje głównie metody ilościowe z możliwością uwzględnienia perspektywy fundamentalnej spółek. Metoda ilościowa ma na celu zaklasyfikowanie spółek do danej grupy, np. indeksu, sektora, segmentu rynku, umożliwiającą efektywne zarządzanie portfelem. W zakresie perspektywy fundamentalnej istotną będzie ocena potencjału do wzrostu poszczególnych sektorów lub grup sektorów oraz segmentów rynku rozumianych jako m.in. spółki o małej, średniej i dużej kapitalizacji, spółki o charakterze wzrostowym oraz wartościowym oraz spółki o charakterze defensywnym i cyklicznym, a także w ramach innych segmentów rynku dających możliwość oceny potencjału wzrostowego spółek.

- 5) W odniesieniu do Instrumentów Finansowych o charakterze dłużnym Zarządzający Subfunduszem stosuje następujące kryteria doboru lokat:

a) rentowność dłużnych instrumentów finansowych,

b) odpowiedni poziom wiarygodności kredytowej emitentów z uwzględnieniem ich obecnej i prognozowanej sytuacji ekonomicznej z zastosowaniem zewnętrznych systemów ratingowych lub własnych wewnętrznych procedur oceny wiarygodności kredytowej, zgodnie z którymi w ocenie Zarządzającego emitenci będą w stanie regulować swoje zobowiązania wynikające z tytułu wyemitowanych instrumentów dłużnych,

c) prognozowany kierunek i zasięg zmian stóp procentowych,

d) bezpieczeństwo zawierania i rozliczania transakcji oraz przechowywania posiadanych instrumentów finansowych,

e) płynność zapewniająca realizację zobowiązań Subfunduszu oraz umożliwiającą efektywną zmianę struktury portfela Subfunduszu.

Za zgodą Komisji Aktywa Subfunduszu mogą być lokowane w depozyty w bankach zagranicznych.

Po spełnieniu wskazanych w Statucie warunków, Fundusz może zawierać w ramach portfela inwestycyjnego Subfunduszu umowy mające za przedmiot instrumenty pochodne, w tym niewystandaryzowane instrumenty pochodne oraz nabywać do portfela inwestycyjnego Subfunduszu papiery wartościowe z wbudowanym instrumentem pochodnym.

Fundusz może w ramach portfela inwestycyjnego Subfunduszu zawierać transakcje przy zobowiązaniu się drugiej strony lub Funduszu do odkupu.

- 1) tytuły uczestnictwa emitowane przez fundusze zagraniczne o charakterze udziałowym dające ekspozycję na akcje spółek oraz rynki akcyjne w Europie,

- 2) Instrumenty Finansowe o charakterze udziałowym dające ekspozycję na akcje spółek oraz rynki akcyjne w Europie.

W celu zapewnienia odpowiedniej płynności Aktywów Subfunduszu i bieżącego dochodu część Aktywów Subfunduszu jest także lokowana w:

- 1) Instrumenty Finansowe o charakterze dłużnym,
- 2) depozyty bankowe.

Subfundusz może inwestować w lokaty denominowane w dowolnych walutach przy, w przypadku gdy część lokat Subfunduszu jest denominowana w innej walucie niż Euro, Zarządzający Subfunduszem może podejmować działania celem ograniczenia ryzyka inwestycyjnego związanego ze zmianą kursów innych walut w relacji do Euro, zawierając umowy mające za przedmiot instrumenty pochodne.

Subfundusz stosuje następujące zasady dywersyfikacji lokat:

- 1) minimum **70%** Wartości Aktywów Netto Subfunduszu jest inwestowane w lokaty, wskazane powyżej, jako główne to jest tytuły uczestnictwa (o charakterze udziałowym dające ekspozycję na akcje spółek oraz rynki akcyjne w Europie), Instrumenty Finansowe o charakterze udziałowym (dające ekspozycję na akcje spółek oraz rynki akcyjne w Europie).
- 2) do **20%** wartości Aktywów Subfunduszu może być inwestowane w tytuły uczestnictwa pojedynczego funduszu zagranicznego, a w przypadku funduszu zagranicznego z wydzielonymi subfunduszami - do **20%** wartości Aktywów Subfunduszu w tytuły uczestnictwa pojedynczego subfunduszu zagranicznego,
- 3) minimum **70%** Wartości Aktywów Netto Subfunduszu z uwzględnieniem lokat, o których mowa w pkt III.4.5 Statutu, jest denominowane w Euro,
- 4) udział innych lokat niż lokaty niż wymienione powyżej, a które mogą być przedmiotem lokat Subfunduszu zgodnie ze Statutem, nie może przekroczyć **30%** Wartości Aktywów Netto Subfunduszu.

Zasady doboru lokat Subfunduszu:

- 1) Dobór do portfela inwestycyjnego Subfunduszu poszczególnych rodzajów lokat wskazanych w niniejszym Statucie jest uzależniony od decyzji zarządzającego Subfunduszem podejmowanej na podstawie przyjętych kryteriów z uwzględnieniem celu inwestycyjnego oraz zasad dywersyfikacji stosowanych przez Subfundusz;
- 2) Proporcja między poszczególnymi lokatami Subfunduszu, może ulegać zmianie w zależności od oceny potencjału wzrostowego i dochodowości poszczególnych kategorii lokat;
- 3) W odniesieniu do tytułów uczestnictwa poszczególnych funduszy zagranicznych, które są przedmiotem lokat Subfunduszu, Zarządzający Subfunduszem stosuje następujące kryteria doboru lokat:
 - a) adekwatność polityki inwestycyjnej funduszu zagranicznego do polityki inwestycyjnej Subfunduszu,
 - b) osiągnięte i przewidywane stopy zwrotu,
 - c) poziom ryzyka inwestycyjnego,

Pekao Akcji Amerykańskich

Celem inwestycyjnym Subfunduszu jest wzrost wartości aktywów Subfunduszu w wyniku wzrostu wartości lokat. Realizując założony cel inwestycyjny Subfunduszu Fundusz może również podejmować w ramach portfela inwestycyjnego Subfunduszu działania mające na celu osiągnięcie dochodu Subfunduszu z lokowania aktywów.

Aktywa Subfunduszu są lokowane przede wszystkim w:

- d) poziom kosztów obciążających uczestników danego funduszu,
 - e) wartość aktywów oraz ocenę ryzyka ograniczeń w odkupieniu tytułów uczestnictwa (możliwość odkupienia tytułów uczestnictwa i wyjście z inwestycji),
 - f) bezpieczeństwo zawierania i rozliczania transakcji oraz przechowywania i wykonywania praw z posiadanych tytułów uczestnictwa.
- 4) W odniesieniu do Instrumentów Finansowych o charakterze udziałowym, Zarządzający Subfunduszem stosuje głównie metody ilościowe z możliwością uwzględnienia perspektywy fundamentalnej spółek. Metoda ilościowa ma na celu zaklasyfikowanie spółek do danej grupy, np. indeksu, sektora, segmentu rynku, umożliwiającą efektywne zarządzanie portfelem. W zakresie perspektywy fundamentalnej istotna będzie ocena potencjału do wzrostu poszczególnych sektorów lub grup sektorów oraz segmentów rynku rozumianych jako m.in. spółki o małej, średniej i dużej kapitalizacji, spółki o charakterze wzrostowym oraz wartościowym oraz spółki o charakterze defensywnym i cyklicznym, a także w ramach innych segmentów rynku dających możliwość oceny potencjału wzrostowego spółek.
 - 5) W odniesieniu do Instrumentów Finansowych o charakterze dłużnym Zarządzający Subfunduszem stosuje następujące kryteria doboru lokat:
 - a) rentowność dłużnych instrumentów finansowych,
 - b) odpowiedni poziom wiarygodności kredytowej emitentów z uwzględnieniem ich obecnej i prognozowanej sytuacji ekonomicznej z zastosowaniem zewnętrznych systemów ratingowych lub własnych wewnętrznych procedur oceny wiarygodności kredytowej, zgodnie z którymi w ocenie Zarządzającego emitenci będą w stanie regulować swoje zobowiązania wynikające z tytułu wyemitowanych instrumentów dłużnych,
 - c) prognozowany kierunek i zasięg zmian stóp procentowych,
 - d) bezpieczeństwo zawierania i rozliczania transakcji oraz przechowywania posiadanych instrumentów finansowych,
 - e) płynność zapewniająca realizację zobowiązań Subfunduszu oraz umożliwiającą efektywną zmianę struktury portfela Subfunduszu.

Za zgodą Komisji Aktywa Subfunduszu mogą być lokowane w depozyty w bankach zagranicznych.

Po spełnieniu wskazanych w Statucie warunków, Fundusz może zawierać w ramach portfela inwestycyjnego Subfunduszu umowy mające za przedmiot instrumenty pochodne, w tym niewystandaryzowane instrumenty pochodne oraz nabywać do portfela inwestycyjnego Subfunduszu papiery wartościowe z wbudowanym instrumentem pochodnym.

Fundusz może w ramach portfela inwestycyjnego Subfunduszu zawierać transakcje przy zobowiązaniu się drugiej strony lub Funduszu do odkupu.

- 1) tytuły uczestnictwa emitowane przez fundusze zagraniczne o charakterze udziałowym, dające ekspozycję na akcje spółek oraz rynki akcyjne w Stanach Zjednoczonych Ameryki lub Ameryce Północnej;
- 2) Instrumenty Finansowe o charakterze udziałowym dające ekspozycję na akcje spółek oraz rynki akcyjne w Stanach Zjednoczonych Ameryki lub Ameryce Północnej.

W celu zapewnienia odpowiedniej płynności Aktywów Subfunduszu i bieżącego dochodu część Aktywów Subfunduszu może być także lokowana w:

- 1) Instrumenty Finansowe o charakterze dłużnym,
- 2) depozyty bankowe.

Subfundusz może inwestować w lokaty denominowane w dowolnych walutach przy, w przypadku gdy część lokat Subfunduszu jest denominowana w innej walucie niż dolar amerykański, Zarządzający Subfunduszem może podejmować działania celem ograniczenia ryzyka inwestycyjnego związanego ze zmianą kursów innych walut w relacji do dolara amerykańskiego, zawierając umowy mające za przedmiot instrumenty pochodne.

Subfundusz stosuje następujące zasady dywersyfikacji lokat:

- 1) minimum **70%** Wartości Aktywów Netto Subfunduszu jest inwestowane w lokaty wymienione jako lokaty główne, to jest: tytuły uczestnictwa (emitowane przez fundusze zagraniczne o charakterze udziałowym, dające ekspozycję na akcje spółek oraz rynki akcyjne w Ameryce Północnej), Instrumenty Finansowe o charakterze udziałowym (dające ekspozycję na akcje spółek oraz rynki akcyjne w Ameryce Północnej),
- 2) do **20%** wartości Aktywów Subfunduszu może być inwestowane w tytuły uczestnictwa pojedynczego funduszu zagranicznego, a w przypadku funduszu zagranicznego z wydzielonymi subfunduszami - do **20%** wartości Aktywów Subfunduszu w tytuły uczestnictwa pojedynczego subfunduszu zagranicznego,
- 3) minimum **70%** Wartości Aktywów Netto Subfunduszu z uwzględnieniem lokat, o których mowa w pkt III.5.5 Statutu, jest denominowana w dolarze amerykańskim,
- 4) udział innych lokat niż lokaty wymienione powyżej, a które mogą być przedmiotem lokat Subfunduszu zgodnie ze Statutem, nie może przekroczyć **30%** Wartości Aktywów Netto Subfunduszu.

Zasady doboru lokat Subfunduszu:

- 1) Dobór do portfela inwestycyjnego Subfunduszu poszczególnych rodzajów lokat wskazanych w niniejszym Statucie jest uzależniony od decyzji zarządzającego Subfunduszem podejmowanej na podstawie przyjętych kryteriów z uwzględnieniem celu inwestycyjnego oraz zasad dywersyfikacji stosowanych przez Subfundusz;
- 2) Proporcja między poszczególnymi lokatami Subfunduszu, może ulegać zmianie w zależności od oceny potencjału wzrostowego i dochodowości poszczególnych kategorii lokat;
- 3) W odniesieniu do tytułów uczestnictwa poszczególnych funduszy zagranicznych, które są przedmiotem lokat Subfunduszu, Zarządzający Subfunduszem stosuje następujące kryteria doboru lokat:
 - a) adekwatność polityki inwestycyjnej funduszu zagranicznego do polityki inwestycyjnej Subfunduszu,
 - b) osiągnięte i przewidywane stopy zwrotu,

- c) poziom ryzyka inwestycyjnego,
 - d) poziom kosztów obciążających uczestników danego funduszu,
 - e) wartość aktywów oraz ocenę ryzyka ograniczeń w odkupieniu tytułów uczestnictwa (możliwość odkupienia tytułów uczestnictwa i wyjście z inwestycji),
 - f) bezpieczeństwo zawierania i rozliczania transakcji oraz przechowywania i wykonywania praw z posiadanych tytułów uczestnictwa.
- 4) W odniesieniu do Instrumentów Finansowych o charakterze udziałowym, Zarządzający Subfunduszem stosuje głównie metody ilościowe z możliwością uwzględnienia perspektywy fundamentalnej spółek. Metoda ilościowa ma na celu zaklasyfikowanie spółek do danej grupy, np. indeksu, sektora, segmentu rynku, umożliwiającą efektywne zarządzanie portfelem. W zakresie perspektywy fundamentalnej istotną będzie ocena potencjału do wzrostu poszczególnych sektorów lub grup sektorów oraz segmentów rynku rozumianych jako m.in. spółki o małej, średniej i dużej kapitalizacji, spółki o charakterze wzrostowym oraz wartościowym oraz spółki o charakterze defensywnym i cyklicznym, a także w ramach innych segmentów rynku dających możliwość oceny potencjału wzrostowego spółek.

- 5) W odniesieniu do Instrumentów Finansowych o charakterze dłużnym Zarządzający Subfunduszem stosuje następujące kryteria doboru lokat:

- a) rentowność dłużnych instrumentów finansowych,
- b) odpowiedni poziom wiarygodności kredytowej emitentów z uwzględnieniem ich obecnej i prognozowanej sytuacji ekonomicznej z zastosowaniem zewnętrznych systemów ratingowych lub własnych wewnętrznych procedur oceny wiarygodności kredytowej, zgodnie z którymi w ocenie Zarządzającego emitenci będą w stanie regulować swoje zobowiązania wynikające z tytułu wyemitowanych instrumentów dłużnych,

- c) prognozowany kierunek i zasięg zmian stóp procentowych,

- d) bezpieczeństwo zawierania i rozliczania transakcji oraz przechowywania posiadanych instrumentów finansowych,

- e) płynność zapewniająca realizację zobowiązań Subfunduszu oraz umożliwiającą efektywną zmianę struktury portfela Subfunduszu.

Za zgodą Komisji Aktywa Subfunduszu mogą być lokowane w depozyty w bankach zagranicznych.

Po spełnieniu wskazanych w Statucie warunków, Fundusz może zawierać w ramach portfela inwestycyjnego Subfunduszu umowy mające za przedmiot instrumenty pochodne, w tym niewystandaryzowane instrumenty pochodne oraz nabywać do portfela inwestycyjnego Subfunduszu papiery wartościowe z wbudowanym instrumentem pochodnym.

Fundusz może w ramach portfela inwestycyjnego Subfunduszu zawierać transakcje przy zobowiązaniu się drugiej strony lub Funduszu do odkupu.

Opis stosowanych ograniczeń inwestycyjnych subfunduszy

Pełna i szczegółowa informacja o ograniczeniach inwestycyjnych, którym podlegają lokaty Funduszu i poszczególnych subfunduszy oraz zasady polityki inwestycyjnej i zasady lokowania zawarte zostały w Rozdziale III Statutu. Ponadto stosują się ograniczenia inwestycyjne wynikające z *Ustawy*.

Poniżej zaprezentowane zostały wyłącznie wybrane ograniczenia inwestycyjne.

Podstawowe ograniczenia w lokowaniu są jednakowe dla każdego z subfunduszy

Z zastrzeżeniami wskazanymi w Statucie Aktywa subfunduszy mogą być lokowane wyłącznie w:

- 1) papiery wartościowe emitowane, poręczone lub gwarantowane przez Skarb Państwa lub Narodowy Bank Polski, papiery wartościowe i instrumenty rynku pieniężnego dopuszczone do obrotu na rynku regulowanym na terytorium Rzeczypospolitej Polskiej lub w państwie członkowskim, a także na rynku zorganizowanym niebędącym rynkiem regulowanym w Rzeczypospolitej Polskiej lub innym państwie członkowskim,;
- 2) papiery wartościowe i instrumenty rynku pieniężnego będące przedmiotem oferty publicznej, jeżeli warunki emisji lub pierwszej oferty publicznej zakładają złożenie wniosku o dopuszczenie do obrotu, o którym mowa w pkt 1), oraz gdy dopuszczenie do tego obrotu jest zapewnione w okresie nie dłuższym niż rok od dnia, w którym po raz pierwszy nastąpi zaofiarowanie tych papierów lub instrumentów,
- 3) depozyty w bankach krajowych lub instytucjach kredytowych, o terminie zapadalności nie dłuższym niż rok, płatne na żądanie lub które można wycofać przed terminem zapadalności (z zastrzeżeniem dodatkowych warunków wskazanych w Statucie),
- 4) instrumenty rynku pieniężnego inne niż określone w pkt 1) i 2), jeżeli instrumenty te lub ich emitent podlegają regulacjom mającym na celu ochronę inwestorów i oszczędności oraz są:
 - a) emitowane, poręczone lub gwarantowane przez Skarb Państwa, Narodowy Bank Polski lub jednostkę samorządu terytorialnego, właściwe centralne, regionalne lub lokalne władze publiczne państwa członkowskiego, albo przez bank centralny państwa członkowskiego, Europejski Bank Centralny, Unię Europejską lub Europejski Bank Inwestycyjny, państwo inne niż państwo członkowskie, albo, w przypadku państwa federalnego, przez jednego z członków federacji, albo przez organizację międzynarodową, do której należy co najmniej jedno państwo członkowskie, lub
 - b) emitowane, poręczone lub gwarantowane przez podmiot podlegający nadzorowi właściwego organu nadzoru nad rynkiem finansowym, zgodnie z kryteriami określonymi prawem wspólnotowym, albo przez podmiot podlegający i stosujący się do zasad, które są co najmniej tak rygorystyczne, jak określone prawem wspólnotowym, lub
 - c) emitowane przez podmiot, którego papiery wartościowe są w obrocie na rynku regulowanym na terytorium Rzeczypospolitej Polskiej lub w państwie członkowskim, lub
 - d) emitowane przez podmioty mające siedzibę w krajach OECD innych niż Rzeczpospolita Polska i kraje członkowskie, pod warunkiem że inwestycje w takie papiery wartościowe podlegają ochronie inwestora równoważnej do określonej w lit. a)-c) oraz emitent spełnia łącznie następujące warunki:
 - jest spółką, której kapitał własny wynosi co najmniej 10.000.000 euro,
 - publikuje roczne sprawozdania finansowe, zgodnie z przepisami prawa wspólnotowego,
 - należy do grupy kapitałowej, w skład której wchodzi co najmniej jedna spółka, której papiery wartościowe są przedmiotem obrotu na rynku regulowanym,
 - zajmuje się finansowaniem grupy, o której mowa w *tiret* trzeciej, albo finansowaniem mechanizmów przekształcania długu w papiery wartościowe z wykorzystaniem bankowych narzędzi zapewnienia płynności;
- 5) papiery wartościowe i instrumenty rynku pieniężnego, inne niż określone w pkt 1), 2) i 4), z tym że łączna wartość tych lokat nie może przewyższyć 10 % wartości Aktywów Subfunduszu.

Aktywa Subfunduszu mogą być lokowane w papiery wartościowe lub instrumenty rynku pieniężnego będące przedmiotem obrotu na rynku zorganizowanym oraz w papiery wartościowe i instrumenty rynku pieniężnego, których dopuszczenie do takiego obrotu jest zapewnione w państwie innym niż Rzeczpospolita Polska, państwo członkowskie lub państwo należące do OECD, pod warunkiem uzyskania zgody Komisji na dokonywanie lokat na określonej giełdzie lub rynku.

Z zastrzeżeniem art. 97-100 Ustawy, nie więcej niż 5 % wartości Aktywów Subfunduszu może być lokowane w papiery wartościowe lub instrumenty rynku pieniężnego wyemitowane przez jeden podmiot, przy czym limit ten może być zwiększony do 10 %, jeżeli łączna wartość lokat w papiery wartościowe i instrumenty rynku pieniężnego podmiotów, w których ulokowane jest ponad 5 % wartości Aktywów Subfunduszu, nie przekroczy 40 % wartości Aktywów Subfunduszu.

Do 20 % wartości Aktywów Subfunduszu może być lokowane łącznie w papiery wartościowe lub instrumenty rynku pieniężnego wyemitowane przez podmioty należące do grupy kapitałowej w rozumieniu ustawy o rachunkowości, dla której sporządzane jest skonsolidowane sprawozdanie finansowe. W takim przypadku nie więcej niż 10 % wartości Aktywów Subfunduszu może być lokowane w papiery wartościowe lub instrumenty rynku pieniężnego wyemitowane przez jeden podmiot należący do grupy kapitałowej.

Fundusz utrzymuje część aktywów Subfunduszu na jego pieniężnych rachunkach bankowych wyłącznie w zakresie niezbędnym do zaspokajania bieżących zobowiązań Subfunduszu.

Aktywa Subfunduszu mogą być lokowane w:

- 1) jednostki uczestnictwa innych funduszy inwestycyjnych otwartych mających siedzibę na terytorium Rzeczypospolitej Polskiej;
 - 2) tytuły uczestnictwa emitowane przez fundusze zagraniczne;
 - 3) tytuły uczestnictwa emitowane przez instytucje wspólnego inwestowania mające siedzibę za granicą, jeżeli:
 - a) instytucje te oferują publicznie tytuły uczestnictwa i umarzają je na żądanie uczestnika,
 - b) instytucje te podlegają nadzorowi właściwego organu nadzoru nad rynkiem finansowym lub kapitałowym państwa członkowskiego lub państwa należącego do OECD oraz zapewniona jest, na zasadzie wzajemności, współpraca Komisji z tym organem,
 - c) ochrona posiadaczy tytułów uczestnictwa tych instytucji jest taka sama jak posiadaczy jednostek uczestnictwa funduszy inwestycyjnych otwartych, w szczególności instytucje te stosują ograniczenia inwestycyjne co najmniej takie, jak określone w Statucie Funduszu.
 - d) instytucje te są obowiązane do sporządzania rocznych i półrocznych sprawozdań finansowych
 - pod warunkiem, że nie więcej niż 10 % wartości aktywów tych funduszy inwestycyjnych otwartych, funduszy zagranicznych lub instytucji może być, zgodnie z ich statutem lub regulaminem, zainwestowana łącznie w jednostki uczestnictwa innych funduszy inwestycyjnych otwartych oraz tytuły uczestnictwa innych funduszy zagranicznych i instytucji wspólnego inwestowania.
- Fundusz może w ramach portfela inwestycyjnego Subfunduszu zawierać umowy, których przedmiotem są papiery wartościowe i prawa majątkowe, z innym funduszem zarządzanym przez Towarzystwo.
- Fundusz może w ramach portfela inwestycyjnego Subfunduszu udzielać innym podmiotom pożyczek, których przedmiotem są zdematerializowane papiery wartościowe w trybie określonym w art. 102 Ustawy.
- Fundusz może w ramach portfela inwestycyjnego Subfunduszu zaciągać, wyłącznie w bankach krajowych lub instytucjach kredytowych, pożyczki i kredyty, o terminie spłaty do roku, w łącznej wysokości nie przekraczającej 10 % wartości Aktywów Netto Subfunduszu w chwili zawarcia umowy pożyczki lub kredytu.

Stawki wynagrodzenia za zarządzanie subfunduszami wydzielonymi w Funduszu

Subfundusz	Maksymalna stawka (określona w Statucie)	Stawka obowiązująca na dzień bilansowy	UWAGI
1. Pekao Obligacji Europejskich Plus	2,00 % (A, I)	2,00 % (A, I)	
2. Pekao Obligacji Dolarowych Plus	2.50 % (A, I)	2.50 % (A, I)	
3. Pekao Zrównoważony Rynek Amerykańskiego	2,50 % (A, E, I)	2,50 % (A, I) 2,00 % (E)	
4. Pekao Akcji Europejskich	3,50 % (A) 2,50 % (I)	3,50 % (A) 2,50 % (I)	
5. Pekao Akcji Amerykańskich	3,50 % (A) 3,00 % (E)	3,50 % (A) 3,00 % (E)	2,50 % (I)

Informacje o zmianach liczby subfunduszy

Prospekt Informacyjny Funduszu wskazywał na dzień bilansowy 5 subfunduszy (jednostki uczestnictwa wszystkich były zbywane):

Nazwa subfunduszu	Data rozpoczęcia zbywania JU
1. Pekao Obligacji Europejskich Plus	6.06.2003

	Nazwa subfunduszu	Data rozpoczęcia zbywania JU
2.	Pekao Obligacji Dolarowych Plus	2.05.2002
3.	Pekao Zrównoważony Rynek Amerykańskiego	25.07.2005
4.	Pekao Akcji Amerykańskich	8.06.2000
5.	Pekao Akcji Europejskich	29.04.2004

B Towarzystwo Funduszy Inwestycyjnych

Pekao Towarzystwo Funduszy Inwestycyjnych S.A.

Wcześniejsza nazwa:

- *Pioneer Towarzystwo Funduszy Inwestycyjnych S.A. – do 14.02.2018*

Siedziba i adres: 02-674 Warszawa, ul. Marynarska 15.

Spółka wpisana do rejestru przedsiębiorców prowadzonego przez Sąd Rejonowy dla M.st. Warszawy, XIII Wydział Gospodarczy Krajowego Rejestru Sądowego, pod numerem 0000016956.

C Okres sprawozdawczy i dzień bilansowy

Prezentowane połączone Sprawozdanie Finansowe funduszu Pekao Walutowy Fundusz Inwestycyjny Otwarty zostało sporządzone na dzień bilansowy 30 czerwca 2018 roku i obejmuje okres półroczny kończący się 30 czerwca 2018 roku. Dane porównawcze obejmują okres roczny kończący się 31.12.2017.

D Informacja o założeniu kontynuowania działalności

Niniejsze Sprawozdanie zostało sporządzone przy założeniu kontynuowania działalności przez

- Fundusz oraz
- subfundusze:
 1. Pekao Obligacji Europejskich Plus
 2. Pekao Obligacji Dolarowych Plus
 3. Pekao Zrównoważony Rynek Amerykańskiego
 4. Pekao Akcji Europejskich
 5. Pekao Akcji Amerykańskich

w dającej się przewidzieć przyszłości. Nie istnieją okoliczności wskazujące na zagrożenie kontynuowania działalności Funduszu ani jego subfunduszy. Nie istnieją czynniki wskazujące na zagrożenie kontynuowania działalności żadnego z subfunduszy, w okresie co najmniej 12 miesięcy od dnia bilansowego.

E Biegły rewident funduszu

Przegląd półrocznego sprawozdania finansowego Funduszu za okres 6 miesięcy zakończony dnia 30 czerwca 2018 r. powierzono 'KPMG Audyt Spółka z ograniczoną odpowiedzialnością sp.k.', z siedzibą w Warszawie, ul. Inflancka 4A, wpisanej na listę firm audytorskich pod numerem 3546.

Wybór podmiotu nastąpił zgodnie z uchwałą Nadzwyczajnego Walnego Zgromadzenia Pioneer Pekao TFI SA z dnia 28.06.2018 roku. Pierwszym sprawozdaniem podlegającym pracom KPMG jest sprawozdanie półroczne za okres kończący się 30.06.2018.

F Jednostki Uczestnictwa

Fundusz zbywa Jednostki Uczestnictwa (odpowiednio w każdym z subfunduszy) następujących kategorii (w rozumieniu art. 158 Ustawy):

1.	Pekao Obligacji Europejskich Plus	A ⁽¹⁾	I ⁽¹⁾
2.	Pekao Obligacji Dolarowych Plus	A ⁽²⁾	I ⁽²⁾
3.	Pekao Zrównoważony Rynek Amerykańskiego	A ⁽²⁾	E I ⁽²⁾
4.	Pekao Akcji Amerykańskich	A ⁽²⁾	E I ⁽²⁾
5.	Pekao Akcji Europejskich	A ⁽¹⁾	I ⁽¹⁾

- ⁽¹⁾ Poza zbywaniem (i odkupywaniem) Jednostek Uczestnictwa w pln, Jednostki Uczestnictwa w subfunduszu są zbywane (i odkupywane) w drugiej walucie: euro (eur)
- ⁽²⁾ Poza zbywaniem (i odkupywaniem) Jednostek Uczestnictwa w pln, Jednostki Uczestnictwa w subfunduszu są zbywane (i odkupywane) w drugiej walucie: dolar USA (usd)

Jednostki uczestnictwa zbywanych kategorii mogą różnić się między sobą:

- (i) stawkami określającymi wynagrodzenie za zarządzanie (Rozdz. IV Statutu)
- (ii) faktycznie stosowanymi stawkami opłat manipulacyjnych pobieranych przy zbywaniu. (Rozdz. VI pkt. VI.30 Statutu)
- (iii) progiem minimalnym wartości inwestycji (Rozdz. VI pkt. VI.5 - 12 Statutu)

Jednostki Uczestnictwa (poszczególnych subfunduszy) zbywane są (i odkupywane) w Dni Wyceny, to jest w dni gdy odbywa się sesja na Giełdzie Papierów Wartościowych w Warszawie.

Poszczególne subfundusze zbywają i odkupują jednostki w dwóch walutach: w złotych oraz w – odpowiednio – dolarach USA albo euro (zgodnie ze wskazaniem w tabeli powyżej).

Informacja o stawkach wynagrodzenia za zarządzanie są przedstawione powyżej w punkcie [Stawki wynagrodzenia za zarządzanie subfunduszami wydzielonymi w Funduszu](#) oraz w każdym sprawozdaniu jednostkowym poszczególnego subfunduszu w Nocie 11.

Stawki opłat manipulacyjnych dla różnych kategorii Jednostek Uczestnictwa są zaprezentowane w tabelach opłat manipulacyjnych na stronie www.pekaooffi.pl.

	Kat. A	Kat. E (*)	Kat. I
	standardowe Jednostki Uczestnictwa z opłatą manipulacyjną przy nabywaniu	Jednostki Uczestnictwa z opłatą manipulacyjną przy nabywaniu. zbywane są wyłącznie na warunkach wyspecjalizowanych programów inwestycyjnych oferowanych podmiotom tworzącym pracownicze programy emerytalne oraz podmiotom oferującym swoim pracownikom inne formy zabezpieczenia finansowego oparte na nabywaniu Jednostek Uczestnictwa	Jednostki Uczestnictwa z opłatą manipulacyjną przy nabywaniu, zbywane Uczestnikom powierzającym znaczne środki
Pierwsza wpłata (minimum)	1 000 zł	1 zł	300 000 zł
albo			
• dla Pekao Obligacji Dolarowych Plus	300 USD		100 000 USD
• dla Pekao Zrównoważony Rynek Amerykańskiego			
• dla Pekao Akcji Amerykańskich			
albo			
• dla Pekao Obligacji Europejskich Plus	300 EUR		75 000 EUR
• dla Pekao Akcji Europejskich			
Wpłaty uzupełniające (minimum)	500 zł	1 zł	500 zł
albo			
• dla Pekao Obligacji Dolarowych Plus	150 USD		150 USD
• dla Pekao Zrównoważony Rynek Amerykańskiego			
dla Pekao Akcji Amerykańskich			
albo			
• dla Pekao Obligacji Europejskich Plus	150 EUR		150EUR
dla Pekao Akcji Europejskich			
Minimalna wartość salda na koncie Uczestnika			300 000 zł
albo			100 000 USD

	Kat. A	Kat. E (*)	Kat. I
<ul style="list-style-type: none"> • dla Pekao Obligacji Dolarowych Plus • dla Pekao Zrównoważony Rynek Amerykańskiego dla Pekao Akcji Amerykańskich			
albo <ul style="list-style-type: none"> • dla Pekao Obligacji Europejskich Plus dla Pekao Akcji Europejskich			75 000 EUR

(*) Jednostki Uczestnictwa kat. E zbywane są wyłącznie w złotych i w subfunduszach: (1) 'Pekao Zrównoważony Rynek Amerykańskiego' oraz (2) 'Pekao Akcji Amerykańskich'.

Fundusz może zmienić kwotę początkowej minimalnej wpłaty lub minimalną wysokość następnych wpłat, o których mowa powyżej, w ramach prowadzonych wyspecjalizowanych programów inwestycyjnych.

Uczestnik może zażądać zamiany Jednostek Uczestnictwa kategorii A na Jednostki Uczestnictwa kategorii I, jeżeli wartość Jednostek Uczestnictwa kategorii A zgromadzonych na jednym koncie przekroczyła 300 000 złotych (albo odpowiednio wskazanego powyżej progu w walucie obcej) oraz zamiany Jednostek Uczestnictwa kategorii I na Jednostki Uczestnictwa kategorii A.

W przypadku spadku wartości Jednostek Uczestnictwa kategorii I zgromadzonych na jednym koncie poniżej 300 000 złotych (albo odpowiednio wskazanego powyżej progu w walucie obcej) w wyniku dokonania przez Uczestnika odkupienia, Fundusz w Dniu Wyceny odkupienia dokonuje również zamiany tych Jednostek Uczestnictwa na Jednostki Uczestnictwa kategorii A z zastrzeżeniem, że wartość Jednostek Uczestnictwa zapisanych na koncie po realizacji odkupienia nie będzie niższa niż 1 000 złotych (albo odpowiednio 300 USD / 300 EUR), a jeżeli saldo konta będzie niższe: zlecenie odkupienia rozszerza się na wszystkie Jednostki Uczestnictwa zapisane na tym koncie.

Jednostki Uczestnictwa nie mogą być zbywane przez Uczestnika na rzecz osób trzecich, ale podlegają dziedziczeniu, a także mogą być przedmiotem zastawu.

G Metryka Funduszu

Towarzystwo zapewnia uczestnikom Funduszu możliwość korzystania z infolinii: [tel. w Polsce] 0-801 641 641 lub +48 22 640 4040. Istnieje także możliwość skorzystania z poczty elektronicznej: Fundusz@Pekaotfi.pl. W zakresie elektronicznej informacji o stanie rachunków uczestników Towarzystwo oferuje system automatycznej obsługi i informacji [eFunduszePekao](#). Ponadto Towarzystwo zarządza informacyjną stroną w Internecie: www.pekaotfi.pl (wyceny, informacje o Funduszu). Na stronie tej dostępne są bieżące wersje Prospektu Informacyjnego, dokumentu 'Kluczowe informacje dla inwestora' (KII) bieżące oraz wcześniejsze sprawozdania finansowe.

Nazwa	Pekao Walutowy Fundusz Inwestycyjny Otwarty			
Nazwa w j. angielskim	Pekao Currency Open-End Investment Fund (OIF)			
Oznaczenia	NIP	REGON	W rejestrze funduszy	Nr krajowy (KNF)
W rejestrach	108-00-18-036	147323338	RFi 994	PLFIO000314

Warszawa, dnia 22.08.2018 roku.

Sprawozdanie półroczne podlega przeglądowi biegłego rewidenta, a następnie jest przekazywane do Komisji (za pośrednictwem systemu ESPI) i jest ogłaszane na stronie www.pekaotfi.pl.

Razem z połączonym sprawozdaniem Funduszu publikowane są:

- List Zarządu Pekao TFI SA do Uczestników Funduszu,
- Oświadczenie Zarządu Pekao TFI SA – podpisane przez cały Zarząd oraz osobę, której powierzono prowadzenie ksiąg rachunkowych,
- Raport biegłego rewidenta z przeglądu połączonego sprawozdania finansowego Funduszu,
- Oświadczenie Depozytariusza o zgodności danych dotyczących stanów aktywów funduszu ze stanem faktycznym – w zakresie wszystkich subfunduszy objętych sprawozdaniem.
- Inne informacje wymagane przepisami prawa.

Połączone zestawienie lokat

Połączony bilans

Połączony rachunek wyniku z operacji

Połączone zestawienie zmian w aktywach netto

Pekao Walutowy FIO

Sprawozdanie półroczne - za okres półroczny kończący się 30.06.2018

Połączone Zestawienie Lokat

SKŁADNIKI LOKAT	30.06.2018			31.12.2017		
	Wartość wg ceny nabycia w tys.	Wartość wg wyceny na dzień bilansowy w tys.	Procentowy udział w aktywach ogółem	Wartość wg ceny nabycia w tys.	Wartość wg wyceny na dzień bilansowy w tys.	Procentowy udział w aktywach ogółem
Akcje	0	0	0.00%	0	0	0.00%
Warranty subskrypcyjne	0	0	0.00%	0	0	0.00%
Prawa do akcji	0	0	0.00%	0	0	0.00%
Prawa poboru	0	0	0.00%	0	0	0.00%
Kwity depozytowe	0	0	0.00%	0	0	0.00%
Listy zastawne	0	0	0.00%	0	0	0.00%
Dłużne papiery wartościowe	899	906	0.04%	0	0	0.00%
Instrumenty pochodne	0	767	0.03%	0	782	0.03%
Udziały w spółkach z o. o.	0	0	0.00%	0	0	0.00%
Jednostki uczestnictwa	0	0	0.00%	0	0	0.00%
Certyfikaty inwestycyjne	0	0	0.00%	0	0	0.00%
Tytuły uczestnictwa zagraniczne	1 403 912	2 160 866	94.89%	1 210 340	2 158 458	94.61%
Wierzytelności	0	0	0.00%	0	0	0.00%
Weksle	0	0	0.00%	0	0	0.00%
Depozyty	78 201	78 205	3.43%	77 675	77 679	3.40%
Waluty	0	0	0.00%	0	0	0.00%
Nieruchomości	0	0	0.00%	0	0	0.00%
Statki morskie	0	0	0.00%	0	0	0.00%
Inne	0	0	0.00%	0	0	0.00%
Suma:	1 483 012	2 240 744	98.39%	1 288 015	2 236 919	98.04%

Pekao Walutowy FIO

Sprawozdanie półroczne - za okres półroczny kończący się 30.06.2018

Połączony Bilans

[Kwoty w tys. zł / wartości JU w zł]

POŁĄCZONY BILANS	30.06.2018	31.12.2017
I. Aktywa	2 277 155	2 281 337
1. Środki pieniężne i ich ekwiwalenty	36 010	43 372
2. Należności	401	1 046
3. Transakcje przy zobowiązaniu się drugiej strony do odkupu	0	0
4. Składniki lokat notowane na aktywnym rynku, w tym:	323 096	23 553
- dłużne papiery wartościowe	0	0
5. Składniki lokat nienotowane na aktywnym rynku, w tym:	1 917 648	2 213 366
- dłużne papiery wartościowe	906	0
6. Nieruchomości	0	0
7. Pozostałe aktywa	0	0
II. Zobowiązania	17 891	8 218
1. Zobowiązania własne subfunduszy	17 891	8 218
2. Zobowiązania proporcjonalne funduszu	0	0
III. Aktywa netto (I - II)	2 259 264	2 273 119
IV. Kapitał funduszu	1 986 406	2 094 099
1. Kapitał wpłacony	18 006 983	17 923 858
2. Kapitał wypłacony (wielkość ujemna)	-16 020 577	-15 829 759
V. Dochody zatrzymane	-482 673	-769 482
1. Zakumulowane, nierozdysponowane przychody z lokat netto	-152 861	-130 455
2. Zakumulowany, nierozdysponowany zrealizowany zysk (strata) ze zbycia lokat	-329 812	-639 027
VI. Wzrost (spadek) wartości lokat w odniesieniu do ceny nabycia	755 531	948 502
VII. Kapitał funduszu i zakumulowany wynik z operacji (IV+V+/-VI)	2 259 264	2 273 119

Pekao Walutowy FIO

Sprawozdanie półroczne - za okres półroczny kończący się 30.06.2018

Połączony Rachunek Wyniku z Operacji

[Kwoty w tys. zł / wartości na JU w zł]

RACHUNEK WYNIKU Z OPERACJI	01-01-2018 - 30-06-2018	01-01-2017 - 31-12-2017	01-01-2017 - 30-06-2017
I. Przychody z lokat	7 449	2 845	2 232
Dywidendy i inne udziały w zyskach	544	0	0
Przychody odsetkowe	466	894	449
Przychody związane z posiadaniem nieruchomości	0	0	0
Dodatnie saldo różnic kursowych	5 967	0	0
Pozostałe	472	1 951	1 783
Przychody z tytułu świadczenia dodatkowego	0	0	1 783
II. Koszty funduszu	29 855	84 127	46 525
Wynagrodzenie dla Towarzystwa	29 644	65 318	33 551
Wynagrodzenie dla podmiotów prowadzących dystrybucję	0	0	0
Oplaty dla depozytariusza	210	435	219
Oplaty związane z prowadzeniem rejestru aktywów	0	0	0
Oplaty za zezwolenia oraz rejestracyjne	1	1	0
Usługi w zakresie rachunkowości	0	0	0
Usługi w zakresie zarządzania aktywami funduszu	0	0	0
Usługi prawne	0	0	0
Usługi wydawnicze, w tym poligraficzne	0	0	0
Koszty odsetkowe	0	0	0
Koszty związane z prowadzeniem nieruchomości	0	0	0
Ujemne saldo różnic kursowych	0	18 373	12 755
Pozostałe	0	0	0
III. Koszty pokrywane przez towarzystwo	0	0	0
IV. Koszty funduszu netto (II-III)	29 855	84 127	46 525
V. Przychody z lokat netto (I-IV)	-22 406	-81 282	-44 293
VI. Zrealizowany i niezrealizowany zysk (strata)	116 244	-156 473	-136 102
1. Zrealizowany zysk (strata) ze zbycia lokat	309 215	72 781	42 792
- z tytułu różnic kursowych	33 087	-3 841	6 262
2. Wzrost (spadek) niezrealizowanego zysku (straty) z wyceny lokat	-192 971	-229 254	-178 894
- z tytułu różnic kursowych	82 548	-232 116	-164 664
VII. Wynik z operacji (V+-VI)	93 838	-237 755	-180 395

Pekao Walutowy FIO

Sprawozdanie półroczne - za okres półroczny kończący się 30.06.2018

Połączone Zestawienie zmian w Aktywach [Kwoty w tys. zł / wartości JU w zł]

ZESTAWIENIE ZMIAN W AKTYWACH NETTO	01-01-2018 - 30-06-2018	01-01-2017 - 31-12-2017
1. Wartość aktywów netto na koniec poprzedniego okresu sprawozdawczego	2 273 119	2 616 286
2. Wynik z operacji za okres sprawozdawczy	93 838	-237 755
a) przychody z lokat netto	-22 406	-81 282
b) zrealizowany zysk (strata) ze zbycia lokat	309 215	72 781
c) wzrost (spadek) niezrealizowanego zysku (straty) z wyceny lokat	-192 971	-229 254
3. Zmiana w aktywach netto z tytułu wyniku z operacji	93 838	-237 755
4. Dystrybucja dochodów (przychodów) funduszu (razem):	0	0
a) z przychodów z lokat netto	0	0
b) ze zrealizowanego zysku ze zbycia lokat	0	0
c) z przychodów ze zbycia lokat	0	0
5. Zmiany w kapitale w okresie sprawozdawczym (razem)	-107 693	-105 412
a) zmiana kapitału wpłaconego (powiększenie kapitału)	83 125	279 242
b) zmiana kapitału wypłaconego (zmniejszenie kapitału)	-190 818	-384 654
6. Łączna zmiana aktywów netto w okresie sprawozdawczym (3-4+-5)	-13 855	-343 167
7. Wartość aktywów netto na koniec okresu sprawozdawczego	2 259 264	2 273 119
8. Średnia wartość aktywów netto w okresie sprawozdawczym	2 213 113	2 423 191

Sprawozdania jednostkowe subfunduszy

Układ sprawozdania jednostkowego – dla każdego z subfunduszy

- a) Zestawienie lokat
- b) Bilans
- c) Rachunek wyniku z operacji
- d) Zestawienie zmian w aktywach netto
- e) Noty objaśniające
 - Nota - 1 Polityka rachunkowości Funduszu
 - Nota - 2 Należności Subfunduszu
 - Nota - 3 Zobowiązania Subfunduszu
 - Nota - 4 Środki pieniężne i ich ekwiwalenty
 - Nota - 5 Ryzyka
 - Nota - 6 Instrumenty pochodne
 - Nota - 7 Transakcje przy zobowiązaniu się Subfunduszu lub drugiej strony do odkupu
 - Nota - 8 Kredyty i pożyczki
 - Nota - 9 Waluty i różnice kursowe
 - Nota - 10 Dochody i ich dystrybucja
 - Nota - 11 Koszty Subfunduszu
 - Nota - 12 Dane porównawcze o Jednostkach Uczestnictwa
- f) Informacje dodatkowe
 - Informacje o znaczących zdarzeniach, dotyczących lat ubiegłych, ujętych w sprawozdaniu finansowym
 - Informacje o znaczących zdarzeniach po dniu bilansowym
 - Dokonane korekty błędów podstawowych
 - Inne informacje
 - Okres sprawozdawczy i dzień bilansowy
 - Nazwa Subfunduszu, Jednostki Uczestnictwa Subfunduszu i ich zbywanie
 - Podatek dochodowy od dochodu z tytułu odkupienia Jednostek Uczestnictwa
 - Stawki wynagrodzenia za zarządzanie funduszami, których jednostki uczestnictwa stanowią lokaty Subfunduszu
 - Towarzystwo Funduszy Inwestycyjnych i Zarządzający portfelem Subfunduszu
 - Inne subfundusze wydzielone w Funduszu
 - Metryka Subfunduszu

Razem ze sprawozdaniami jednostkowymi subfunduszy publikowane są:

- Oświadczenie Zarządu Pekao TFI SA – podpisane przez cały Zarząd oraz osobę, której powierzono prowadzenie ksiąg rachunkowych
- Raport biegłego rewidenta z przeglądu sprawozdań jednostkowych subfunduszy.

Lista sprawozdań jednostkowych subfunduszy

1. Pekao Obligacji Europejskich Plus
2. Pekao Obligacji Dolarowych Plus
3. Pekao Zrównoważony Rynku Amerykańskiego
4. Pekao Akcji Europejskich
5. Pekao Akcji Amerykańskich

INNE INFORMACJE
UJAWNIA NE W ZWIĄZKU Z WYMOGAMI PRAWA



W związku z wymogami w zakresie ujawniania informacji przez fundusze – wskazanymi w odpowiednich przepisach Unii Europejskiej – razem ze sprawozdaniem finansowym funduszu publikowane są inne informacje wymagane przepisami prawa.

Przepisy, w związku z którymi dokonywane są te ujawnienia:

Ustawa: ustawa z dnia 27 maja 2004 r. o funduszach inwestycyjnych i zarządzaniu alternatywnymi funduszami inwestycyjnymi (Dz.U. z 2018 poz. 1355);

Rozporządzenie UE NR 2015/2365 (SFTR): Rozporządzenie Parlamentu Europejskiego i Rady (UE) 2015/2365 z dnia 25 listopada 2015 r. w sprawie przejrzystości transakcji finansowych z użyciem papierów wartościowych i ponownego wykorzystania oraz zmiany rozporządzenia (UE) nr 648/2012 [SFTR];

Ujawnienia SFTR (dotyczące stosowania określonych technik inwestycyjnych i inwestycjach w określone instrumenty finansowe

Towarzystwo jest zobowiązane do przekazywania informacji o stosowaniu przez nie: (i) transakcji finansowanych z użyciem papierów wartościowych oraz (ii) swapów przychodu całkowitego. Celem tego ujawnienia jest zapewnienie, by uczestnicy byli w stanie podejmować swoje decyzje inwestycyjne z uwzględnieniem ogólnego profilu ryzyka i zysku funduszu, podczas, gdy transakcje finansowane z użycie papierów wartościowych są powszechnie stosowane w celu sprawnego zarządzania portfelem, przy osiągnięciu celu inwestycyjnego lub w celu zwiększenia rentowności.

Pojęcia powyższe oznaczają – w odniesieniu do Funduszu:

- *Transakcja finansowana z użyciem papierów wartościowych* – transakcje 'udzielanie pożyczek papierów wartościowych', 'zaciąganie pożyczek papierów wartościowych', 'transakcje zwrotne kupno-sprzedaż' (BSB) lub 'transakcje zwrotną sprzedaż-kupno' (SBB) oraz 'transakcja odkupu', 'transakcję z obowiązkiem uzupełnienia zabezpieczenia kredytowego' Transakcje takie prezentowane są w 'Notach objaśniających' (Nota 7). Ogólny opis zaprezentowany został w Prospekcie Informacyjnym Funduszu, gdzie zostały przedstawione także kryteria doboru kontrahentów oraz wskazania co do maksymalnych poziomów takich transakcji.
- swap przychodu całkowitego – kontrakt pochodny opisany w SFTR – Fundusze nie zawierały takich kontraktów.

Ogólne informacje zostały przedstawione w treści [Prospektu Informacyjnego Funduszu](#) [w Rozdziale VI], a w niniejszym sprawozdaniu ma miejsce ujawnienie co do faktycznego stosowania.

W poniższej tabeli przedstawione są informacje o *Transakcjach finansowanych z użyciem papierów wartościowych*: transakcje 'udzielanie pożyczek papierów wartościowych', 'zaciąganie pożyczek papierów wartościowych', 'transakcje zwrotne kupno-sprzedaż' (BSB) lub 'transakcje zwrotną sprzedaż-kupno' (SBB) oraz 'transakcja odkupu', 'transakcję z obowiązkiem uzupełnienia zabezpieczenia kredytowego'. Transakcje takie prezentowane są w 'Notach objaśniających' (Nota 7), a ogólny opis / informacje zaprezentowany zostały w treści [Prospektu Informacyjnego Funduszu](#) [w Rozdziale VI], gdzie zostały przedstawione także kryteria doboru kontrahentów oraz wskazania co do maksymalnych poziomów takich transakcji.

Transakcji 'swap przychodu całkowitego' (specyficzny kontrakt pochodny) Fundusze nie zawierały. W okresie sprawozdawczym Fundusze nie brały udziału w transakcjach pożyczania papierów wartościowych (ani w charakterze pożyczkodawcy, ani jako pożyczkobiorca).

Ogólne informacje zostały przedstawione w treści [Prospektu Informacyjnego Funduszu](#) [w Rozdziale VI], a w niniejszym sprawozdaniu ma miejsce ujawnienie co do faktycznego stosowania. W Prospekcie Informacyjnym Funduszu wskazane są m.in.:

- ogólny opis transakcji finansowanych z użyciem papierów wartościowych i ogólny opis swapów przychodu całkowitego stosowanych przez przedsiębiorstwo zbiorowego inwestowania i uzasadnienie ich stosowania,
- ogólne dane, które należy zgłaszać w odniesieniu do poszczególnych rodzajów transakcji finansowanych z użyciem papierów wartościowych i do swapów przychodu całkowitego:
- rodzaje aktywów, które mogą być przedmiotem tych transakcji,
- maksymalny odsetek zarządzanych aktywów, które mogą być przedmiotem tych transakcji,
- szacowany odsetek zarządzanych aktywów, które będą przedmiotem poszczególnych rodzajów tych transakcji,
- kryteria wyboru kontrahentów (w tym status prawny, kraj pochodzenia, minimalny rating kredytowy),
- akceptowalne zabezpieczenia: opis akceptowalnych zabezpieczeń w odniesieniu do rodzajów aktywów, wystawcy, terminu zapadalności, płynności, a także zasad dywersyfikacji i korelacji zabezpieczeń,
- wycena zabezpieczeń: opis stosowanej metody wyceny zabezpieczeń i jej uzasadnienie oraz informacja, czy stosowana jest codzienna wycena według wartości rynkowej i codzienne zmienne depozyty zabezpieczające,
- zarządzanie ryzykiem: opis ryzyk związanych z transakcjami finansowanymi z użyciem papierów wartościowych i swapami przychodu całkowitego, jak również ryzyk związanych z zarządzaniem zabezpieczeniami, takich jak: ryzyko operacyjne, ryzyko płynności, ryzyko kontrahenta, ryzyko przechowywania i ryzyka prawne, a także, w stosownych przypadkach, ryzyk wynikających z ponownego wykorzystania tych zabezpieczeń,
- opis sposobu przechowywania aktywów podlegających transakcjom finansowanym z użyciem papierów wartościowych i swapom przychodu całkowitego oraz otrzymanych zabezpieczeń (np. u depozytariusza funduszu),
- opis wszelkich ograniczeń (regulacyjnych lub dobrowolnych) dotyczących ponownego wykorzystania zabezpieczeń,
- zasady dotyczące podziału zysków z transakcji finansowanych z użyciem papierów wartościowych i ze swapów przychodu całkowitego: opis tego, jaki odsetek dochodów generowanych przez transakcje finansowane z użyciem papierów wartościowych i swapy przychodu całkowitego jest przekazywany do przedsiębiorstwa zbiorowego inwestowania, a także opis kosztów i opłat przypisanych zarządzającemu lub stronom trzecim (np. tzw. "agent lender"). Prospekt emisyjny lub informacje ujawniane inwestorom wskazują również, czy są to jednostki powiązane z zarządzającym.

Faktyczne stosowanie transakcji finansowanych z użyciem papierów wartościowych, według stanu na dzień bilansowy:

Dane ogólne:

- kwota pożyczonych papierów wartościowych i towarów wyrażona jako odsetek całkowitych aktywów mogących być przedmiotem pożyczki, definiowanych jako takie aktywa z wyłączeniem środków pieniężnych i ich ekwiwalentów, 0
- kwota aktywów będących przedmiotem każdego rodzaju transakcji finansowanych z użyciem papierów wartościowych oraz przedmiotem swapów przychodu całkowitego wyrażona jako kwota bezwzględna (w walucie przedsiębiorstwa zbiorowego inwestowania) i jako odsetek zarządzanych aktywów przedsiębiorstwa zbiorowego inwestowania. Odpowiednio prezentowane w Nocie 7

Dane dotyczące koncentracji:

- 10 największych wystawców zabezpieczeń we wszystkich transakcjach finansowanych z użyciem papierów wartościowych i swapach przychodu całkowitego (w podziale na wolumeny papierów wartościowych i towarów otrzymanych jako zabezpieczenie według nazwy/nazwiska wystawcy), ND
- 10 najważniejszych kontrahentów odrębnie dla poszczególnych rodzajów transakcji finansowanych z użyciem papierów wartościowych i dla swapów przychodu całkowitego (nazwisko/nazwa kontrahenta oraz wolumen brutto transakcji pozostających do rozliczenia). Ujawnione w Nocie 7

Zbiornicze dane dotyczące transakcji odrębnie dla poszczególnych rodzajów transakcji finansowanych z użyciem papierów wartościowych i dla swapów przychodu całkowitego - w podziale na poniższe kategorie:

- rodzaj i jakość zabezpieczeń, Nie jest stosowana obecnie polityka zabezpieczenia takich transakcji. Instrumenty finansowe będące przedmiotem transakcji stanowią odpowiedni poziom zabezpieczenia jej pełnego wykonania. – W Nocie 7 zaprezentowane zostały oznaczenia odpowiednich instrumentów finansowych. W przypadku części umów ramowych uzgodniona jest wymiana depozytów zabezpieczających – w pieniądzu. ND

- okres zapadalności zabezpieczeń w podziale według następujących klas zapadalności: poniżej jednego dnia, od jednego dnia do jednego tygodnia, od jednego tygodnia do jednego miesiąca, od jednego do trzech miesięcy, od trzech miesięcy do jednego roku, powyżej jednego roku, nieokreślony termin zapadalności, ND
- waluta zabezpieczeń, PLN – w przypadku polskich kontrahentów
EUR – w przypadku umów ramowych z podmiotami zagranicznymi Ujawnione w Nocie 7

- okres zapadalności w odniesieniu do transakcji finansowanych z użyciem papierów wartościowych i do swapów przychodu całkowitego w podziale według następujących klas zapadalności: poniżej jednego dnia, od jednego dnia do jednego tygodnia, od jednego tygodnia do jednego miesiąca, od jednego do trzech miesięcy, od trzech miesięcy do jednego roku, powyżej jednego roku, transakcje otwarte, Odpowiednio do wskazania kontrahenta Na 30.06.2018 – wyłącznie banki polskie Rozliczenie dwustronne
- kraj, w którym kontrahenci mają siedziby, Otrzymany depozyt zabezpieczający nie jest reinwestowany ND

- rozliczenie i rozrachunek (np. trójstronne, kontrahent centralny, dwustronne).

Dane dotyczące ponownego wykorzystania zabezpieczeń:

- odsetek otrzymanych zabezpieczeń, które są przedmiotem ponownego wykorzystania, w porównaniu z maksymalną kwotą określoną w prospekcie emisyjnym lub w informacjach ujawnianych inwestorom, Otrzymany depozyt zabezpieczający nie jest reinwestowany ND
- zyski przedsiębiorstwa zbiorowego inwestowania z tytułu reinwestowanych zabezpieczeń gotówkowych.

Przechowywanie zabezpieczeń otrzymanych przez przedsiębiorstwo zbiorowego inwestowania w ramach transakcji finansowanych z użyciem papierów wartościowych i w ramach swapów przychodu całkowitego:

Liczba i nazwiska/nazwy powierników i kwota aktywów stanowiących zabezpieczenie przechowywanych przez każdego z powierników. Otrzymane depozyty zabezpieczające przechowywane są u Depozytariusza Funduszu.

Przechowywanie zabezpieczeń udzielonych przez przedsiębiorstwo zbiorowego inwestowania w ramach transakcji finansowanych z użyciem papierów wartościowych i w ramach swapów przychodu całkowitego:

Odsetek zabezpieczeń posiadanych na odrębnych albo na wspólnych rachunkach lub na wszelkich innych rachunkach. Przekazane depozyty zabezpieczające przechowywane są u kontrahenta transakcji. Na 30.06.2018: nie ma wymiany zabezpieczeń, a jedynie wymiana uzgodnionych kwot w momencie transakcji otwierającej / transakcji odwrotnej

Dane dotyczące rentowności i kosztów dla każdego rodzaju transakcji finansowanych z użyciem papierów wartościowych i dla swapów przychodu całkowitego w podziale na przedsiębiorstwo zbiorowego inwestowania, zarządzającego przedsiębiorstwem zbiorowego inwestowania i strony trzeciej (np. tzw. "agent lenders"), w wartościach bezwzględnych i jako odsetek łącznych zysków z danego rodzaju transakcji finansowanych z użyciem papierów wartościowych i ze swapów przychodu całkowitego. Koszty lub opłaty związane z transakcjami (w szczególności prowizje i opłaty bankowe oraz prowizje i opłaty transakcyjne), są pokrywane przez Fundusz/ subfundusz bezpośrednio. Przychody wynikające z transakcji są przychodami Funduszu / subfunduszu i stanowią jego (w odniesieniu do odpowiedniego Subfunduszu) dochód.

Wynik na transakcjach typu BSB i SBB jest ujawniany (za okres sprawozdawczy) w zestawieniu 'Rachunku wyniku' – jako element pozycji (odpowiednio) 'Przychody odsetkowe' i 'Koszty odsetkowe'.

Wskazane w powyższej tabeli, jako 'ND' dane nie są dostępne i nie ma obowiązku ich ujawniania w niniejszym sprawozdaniu lub nie dotyczą.

Odpowiednio: odwołania powyżej do Not odnoszą się do 'Not objaśniających' w sprawozdaniach jednostkowych dla każdego subfunduszu. .

Warszawa, dnia 22.08.2018 roku.

**RAPORT NIEZALEŻNEGO BIEGŁEGO REWIDENTA
Z PRZEGLĄDU SPRAWOZDAŃ PÓŁROCZNYCH**





KPMG Audyt Spółka z ograniczoną odpowiedzialnością sp.k.
ul. Inflancka 4A
00-189 Warszawa, Polska
Tel. +48 (22) 528 11 00
Faks +48 (22) 528 10 09
kpmg@kpmg.pl

**RAPORT NIEZALEŻNEGO BIEGŁEGO REWIDENTA
Z PRZEGLĄDU PÓŁROCZNEGO
POŁĄCZONEGO SPRAWOZDANIA FINANSOWEGO
OBEJMUJĄCEGO OKRES
OD 1 STYCZNIA 2018 ROKU DO 30 CZERWCA 2018 ROKU**

Dla Walnego Zgromadzenia Pekao Towarzystwa Funduszy Inwestycyjnych S.A.

Wprowadzenie

Przeprowadziliśmy przegląd załączonego półrocznego połączonego sprawozdania finansowego Pekao Walutowy Funduszu Inwestycyjnego Otwartego z siedzibą w Warszawie, ul. Marynarska 15 („Fundusz”), na które składa się: wprowadzenie do połączonego sprawozdania finansowego, połączone zestawienie lokat oraz połączony bilans sporządzone na dzień 30 czerwca 2018 r., połączony rachunek wyniku z operacji, połączone zestawienie zmian w aktywach netto za okres sześciu miesięcy kończący się tego dnia („półroczne połączone sprawozdanie finansowe”).

Zarząd Pekao Towarzystwa Funduszy Inwestycyjnych S.A. jest odpowiedzialny za sporządzenie i rzetelną prezentację powyższego półrocznego połączonego sprawozdania finansowego, sporządzonego zgodnie z zasadami rachunkowości określonymi w ustawie z dnia 29 września 1994 r. o rachunkowości (Dz. U. z 2018 r. poz. 395 z późniejszymi zmianami) oraz wydanymi na jej podstawie przepisami wykonawczymi i innymi obowiązującymi przepisami prawa. Naszym zadaniem było przedstawienie wniosku na temat tego półrocznego połączonego sprawozdania finansowego w oparciu o przeprowadzony przegląd.


Zakres przeglądu

Przegląd przeprowadziliśmy stosownie do postanowień Krajowego Standardu Przeglądu 2410 w brzmieniu Międzynarodowego Standardu Usług Przeglądu 2410 *Przegląd śródrocznych informacji finansowych przeprowadzany przez niezależnego biegłego rewidenta jednostki* przyjętego uchwałą Krajowej Rady Biegłych Rewidentów z dnia 5 marca 2018 r. Przegląd półrocznego połączonego sprawozdania finansowego obejmuje wykorzystanie informacji uzyskanych w szczególności od osób odpowiedzialnych za finanse i księgowość Funduszu oraz zastosowanie procedur analitycznych i innych procedur przeglądu. Zakres przeglądu istotnie różni się od zakresu badania zgodnie z Krajowymi Standardami Badania oraz Międzynarodowymi Standardami Badania i nie pozwala nam na uzyskanie pewności, że zidentyfikowaliśmy wszystkie istotne zagadnienia, które mogłyby zostać zidentyfikowane w przypadku badania. W związku z powyższym nie wyrażamy opinii o załączonym półrocznym połączonym sprawozdaniu finansowym.

Wniosek

Przeprowadzony przez nas przegląd nie wykazał niczego, co pozwalałoby sądzić, iż załączone półroczne połączone sprawozdanie finansowe nie przekazuje rzetelnego i jasnego obrazu sytuacji majątkowej i finansowej Pekao Walutowy Funduszu Inwestycyjnego Otwartego na dzień 30 czerwca 2018 r. oraz jego finansowych wyników działalności za okres sześciu miesięcy kończący się tego dnia zgodnie z ustawą o rachunkowości, wydanymi na jej podstawie przepisami wykonawczymi, a także przyjętymi zasadami (polityką) rachunkowości i innymi obowiązującymi przepisami prawa.

W imieniu firmy audytorskiej
KPMG Audyt Spółka z ograniczoną odpowiedzialnością sp.k.
Nr na liście 3546
ul. Inflancka 4A
00-189 Warszawa



.....
Mariola Szczesiak
Kluczowy biegły rewident
Nr w rejestrze 9794
Komandytariusz, Pełnomocnik

22 sierpnia 2018 r.

OŚWIADCZENIE DEPOZYTARIUSZA




Warszawa, 22 sierpnia 2018 r.

Oświadczenie depozytariusza

Bank Pekao S.A. wypełniając obowiązki depozytariusza dla Pekao Walutowy Funduszu Inwestycyjnego Otwartego wraz z wydzielonymi subfunduszami:

- Pekao Akcji Amerykańskich
- Pekao Akcji Europejskich
- Pekao Obligacji Dolarowych Plus
- Pekao Obligacji Europejskich Plus
- Pekao Zrównoważony Rynku Amerykańskiego

potwierdza, iż dane dotyczące stanów aktywów, w tym w szczególności aktywów zapisanych na rachunkach pieniężnych i rachunkach papierów wartościowych oraz pożytków z tych aktywów wynikających, zawarte w sprawozdaniu finansowym Funduszu za okres od 1 stycznia 2018 r. do 30 czerwca 2018 r. są zgodne ze stanem faktycznym.

DYREKTOR
DEPARTAMENT BANKOWOŚCI TRANSAKCYJNEJ
BIURO POWIERNICZE KLIENTÓW ZAGRANICZNYCH

Mariusz Piekos

DYREKTOR OPERACYJNY
BIURO PRODUKTÓW I OPERACJI POWIERNICZYCH
DEPARTAMENT BANKOWOŚCI TRANSAKCYJNEJ

Bartłomiej Piłat

Bank Pekao S.A.
Centralna

 ul. Żwirki i Wigury 31
02-091 Warszawa
www.pekao.com.pl

 Departament Bankowości Transakcyjnej
tel 22 524 58 66
fax 22 534 63 29

SPRAWOZDANIA JEDNOSTKOWE



PEKAO TOWARZYSTWO FUNDUSZY INWESTYCYJNYCH SPÓŁKA AKCYJNA

02-674 Warszawa, ul. Marynarska 15

OGŁASZA

PÓŁROCZNE SPRAWOZDANIE JEDNOSTKOWE*
PEKAO OBLIGACJI EUROPEJSKICH PLUS
subfunduszu w PEKAO WALUTOWY FUNDUSZU INWESTYCYJNYM OTWARTYM

ZA OKRES PÓŁROCZNY KOŃCZĄCY SIĘ 30 CZERWCA 2018 ROKU

* *Sprawozdanie jednostkowe jest załącznikiem do sprawozdania połączonego funduszu Pekao Walutowy Fundusz Inwestycyjny Otwarty*

SPRAWOZDANIE JEDNOSTKOWE SUBFUNDUSZU





Warszawa, 22.08.2018 r.

13.

Oświadczenie Zarządu Pekao TFI S.A.

Zarząd Pekao TFI S.A., zgodnie z wymogami art. 52 ust. 2 *Ustawy z dnia 29 września 1994 roku o rachunkowości* (t.j. Dz.U. z 2018. poz. 395, ze zmianami) przedstawia półroczne sprawozdanie JEDNOSTKOWE subfunduszu

Pekao Obligacji Europejskich Plus (wydzielonego w Pekao Walutowy Fundusz Inwestycyjny Otwarty),

na które składają się:

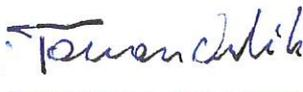
1. zestawienie lokat subfunduszu według stanu na dzień 30 czerwca 2018 r. o wartości 205 657 tys. zł;
2. bilans subfunduszu na dzień 30 czerwca 2018 r. wykazujący wartość aktywów netto subfunduszu w kwocie 214 082 tys. zł;
3. rachunek wyniku z operacji subfunduszu za okres od 1 stycznia 2018 do 30 czerwca 2018 r. wykazujący wynik z operacji w kwocie 3 328 tys. zł;
4. zestawienie zmian w aktywach netto subfunduszu;
5. (i) noty objaśniające;
(ii) informację dodatkową.

Zgodnie z przepisami (Ustawa o rachunkowości oraz Rozporządzenie Ministra Finansów z dnia 24 grudnia 2007 r. w sprawie szczególnych zasad rachunkowości funduszy inwestycyjnych [Dz. U. nr 249, poz. 1859]), Zarząd Pekao Towarzystwa Funduszy Inwestycyjnych zapewnił sporządzenie półrocznego sprawozdania jednostkowego subfunduszu za okres od 1 stycznia 2018 do 30 czerwca 2018 r., przedstawiającego prawidłowy i rzetelny obraz sytuacji majątkowej i finansowej subfunduszu na dzień bilansowy oraz jego wyniku z operacji.

Zarząd Pekao Towarzystwa Funduszy Inwestycyjnych S.A. potwierdza przestrzeganie przy sporządzaniu niniejszego sprawozdania przepisów Ustawy o rachunkowości oraz wspomnianego wyżej Rozporządzenia.

Zarząd Pekao TFI SA:


Adam Jenkins
 Prezes Zarządu


Tomasz Orlik
 Wiceprezes Zarządu

Osoba, której powierzono prowadzenie ksiąg rachunkowych


Zbigniew Czumaj
 Prokurent
 Główny Księgowy Funduszy

Pekao Towarzystwo
Funduszy Inwestycyjnych S.A.

ul. Marynarska 15
budynek New City
02-674 Warszawa
www.pekaotfi.pl
e-mail: fundusz@pekaotfi.pl

Tel. (+48) 22 640 40 00
Fax (+48) 22 640 40 05
Infolinia: 801 641 641
lub (+48) 22 640 40 40

120BEUPL

Str. 1

Spis treści

Zestawienie lokat

Bilans

Rachunek wyniku z operacji

Zestawienie zmian w aktywach netto

Noty objaśniające

Nota - 1 Polityka rachunkowości Funduszu

Przepisy prawne regulujące rachunkowość Funduszu i Subfunduszu

Zasady ogólne / jednakowe dla wszystkich funduszy zarządzanych przez Pekao TFI SA

Zasady ujawniania i prezentacji informacji w sprawozdaniu finansowym

Ujmowanie operacji dotyczących Subfunduszu w księgach rachunkowych

Wycena aktywów i pasywów Subfunduszu

Wartości szacunkowe

Ustalanie Wartości Aktywów Netto i wyniku z operacji

Zasady szczególne – dotyczące Subfunduszu

Wprowadzone w okresie sprawozdawczym zmiany stosowanych zasad rachunkowości, metod wyceny oraz sposobu sporządzania sprawozdania finansowego

Nota - 2 Należności Subfunduszu

Nota - 3 Zobowiązania Subfunduszu

Nota - 4 Środki pieniężne i ich ekwiwalenty

Nota - 5 Ryzyka

Nota - 6 Instrumenty pochodne

Kontrakty FX Forward

Nota - 7 Transakcje przy zobowiązaniu się Subfunduszu lub drugiej strony do odkupu

Nota - 8 Kredyty i pożyczki

Nota - 9 Waluty i różnice kursowe

Nota - 10 Dochody i ich dystrybucja

Nota - 11 Koszty Subfunduszu

Nota - 12 Dane porównawcze o Jednostkach Uczestnictwa

Informacje dodatkowe

A Informacje o znaczących zdarzeniach, dotyczących lat ubiegłych, ujętych w sprawozdaniu finansowym

B Informacje o znaczących zdarzeniach po dniu bilansowym

C Dokonane korekty błędów podstawowych

D Inne informacje

Nazwa Subfunduszu, Jednostki Uczestnictwa Subfunduszu i ich zbywanie, zarządzający

Metryka Subfunduszu

Zestawienie lokat

Tabela główna
Tabele uzupełniające
Tabele dodatkowe

Bilans

Rachunek wyniku z operacji

Zestawienie zmian w aktywach netto

Pekao Obligacji Europejskich Plus (subfundusz w Pekao Walutowy FIO)

Sprawozdanie półroczne - za okres półroczny kończący się 30.06.2018

Zestawienie Lokat - Tabela Główna

SKŁADNIKI LOKAT	30.06.2018			31.12.2017		
	Wartość wg ceny nabycia w tys.	Wartość wg wyceny na dzień bilansowy w tys.	Procentowy udział w aktywach ogółem	Wartość wg ceny nabycia w tys.	Wartość wg wyceny na dzień bilansowy w tys.	Procentowy udział w aktywach ogółem
Akcje	0	0	0.00%	0	0	0.00%
Warranty subskrypcyjne	0	0	0.00%	0	0	0.00%
Prawa do akcji	0	0	0.00%	0	0	0.00%
Prawa poboru	0	0	0.00%	0	0	0.00%
Kwity depozytowe	0	0	0.00%	0	0	0.00%
Listy zastawne	0	0	0.00%	0	0	0.00%
Dłużne papiery wartościowe	899	906	0.41%	0	0	0.00%
Instrumenty pochodne	0	767	0.35%	0	782	0.35%
Udziały w spółkach z o. o.	0	0	0.00%	0	0	0.00%
Jednostki uczestnictwa	0	0	0.00%	0	0	0.00%
Certyfikaty inwestycyjne	0	0	0.00%	0	0	0.00%
Tytuły uczestnictwa zagraniczne	173 334	202 516	93.42%	161 306	198 494	87.75%
Wierzytelności	0	0	0.00%	0	0	0.00%
Weksle	0	0	0.00%	0	0	0.00%
Depozyty	1 468	1 468	0.68%	0	0	0.00%
Waluty	0	0	0.00%	0	0	0.00%
Nieruchomości	0	0	0.00%	0	0	0.00%
Statki morskie	0	0	0.00%	0	0	0.00%
Inne	0	0	0.00%	0	0	0.00%
Suma:	175 701	205 657	94.86%	161 306	199 276	88.10%

**) W tabeli głównej nie są prezentowane nienotowane instrumenty pochodne (uwidocznione w tabeli uzupełniającej), dla których wartość jest ujemna. W Bilansie te ujemnie wycenione instrumenty finansowe prezentowane są jako zobowiązania.*

Pekao Obligacji Europejskich Plus (subfundusz w Pekao Walutowy FIO)

Sprawozdanie półroczne - za okres półroczny kończący się 30.06.2018

Zestawienie Lokat - tabele uzupełniające

AKCJE	Rodzaj rynku	Nazwa rynku	Liczba	Kraj siedziby emitenta	Wartość wg ceny nabycia w tys.	Wartość wg wyceny na dzień bilansowy w tys.	Procentowy udział w aktywach ogółem
Aktywny rynek nieregulowany					0	0	0.00%
Aktywny rynek regulowany					0	0	0.00%
Nienotowane na aktywnym rynku					0	0	0.00%
Suma:					0	0	0.00%

WARRANTY SUBSKRYPCYJNE	Rodzaj rynku	Nazwa rynku	Liczba	Kraj siedziby emitenta	Wartość wg ceny nabycia w tys.	Wartość wg wyceny na dzień bilansowy w tys.	Procentowy udział w aktywach ogółem
Aktywny rynek nieregulowany					0	0	0.00%
Aktywny rynek regulowany					0	0	0.00%
Nienotowane na aktywnym rynku					0	0	0.00%
Suma:					0	0	0.00%

PRAWA DO AKCJI	Rodzaj rynku	Nazwa rynku	Liczba	Kraj siedziby emitenta	Wartość wg ceny nabycia w tys.	Wartość wg wyceny na dzień bilansowy w tys.	Procentowy udział w aktywach ogółem
Aktywny rynek nieregulowany					0	0	0.00%
Aktywny rynek regulowany					0	0	0.00%
Nienotowane na aktywnym rynku					0	0	0.00%
Suma:					0	0	0.00%

PRAWA POBORU	Rodzaj rynku	Nazwa rynku	Liczba	Kraj siedziby emitenta	Wartość wg ceny nabycia w tys.	Wartość wg wyceny na dzień bilansowy w tys.	Procentowy udział w aktywach ogółem
Aktywny rynek nieregulowany					0	0	0.00%
Aktywny rynek regulowany					0	0	0.00%
Nienotowane na aktywnym rynku					0	0	0.00%
Suma:					0	0	0.00%

KWITY DEPOZYTOWE	Rodzaj rynku	Nazwa rynku	Liczba	Kraj siedziby emitenta	Wartość wg ceny nabycia w tys.	Wartość wg wyceny na dzień bilansowy w tys.	Procentowy udział w aktywach ogółem
Aktywny rynek nieregulowany					0	0	0.00%
Aktywny rynek regulowany					0	0	0.00%
Nienotowane na aktywnym rynku					0	0	0.00%
Suma:					0	0	0.00%

LISTY ZASTAWNE	Rodzaj rynku	Nazwa rynku	Emitent	Kraj siedziby emitenta	Termin wykupu	Warunki oprocentowania	Rodzaj listu	Podstawa emisji	Wartość nominalna	Liczba	Wartość wg ceny nabycia w tys.	Wartość wg wyceny na dzień bilansowy w tys.	Procentowy udział w aktywach ogółem
Aktywny rynek nieregulowany											0	0	0.00%
Aktywny rynek regulowany											0	0	0.00%
Nienotowane na aktywnym rynku											0	0	0.00%
Suma:											0	0	0.00%

DŁUŻNE PAPIERY WARTOŚCIOWE	Rodzaj rynku	Nazwa rynku	Emitent	Kraj siedziby emitenta	Termin wykupu	Warunki oprocentowania	Wartość nominalna	Liczba	Wartość wg ceny nabycia w tys.	Wartość wg wyceny na dzień bilansowy w tys.	Procentowy udział w aktywach ogółem
O terminie wykupu do 1 roku									0	0	0.00%
Bony pieniężne									0	0	0.00%
Bony skarbowe									0	0	0.00%
Inne									0	0	0.00%
Obligacje									0	0	0.00%
O terminie wykupu powyżej 1 roku									899	906	0.41%
Bony pieniężne									0	0	0.00%
Bony skarbowe									0	0	0.00%
Inne									0	0	0.00%
Obligacje									899	906	0.41%
Nienotowane na aktywnym rynku									899	906	0.41%

Pekao Obligacji Europejskich Plus (subfundusz w Pekao Walutowy FIO)

Sprawozdanie półroczne - za okres półroczny kończący się 30.06.2018

Zestawienie Lokat - tabele uzupełniające

Ronson Europe N.V. Seria T PLRNSER00185	Nienotowane na aktywnym rynku	Nie dotyczy	Ronson Europe N.V.	Holandia	09.05.2022	5.28 (Zmienny kupon)	1000	500	500	504	0.23%
UNIBEP SA Seria E PLUNBEP00080	Nienotowane na aktywnym rynku	Nie dotyczy	UNIBEP SA	Polska	06.06.2021	5.28 (Zmienny kupon)	100	2000	200	201	0.09%
KREDYT INKASO SA Seria A1 PLKRINK00188	Nienotowane na aktywnym rynku	Nie dotyczy	KREDYT INKASO SA	Polska	07.10.2019	5.48 (Zmienny kupon)	1000	200	199	201	0.09%
Suma:									899	906	0.41%

INSTRUMENTY POCHODNE	Rodzaj rynku	Nazwa rynku	Emitent (wystawca)	Kraj siedziby emitenta (wystawcy)	Instrument bazowy	Liczba	Wartość wg ceny nabycia w tys.	Wartość wg wyceny na dzień bilansowy w tys.	Procentowy udział w aktywach ogółem
Wystandaryzowane instrumenty pochodne							0	0	0.00%
Aktywny rynek regulowany							0	0	0.00%
Aktywny rynek nieregulowany							0	0	0.00%
Nienotowane na aktywnym rynku							0	0	0.00%
Niewystandaryzowane instrumenty pochodne							0	-1 422	-0.66%
Aktywny rynek regulowany							0	0	0.00%
Aktywny rynek nieregulowany							0	0	0.00%
Nienotowane na aktywnym rynku							0	-1 422	-0.66%
Forward Waluta EUR FE807003 12.07.2018	Nienotowane na aktywnym rynku	Nie dotyczy	BANK POLSKA KASA OPIEKI SA	Polska	EUR	1	0	762	0.35%
Forward Waluta EUR FW809002 24.09.2018	Nienotowane na aktywnym rynku	Nie dotyczy	BANK POLSKA KASA OPIEKI SA	Polska	EUR	1	0	5	0.00%
Forward Waluta USD FU807003 12.07.2018	Nienotowane na aktywnym rynku	Nie dotyczy	BANK POLSKA KASA OPIEKI SA	Polska	USD	1	0	-2 189	-1.01%
Suma:							0	-1 422	-0.66%

Udziały w spółkach z ograniczoną odpowiedzialnością	Nazwa spółki	Siedziba spółki	Kraj siedziby spółki	Liczba	Wartość wg ceny nabycia w tys.	Wartość wg wyceny na dzień bilansowy w tys.	Procentowy udział w aktywach ogółem
Suma:					0	0	0.00%

Jednostki uczestnictwa i certyfikaty inwestycyjne	Rodzaj rynku	Nazwa rynku	Nazwa i rodzaj funduszu	Liczba	Wartość wg ceny nabycia w tys.	Wartość wg wyceny na dzień bilansowy w tys.	Procentowy udział w aktywach ogółem
Jednostki uczestnictwa					0	0	0.00%
Certyfikaty inwestycyjne					0	0	0.00%
Aktywny rynek nieregulowany					0	0	0.00%
Aktywny rynek regulowany					0	0	0.00%
Nienotowane na aktywnym rynku					0	0	0.00%
Suma:					0	0	0.00%

TYTUŁY UCZESTNICTWA EMITOWANE PRZEZ INSTYTUCJE WSPÓLNEGO INWESTOWANIA MAJĄCE SIEDZIBĘ ZA GRANICĄ	Rodzaj rynku	Nazwa rynku	Nazwa emitenta	Kraj siedziby emitenta	Liczba	Wartość wg ceny nabycia w tys.	Wartość wg wyceny na dzień bilansowy w tys.	Procentowy udział w aktywach ogółem
Aktywny rynek nieregulowany						11 198	11 516	5.31%
db x-trackers II IBOXX sovereigns Eurozone Yield Plus UCITS (LU0524480265)	Aktywny rynek nieregulowany	DE - Deutsche Börse Xetra OTC	db x-trackers II IBOXX sovereigns Eurozone Yield Plus	Luksemburg	15 611.000	11 198	11 516	5.31%
Aktywny rynek regulowany						0	0	0.00%
Nienotowane na aktywnym rynku						162 136	191 000	88.11%
Amundi Funds II - Euro Corporate Bond FCP UCITS (LU0133660984)	Nienotowane na aktywnym rynku	Nie dotyczy	Amundi Funds II - Euro Corporate Bond	Luksemburg	104 710.034	2 788	4 837	2.23%
Amundi Funds II - Euro Strategic Bond FCP UCITS (LU0190666064)	Nienotowane na aktywnym rynku	Nie dotyczy	Amundi Funds II - Euro Strategic Bond	Luksemburg	85 775.780	22 921	40 435	18.65%
Amundi Funds II - Euro Aggregate Bond SICAV UCITS (LU0313645821)	Nienotowane na aktywnym rynku	Nie dotyczy	Amundi Funds II - Euro Aggregate Bond	Luksemburg	918.245	4 314	6 439	2.97%

Pekao Obligacji Europejskich Plus (subfundusz w Pekao Walutowy FIO)

Sprawozdanie półroczne - za okres półroczny kończący się 30.06.2018

Zestawienie Lokat - tabele uzupełniające

Amundi Funds II - Euro Bond FCP UCITS (LU0119435609)	Nienotowane na aktywnym rynku	Nie dotyczy	Amundi Funds II - Euro Bond	Luksemburg	143 809.637	4 638	7 044	3.25%
Amundi Funds II - Pioneer Strategic Income FCP UCITS (LU0162304561)	Nienotowane na aktywnym rynku	Nie dotyczy	Amundi Funds II - Pioneer Strategic Income	Luksemburg	36 073.897	16 864	17 575	8.11%
BlackRock Global Funds - Euro Corporate Bond Fund Open-End Fund UCITS (LU1373033965)	Nienotowane na aktywnym rynku	Nie dotyczy	BlackRock Global Funds - Euro Corporate Bond Fund	Luksemburg	249 481.760	11 429	11 708	5.40%
Morgan Stanley Investment Funds - Euro Corporate Bond Fund UCITS (LU0360483100)	Nienotowane na aktywnym rynku	Nie dotyczy	Morgan Stanley Investment Funds - Euro Corporate Bond Fund	Luksemburg	60 190.039	11 004	11 320	5.22%
AMUNDI FUNDS BOND EURO CORPORATE SHORT TERM FCP UCITS (LU1250882443)	Nienotowane na aktywnym rynku	Nie dotyczy	AMUNDI FUNDS BOND EURO CORPORATE SHORT TERM	Luksemburg	6 024.304	25 039	25 878	11.94%
BlackRock Global Funds - Euro Bond Fund € UCITS (LU0368229703)	Nienotowane na aktywnym rynku	Nie dotyczy	BlackRock Global Funds - Euro Bond Fund €	Luksemburg	188 191.390	11 194	11 713	5.40%
G FUND - Alpha Fixed Income FCP UCITS (LU0571101715)	Nienotowane na aktywnym rynku	Nie dotyczy	G FUND - Alpha Fixed Income	Luksemburg	951.614	4 408	4 530	2.09%
Amundi SF - Diversified Short Term Bond FCP UCITS (LU1706854400)	Nienotowane na aktywnym rynku	Nie dotyczy	Amundi SF - Diversified Short Term Bond	Luksemburg	5 999.939	24 616	25 887	11.94%
PIMCO Funds Global Investors Series PLC - Income Fund Open-End Fund UCITS (IE00B87KCF77)	Nienotowane na aktywnym rynku	Nie dotyczy	PIMCO Funds Global Investors Series PLC - Income Fund	Irlandia	113 392.579	5 659	6 016	2.78%
Schroder International Selection Fund - Euro High Yield FCP UCITS (LU0849400030)	Nienotowane na aktywnym rynku	Nie dotyczy	Schroder International Selection Fund - Euro High Yield	Luksemburg	7 151.920	4 403	4 490	2.07%
Schroder International Selection Fund - Euro Credit Conviction FCP UCITS (LU0995119665)	Nienotowane na aktywnym rynku	Nie dotyczy	Schroder International Selection Fund - Euro Credit Conviction	Luksemburg	24 468.240	12 859	13 128	6.06%
Suma:						173 334	202 516	93.42%

WIERZYTELNOŚCI	Nazwa i rodzaj podmiotu	Kraj siedziby podmiotu	Termin wymagalności	Rodzaj świadczenia	Wartość świadczenia w tys.	Liczba	Wartość wg ceny nabycia w tys.	Wartość wg wyceny na dzień bilansowy w tys.	Procentowy udział w aktywach ogółem
Suma:							0	0	0.00%

WEKSLE	Wystawca	Data płatności	Wartość wg ceny nabycia w tys.	Wartość wg wyceny na dzień bilansowy w tys.	Procentowy udział w aktywach ogółem
Suma:			0	0	0.00%

DEPOZYTY	Nazwa banku	Kraj siedziby banku	Waluta	Warunki oprocentowania	Wartość wg ceny nabycia w danej walucie w tys.	Wartość wg ceny nabycia w tys.	Wartość wg wyceny na dzień bilansowy w danej walucie w tys.	Wartość wg wyceny na dzień bilansowy w tys.	Procentowy udział w aktywach ogółem
W walutach państw należących do OECD						1 468		1 468	0.68%
Lokata O/N 3 dniowa do 2018-07-02	BANK POLSKA KASA OPIEKI SA	Polska	USD	1.50 (Stały kupon)	392	1 468	392	1 468	0.68%
W walutach państw nienależących do OECD						0		0	0.00%
Suma:						1 468		1 468	0.68%

INNE	Emitent (wystawca)	Kraj siedziby emitenta (wystawcy)	Istotne parametry	Liczba	Wartość wg ceny nabycia w tys.	Wartość wg wyceny na dzień bilansowy w tys.	Procentowy udział w aktywach ogółem
Suma:					0	0	0.00%

Pekao Obligacji Europejskich Plus (subfundusz w Pekao Walutowy FIO)

Sprawozdanie półroczne - za okres półroczny kończący się 30.06.2018

Zestawienie Lokat - Tabele Dodatkowe

GWARANTOWANE SKŁADNIKI LOKAT	Rodzaj	Łączna liczba	Wartość wg ceny nabycia w tys.	Wartość wg wyceny na dzień bilansowy w tys.	Procentowy udział w aktywach ogółem
Papiery wartościowe gwarantowane przez jednostki samorządu terytorialnego			0	0	0.00%
Papiery wartościowe gwarantowane przez międzynarodowe instytucje finansowe, których członkiem jest Rzeczpospolita Polska lub przynajmniej jedno z państw należących do OECD			0	0	0.00%
Papiery wartościowe gwarantowane przez NBP			0	0	0.00%
Składniki bez gwarancji			0	0	0.00%
Papiery wartościowe gwarantowane przez państwa należące do OECD (z wyłączeniem Rzeczypospolitej Polskiej)			0	0	0.00%
Papiery wartościowe gwarantowane przez Skarb Państwa			0	0	0.00%
Suma:			0	0	0.00%

**) Papiery wartościowe emitowane przez Skarb Państwa Rzeczypospolitej Polskiej oraz innych państw zagranicznych zostały ujawnione w tabelach uzupełniających dotyczących tych składników lokat (o ile występują)*

INSTRUMENTY RYNKU PIENIĘŻNEGO	Emitent	Termin wykupu	Warunki oprocentowania	Wartość nominalna	Liczba	Wartość wg ceny nabycia w tys.	Wartość wg wyceny na dzień bilansowy w tys.	Procentowy udział w aktywach ogółem
Suma:						0	0	0.00%

GRUPY KAPITAŁOWE O KTÓRYCH MOWA W ART. 98 USTAWY	Wartość wg wyceny na dzień bilansowy w tys.	Procentowy udział w aktywach ogółem
Grupa Kapitałowa Powszechnego Zakładu Ubezpieczeń SA	767	0.35%
Suma:	767	0.35%

Składniki lokat nabyte od podmiotów o których mowa w art. 107 ustawy	Wartość wg wyceny na dzień bilansowy w tys.	Procentowy udział w aktywach ogółem
Forward Waluta EUR FE807003 12.07.2018	762	0.35%
Forward Waluta EUR FW809002 24.09.2018	5	0.00%
Lokata O/N 3 dniowa do 2018-07-02	1 468	0.68%
Suma:	2 235	1.03%

Pekao Obligacji Europejskich Plus (subfundusz w Pekao Walutowy FIO)

Sprawozdanie półroczne - za okres półroczny kończący się 30.06.2018

Zestawienie Lokat - Tabele Dodatkowe

PAPIERY WARTOŚCIOWE EMITOWANE PRZEZ MIĘDZYNARODOWE INSTYTUCJE FINANSOWE, KTÓRYCH CZŁONKIEM JEST RZECZPOSPOLITA POLSKA LUB PRZYNAJMNIEJ JEDNO Z PAŃSTW NALEŻĄCYCH DO OECD	Nazwa emitenta	Kraj siedziby emitenta	Rodzaj rynku	Nazwa rynku	Liczba	Wartość wg ceny nabycia w tys.	Wartość wg wyceny na dzień bilansowy w tys.	Procentowy udział w aktywach ogółem
Aktywny rynek nieregulowany						0	0	0.00%
Aktywny rynek regulowany						0	0	0.00%
Nienotowane na aktywnym rynku						0	0	0.00%
Suma:						0	0	0.00%

Pekao Obligacji Europejskich Plus (subfundusz w Pekao Walutowy FIO)

Sprawozdanie półroczne - za okres półroczny kończący się 30.06.2018

Bilans

[Kwoty w tys. zł / wartości JU w zł]

BILANS	30.06.2018	31.12.2017
I. Aktywa	216 787	226 207
1. Środki pieniężne i ich ekwiwalenty	11 129	26 931
2. Należności	1	0
3. Transakcje przy zobowiązaniu się drugiej strony do odkupu	0	0
4. Składniki lokat notowane na aktywnym rynku, w tym:	11 516	0
- dłużne papiery wartościowe	0	0
5. Składniki lokat nienotowane na aktywnym rynku, w tym:	194 141	199 276
- dłużne papiery wartościowe	906	0
6. Nieruchomości	0	0
7. Pozostałe aktywa	0	0
II. Zobowiązania	2 705	881
III. Aktywa netto (I - II)	214 082	225 326
IV. Kapitał funduszu	255 624	270 196
1. Kapitał wpłacony	1 520 108	1 513 033
2. Kapitał wypłacony (wielkość ujemna)	-1 264 484	-1 242 837
V. Dochody zatrzymane	-69 302	-82 441
1. Zakumulowane, nierozdysponowane przychody z lokat netto	4 585	6 157
2. Zakumulowany, nierozdysponowany zrealizowany zysk (strata) ze zbycia lokat	-73 887	-88 598
VI. Wzrost (spadek) wartości lokat w odniesieniu do ceny nabycia	27 760	37 571
VII. Kapitał funduszu i zakumulowany wynik z operacji (IV+V+VI)	214 082	225 326
Liczba zarejestrowanych jednostek uczestnictwa	4 821 657.863	5 153 688.059
Kategoria A	4 572 356.459	4 770 753.814
Kategoria I	249 301.404	382 934.245
Wartość aktywów netto na jednostkę uczestnictwa *	44.40	43.72
Kategoria A	44.40	43.72
Kategoria I	44.40	43.72

*W przypadku zbywania jednostek uczestnictwa różnych kategorii, dla tych kategorii, dla których jednostki uczestnictwa są obciążane kosztami wynagrodzenia według jednakowych stawek oraz w przypadku, gdy nie nastąpiło zbycie jednostek uczestnictwa danej kategorii: wartość jednostki uczestnictwa danej kategorii jest tożsama z wartością dla kategorii A. Więcej informacji można znaleźć w prospekcie informacyjnym Funduszu

Pekao Obligacji Europejskich Plus (subfundusz w Pekao Walutowy FIO)

Sprawozdanie półroczne - za okres półroczny kończący się 30.06.2018

Rachunek Wyniku

[Kwoty w tys. zł / wartości na JU w zł]

RACHUNEK WYNIKU Z OPERACJI	01-01-2018 - 30-06-2018	01-01-2017 - 31-12-2017	01-01-2017 - 30-06-2017
I. Przychody z lokat	610	26	14
Dywidendy i inne udziały w zyskach	0	0	0
Przychody odsetkowe	11	26	14
Przychody związane z posiadaniem nieruchomości	0	0	0
Dodatnie saldo różnic kursowych	599	0	0
Pozostałe	0	0	0
II. Koszty funduszu	2 182	6 388	3 660
Wynagrodzenie dla Towarzystwa	2 159	4 845	2 521
Wynagrodzenie dla podmiotów prowadzących dystrybucję	0	0	0
Opłaty dla depozytariusza	23	48	24
Opłaty związane z prowadzeniem rejestru aktywów	0	0	0
Opłaty za zezwolenia oraz rejestracyjne	0	0	0
Usługi w zakresie rachunkowości	0	0	0
Usługi w zakresie zarządzania aktywami funduszu	0	0	0
Usługi prawne	0	0	0
Usługi wydawnicze, w tym poligraficzne	0	0	0
Koszty odsetkowe	0	0	0
Koszty związane z prowadzeniem nieruchomości	0	0	0
Ujemne saldo różnic kursowych	0	1 495	1 115
Pozostałe	0	0	0
III. Koszty pokrywane przez towarzystwo	0	0	0
IV. Koszty funduszu netto (II-III)	2 182	6 388	3 660
V. Przychody z lokat netto (I-IV)	-1 572	-6 362	-3 646
VI. Zrealizowany i niezrealizowany zysk (strata)	4 900	-13 068	-11 828
1. Zrealizowany zysk (strata) ze zbycia lokat	14 711	-978	-355
- z tytułu różnic kursowych	-2 379	-1 644	-457
2. Wzrost (spadek) niezrealizowanego zysku (straty) z wyceny lokat	-9 811	-12 090	-11 473
- z tytułu różnic kursowych	11 305	-9 387	-8 363
VII. Wynik z operacji (V+-VI)	3 328	-19 430	-15 474
Wynik z operacji przypadający na jednostkę uczestnictwa *	0.68	-3.57	-2.75
Kategoria A	0.68	-3.57	-2.75
Kategoria I	0.68	-3.57	-2.75

) Wynik z operacji przypadający na jednostkę uczestnictwa (w zestawieniu 'Rachunek wyniku z operacji') ustalany jest jako zmiana Wartości Aktywów Netto na Jednostkę Uczestnictwa (w okresie prezentowanym, zgodnie z wartościami zaprezentowanymi w zestawieniu 'Bilans')

Pekao Obligacji Europejskich Plus (subfundusz w Pekao Walutowy FIO)

Sprawozdanie półroczne - za okres półroczny kończący się 30.06.2018

Zestawienie zmian

[Kwoty w tys. zł / wartości JU w zł]

ZESTAWIENIE ZMIAN W AKTYWACH NETTO	01-01-2018 - 30-06-2018		01-01-2017 - 31-12-2017	
I. Zmiana wartości aktywów netto				
1. Wartość aktywów netto na koniec poprzedniego okresu sprawozdawczego		225 326		266 219
2. Wynik z operacji za okres sprawozdawczy		3 328		-19 430
a) przychody z lokat netto		-1 572		-6 362
b) zrealizowany zysk (strata) ze zbycia lokat		14 711		-978
c) wzrost (spadek) niezrealizowanego zysku (straty) z wyceny lokat		-9 811		-12 090
3. Zmiana w aktywach netto z tytułu wyniku z operacji		3 328		-19 430
4. Dystrybucja dochodów (przychodów) funduszu (razem):		0		0
a) z przychodów z lokat netto		0		0
b) ze zrealizowanego zysku ze zbycia lokat		0		0
c) z przychodów ze zbycia lokat		0		0
5. Zmiany w kapitale w okresie sprawozdawczym (razem)		-14 572		-21 463
a) zmiana kapitału wpłaconego (powiększenie kapitału)		7 075		30 538
b) zmiana kapitału wypłaconego (zmniejszenie kapitału)		-21 647		-52 001
6. Łączna zmiana aktywów netto w okresie sprawozdawczym (3-4+-5)		-11 244		-40 893
7. Wartość aktywów netto na koniec okresu sprawozdawczego		214 082		225 326
8. Średnia wartość aktywów netto w okresie sprawozdawczym		217 609		242 129
II. Zmiana liczby jednostek uczestnictwa				
Zmiana liczby jednostek w okresie sprawozdawczym w rozbiciu na kategorie				
Kategoria A				
Liczba zbytych jednostek uczestnictwa		162 310.957		623 148.320
Liczba odkupionych jednostek uczestnictwa		360 708.312		1 009 020.532
Saldo zmian		-198 397.355		-385 872.212
Kategoria I				
Liczba zbytych jednostek uczestnictwa		0.000		58 835.067
Liczba odkupionych jednostek uczestnictwa		133 632.841		148 847.453
Saldo zmian		-133 632.841		-90 012.386
Zmiana liczby jednostek od początku działalności funduszu w rozbiciu na kategorie				
Kategoria A				
Liczba zbytych jednostek uczestnictwa		36 703 010.029		36 540 699.072
Liczba odkupionych jednostek uczestnictwa		32 130 653.570		31 769 945.258
Saldo zmian		4 572 356.459		4 770 753.814
Przewidywana liczba jednostek uczestnictwa		4 572 356.459		4 770 753.814
Kategoria I				
Liczba zbytych jednostek uczestnictwa		1 139 705.936		1 139 705.936
Liczba odkupionych jednostek uczestnictwa		890 404.532		756 771.691
Saldo zmian		249 301.404		382 934.245
Przewidywana liczba jednostek uczestnictwa		249 301.404		382 934.245
III. Zmiana wartości aktywów netto na jednostkę uczestnictwa				
1. Wartość aktywów netto na jednostkę uczestnictwa na koniec poprzedniego okresu sprawozdawczego				
Kategoria A		43.72		47.29
Kategoria I		43.72		47.29
2. Wartość aktywów netto na jednostkę uczestnictwa na koniec bieżącego okresu sprawozdawczego				
Kategoria A		44.40		43.72
Kategoria I		44.40		43.72
3. Procentowa zmiana wartości aktywów netto na jednostkę uczestnictwa w okresie sprawozdawczym				
Kategoria A		3.14%		-7.55%
Kategoria I		3.14%		-7.55%
4. Minimalna wartość aktywów netto na jednostkę uczestnictwa w okresie sprawozdawczym i data wyceny				
Kategoria A	43.21	20.02.2018	43.73	29.12.2017
Kategoria I	43.21	20.02.2018	43.73	29.12.2017
5. Maksymalna wartość aktywów netto na jednostkę uczestnictwa w okresie sprawozdawczym i data wyceny				
Kategoria A	44.40	29.06.2018	47.21	02.01.2017
Kategoria I	44.40	29.06.2018	47.21	02.01.2017

Pekao Obligacji Europejskich Plus (subfundusz w Pekao Walutowy FIO)

Sprawozdanie półroczne - za okres półroczny kończący się 30.06.2018

Zestawienie zmian

[Kwoty w tys. zł / wartości JU w zł]

6. Wartość aktywów netto na jednostkę uczestnictwa wg ostatniej wyceny w okresie sprawozdawczym				
Kategoria A	44.40	29.06.2018	43.73	29.12.2017
Kategoria I	44.40	29.06.2018	43.73	29.12.2017
Procentowy udział kosztów funduszu w średniej wartości aktywów netto, w tym:		2.02%		2.64%
Wynagrodzenie dla Towarzystwa		2.00%		2.00%
Wynagrodzenie dla podmiotów prowadzących dystrybucję		-		-
Opłaty dla depozytariusza		0.02%		0.02%
Opłaty związane z prowadzeniem rejestru aktywów		-		-
Usługi w zakresie rachunkowości		-		-
Usługi w zakresie zarządzania aktywami funduszu		-		-

Procentowa zmiana wartości i procentowy udział kosztów - prezentowane w skali roku.

Noty objaśniające

W niniejszych notach zawarte są uzupełniające dane o pozycjach bilansu i rachunku wyniku z operacji Subfunduszu oraz o zasadach prowadzenia rachunkowości Funduszu z wydzielonymi subfunduszami.

Nota - 1	Polityka rachunkowości Funduszu	1
Nota - 2	Należności Subfunduszu	5
Nota - 3	Zobowiązania Subfunduszu	5
Nota - 4	Środki pieniężne i ich ekwiwalenty	6
Nota - 5	Ryzyka	7
Nota - 6	Instrumenty pochodne	8
Nota - 7	Transakcje przy zobowiązaniu się Subfunduszu lub drugiej strony do odkupu	9
Nota - 8	Kredyty i pożyczki	10
Nota - 9	Waluty i różnice kursowe	10
Nota - 10	Dochody i ich dystrybucja	11
Nota - 11	Koszty Subfunduszu	11
Nota - 12	Dane porównawcze o Jednostkach Uczestnictwa	12

Nota - 1 Polityka rachunkowości Funduszu

Przepisy prawne regulujące rachunkowość Funduszu i Subfunduszu

Rachunkowość Funduszu prowadzona była w okresie sprawozdawczym zgodnie z przepisami *Ustawy z dnia 29 września 1994 roku o rachunkowości* (t.j. Dz.U. z 2018. poz. 395, ze zmianami) oraz *Rozporządzenia Ministra Finansów z dnia 24 grudnia 2007 roku w sprawie szczególnych zasad rachunkowości funduszy inwestycyjnych* (Dz. U. Nr 249, poz. 1859) (dalej zwanym *Rozporządzeniem o rachunkowości funduszy*).

Zgodnie z *Rozporządzeniem o rachunkowości funduszy*, księgi rachunkowe subfunduszy wydzielonych w funduszu inwestycyjnym prowadzone są odrębnie.

Zasady ogólne / jednakowe dla wszystkich funduszy zarządzanych przez Pekao TFI SA

Zasady ujawniania i prezentacji informacji w sprawozdaniu finansowym

Sprawozdanie zostało sporządzone:

- w języku polskim i w walucie polskiej (kwoty w tysiącach złotych, z wyjątkiem wykazywania wartości na jednostkę uczestnictwa – wówczas z dokładnością do 0,01 zł);
- według stanu Ksiąg na dzień bilansowy, z uwzględnieniem zdarzeń następujących po tym dniu, dotyczących okresu sprawozdawczego;
- zgodnie z przepisami dotyczącymi rachunkowości funduszy w zakresie ustalenia wyniku z operacji, obejmującego: (a) przychody z lokat netto oraz (b) zrealizowany zysk (stratę) ze zbycia lokat i (c) niezrealizowany zysk (stratę) z wyceny lokat;
- zgodnie z zasadami rachunkowości określonymi w polityce rachunkowości funduszu oraz metodami wyceny obowiązującymi na dzień bilansowy;
- w formacie zgodnym z *Rozporządzeniem o rachunkowości funduszy*.

Sprawozdanie jednostkowe subfunduszu składa się z części opisowej obejmującej: (a) noty objaśniające i (b) informacje dodatkowe. Wprowadzenie do sprawozdania sporządzone jest dla sprawozdania połączonego.

W części tabelarycznej przedstawione zostały: (a) zestawienie lokat subfunduszu, (b) bilans subfunduszu, (c) rachunek wyniku z operacji dla subfunduszu, (d) zestawienie zmian w aktywach netto subfunduszu.

W zestawieniu 'Zestawienie lokat - tabele uzupełniające' instrumenty wierzytelności prezentowane są w wartościach (co do wartości bieżącej) wraz z odsetkami naliczonymi.

W przypadku, gdy wycena wierzytelności (w tym zapadłych nierozliczonych) dokonywana jest z uwzględnieniem osza-

cowania kwot odzyskiwanych, w prezentacji takich instrumentów jako termin zapadalności wskazany jest termin kontraktowy, pierwotny, a stopy oprocentowania są historyczne.

W zestawieniu 'Zestawienie lokat – tabele dodatkowe' w tabeli 'Składniki lokat nabyte od podmiotów, o których mowa w art. 107 ustawy o funduszach inwestycyjnych' prezentowane są te składniki lokat (zarówno papiery wartościowe, jak i umowy mające za przedmiot prawa majątkowe), które były przedmiotem transakcji z Depozytariuszem Funduszu, akcjonariuszem Towarzystwa, podmiotami zależnymi bądź dominującymi w stosunku do Towarzystwa lub Depozytariusza.

Tabela 'Instrumenty rynku pieniężnego' w zestawieniu 'Zestawienie lokat – tabele dodatkowe' nie jest wypełniana, ponieważ dotyczy ona składników portfela wyłącznie funduszy inwestycyjnych typu funduszy rynku pieniężnego.

'Wynik z operacji przypadający na jednostkę uczestnictwa' (w zestawieniu 'Rachunek wyniku z operacji') ustalany jest jako zmiana Wartości Aktywów Netto na Jednostkę Uczestnictwa (w okresie prezentowanym, zgodnie z wartościami zaprezentowanymi w zestawieniu 'Bilans').

Środki pieniężne (w tym w walutach innych niż złoty) są ujawniane jako odpowiednie środki pieniężne w bilansie oraz notach objaśniających. Równocześnie, w zestawieniach lokat oraz w odpowiedniej pozycji w bilansie ujawniane są depozyty bankowe, w ramach pozycji 'Składniki lokat nienotowane na aktywnym rynku'.

W 'Zestawieniu lokat - Tabeli Głównej': ujawniane są m.in. niewystandaryzowane instrumenty pochodne, na których wynik z wyceny jest dodatni i takie pozycje prezentowane są w zestawieniu 'Bilans' (w aktywach w ramach pozycji

'Składniki lokat nienotowane na aktywnym rynku'). Składniki o wartości ujemnej stanowią zobowiązanie (odpowiednia prezentacja w zestawieniu Bilans' i są prezentowane w Nocie 3, a także są uwzględnione w 'Zestawieniu lokat – tabelach uzupełniających' oraz Nocie 6).

W Nocie 4 w tabeli 'Średni stan środków pieniężnych' ujawnia się środki pieniężne zgodnie z ich sposobem prezentacji w sprawozdaniu, z pominięciem depozytów bankowych.

Połączenie subfunduszy rozlicza się metodą nabycia. Zastosowanie metody nabycia skutkuje wprowadzeniem do ksiąg podmiotu przejmującego wartości składników aktywów i zobowiązań podmiotu przejmowanego oraz aktywów

Jednostkowe sprawozdanie półroczne stanowi składnik połączonego sprawozdania półrocznego, które w całości: podlega przeglądowi przez biegłego rewidenta, jest ogłaszane na stronie www.pekaotfi.pl i podlega przekazaniu do Komisji.

Razem ze sprawozdaniami jednostkowymi subfunduszy publikowane są:

- Oświadczenie Zarządu Pekao TFI SA – podpisane przez cały Zarząd oraz osobę, której powierzono prowadzenie ksiąg rachunkowych
- Raport biegłego rewidenta z przeglądu sprawozdań jednostkowych subfunduszy.

Ujmowanie operacji dotyczących Subfunduszu w księgach rachunkowych

- 1) Księgi rachunkowe subfunduszy wydzielonych w funduszu inwestycyjnym prowadzone są odrębnie.
- 2) Zobowiązania wynikające z poszczególnych subfunduszy obciążają tylko te subfundusze oraz egzekucja może nastąpić tylko z aktywów subfunduszu, z którego wynikają zobowiązania.
- 3) Fundusz alokuje do subfunduszu koszty poniesione w związku z tym subfunduszem.
- 4) Transakcje portfelowe (nabycie oraz zbycie składników lokat) ujmuje się w księgach rachunkowych w dacie ich dokonania (zawarcia umowy).
- 5) Datą wprowadzenia do ksiąg rachunkowych transakcji na Jednostkach Uczestnictwa (zmian w kapitale wpłaconym lub kapitale wypłaconym) jest dzień zbycia lub odkupienia Jednostek Uczestnictwa. Transakcje te nie są uwzględniane w wyliczeniu Wartości Aktywów Netto na Jednostkę Uczestnictwa w dniu wprowadzenia ich do ksiąg rachunkowych.
- 6) Nabyte papiery wartościowe wprowadzane są do ksiąg rachunkowych według ceny nabycia, obejmującej wszystkie koszty poniesione w związku z nabyciem (w szczególności: prowizje maklerskie, koszt nabycia praw poboru – jeśli wykorzystane do nabycia akcji). W przypadku papierów wartościowych otrzymanych nieodpłatnie – ceną nabycia jest wartość 0.
- 7) Papiery wartościowe otrzymane w zamian za inne papiery wartościowe mają przypisaną cenę nabycia wynikającą z ceny nabycia papierów wartościowych wymienionych.
- 8) Zysk lub strata ze sprzedaży papierów wartościowych wyliczana jest metodą 'najdroższe sprzedaje się jako pierwsze', polegającą na przypisaniu sprzedanym papierom wartościowym najwyższej ceny nabycia danych papierów wartościowych. Zasada ta dotyczy także transakcji na walutach.
- 9) Dywidendy ujmowane są w księgach rachunkowych pierwszego dnia, gdy akcje danej spółki notowane są bez prawa do dywidendy.
- 10) Prawa poboru akcji rejestrowane są w pierwszym dniu notowań akcji danej spółki, gdy akcje notowane są bez praw. Niewykorzystane prawa poboru akcji, po zamknięciu subskrypcji, są umarzone.
- 11) Przychody z odsetek ujmowane są w księgach rachunkowych na zasadzie memoriałowej.
- 12) Koszty operacyjne ujmowane są w księgach rachunkowych na zasadzie memoriałowej.
- 13) Przychody z tytułu udzielonych pożyczek papierów wartościowych ujmowane są na zasadzie memoriałowej.
- 14) Papiery wartościowe będące przedmiotem pożyczki ujmowane są w księgach rachunkowych wraz innymi papierami wartościowymi.
- 15) Operacje na aktywach i pasywach wyrażonych w walutach obcych wykazywane są w walucie rozliczenia oraz w złotych polskich, po przeliczeniu według odpowiedniego kursu średniego ogłaszanego przez NBP, na dzień ujęcia operacji w księgach rachunkowych.

Wycena aktywów i pasywów Subfunduszu

Wycena aktywów subfunduszu (w tym w szczególności, papierów wartościowych) i ustalanie zobowiązań dokonywana jest każdego Dnia Wyceny Funduszu oraz na dzień sporządzenia sprawozdania w wartości godziwej, z wyjątkiem instrumentów, dla których wartość stanowi koszt nabycia skorygowany z zastosowaniem efektywnej stopy procentowej.

W Dniu Wyceny wycena aktywów i ustalanie zobowiązań subfunduszu odbywa się według ustalonych stanów, określonych kursów, cen i wartości z godziny **23:30**.

- 1) Składniki lokat wyceniane są według następujących zasad:
 - Papiery wartościowe notowane na giełdach papierów wartościowych, w tym na GPW oraz *Rynku Treasury BondSpot Poland* (akcje, prawa do akcji, prawa poboru, obligacje Skarbu Państwa – w części związanej

z nominalną) wyceniane są według kursów zamknięcia ogłaszanych przez prowadzącego dany rynek (w przypadku notowań ciągłych), lub ostatniego kursu jednolitego (w przypadku notowań jednolitych). W odniesieniu do papierów wartościowych notowanych równocześnie na kilku rynkach, dokonywany jest okresowy wybór rynku głównego (dla każdego

papieru wartościowego), przy czym głównym kryterium brany pod uwagę są obroty danym papierem wartościowym w okresie miesięcznym. Dla instrumentów dłużnych dodatkowym kryterium jest skala obrotów danym instrumentem – odniesiona do wielkości zaangażowania.

- W przypadku, gdy notowania papierów wartościowych na aktywnym rynku cechuje brak stałej możliwości pozyskiwania kursu zamknięcia (lub analogicznego), a jest możliwość skorzystania z danych od wyspecjalizowanego podmiotu zajmującego się dostarczaniem wycen takich papierów wartościowych, do wyceny w wartości godziwej wykorzystuje się tak pozyskane kursy (od Dostawcy Cen).
- Papiery wartościowe dłużne notowane na rynkach aktywnych, dla których nie ma możliwości stałego uzyskiwania kursów z tych rynków ani od Dostawców Cen są wyceniane w wartości godziwej z wykorzystaniem modelu wyceny dyskontującego czynnikami rynkowymi przyszłe przepływy pieniężne.
- Bony Skarbowe oraz nieskarbowe papiery wartościowe wierzycielskie, dla których nie ma możliwości uzyskiwania w sposób ciągły wartości rynkowej (w tym np. obligacje zamienne, bony handlowe i obligacje korporacyjne), wyceniane są metodą skorygowanej ceny nabycia, z zastosowaniem efektywnej stopy procentowej z uwzględnieniem odpisów z tytułu trwałej utraty wartości.
- Akcje, do czasu rozpoczęcia notowań na rynku giełdowym, wyceniane są według ceny nabycia, chyba, że do ich nabycia wykorzystano prawa poboru. W takim przypadku do ceny nabycia akcji dolicza się wartość tych praw i stosuje się zasadę ogólną, za wyjątkiem sytuacji, kiedy notowane akcje danej spółki odnotowują spadek ceny uzasadniający korektę wyliczanej wartości. Ponadto, w przypadku kolejnych emisji publicznych akcji spółki, której akcje danej emisji nie są notowane na rynku giełdowym, nowa cena emisyjna, po której została przeprowadzona emisja, staje się podstawą do wyceny akcji nienotowanych znajdujących się w portfelu.
- Prawa poboru akcji nowej emisji, notowane na rynku giełdowym, wyceniane są wg tych notowań z uwzględnieniem kryterium wyboru rynku przedstawionego powyżej. Przed rozpoczęciem notowań przez Giełdę, prawa wyceniane są odpowiednio do jednorazowej zmiany wartości akcji dających te prawa. Wartość tych praw, jeśli nie odbywa się nimi obrót, nie ulega zmianie, chyba że notowane akcje danej spółki odnotowują spadek ceny uzasadniający korektę wartości praw poboru.
- Papiery wartościowe nabyte z udzielonym przez kontrahenta przyrzeczeniem odkupu, w transakcji mającej na celu zabezpieczenie przekazanego depozytu pieniężnego (transakcje typu 'buy sell-back'), są wyceniane metodą skorygowanej ceny nabycia, przy czym korektę przeprowadza się z wykorzystaniem efektywnej stopy procentowej. Analogiczna zasada obowiązuje dla kontraktów sprzedaży z udzielonym przyrzeczeniem odkupu od kontrahenta ('sell buy-back')
- W uzasadnionych przypadkach, gdy na skutek zdarzeń dotyczących posiadanych papierów wartościowych, którymi nie odbywa się obrót na rynku aktywnym, po analizie przypadku dokonywany jest stosowny odpis z tytułu trwałej utraty wartości (w ciężar

niezrealizowanego wyniku z inwestycji) i w zestawieniu lokat papiery wartościowe wykazywane są z uwzględnieniem odpisu.

- 2) Fundusz korzysta, na potrzeby uzyskiwania cen oraz informacji o instrumentach finansowych, z uznanych serwisów informacyjnych, w tym w szczególności:
 - Bloomberg L.P. („Bloomberg“)
Serwisy: 'Bloomberg Professional Service', 'Bloomberg Data License'
- 3) Modele wykorzystywane na potrzeby wyceny specyficznych instrumentów:
 - Podstawowym modelem stosowanym w zakresie wyliczania wartości pozycji w instrumentach pochodnych typu *swap* (*interest rate swap* oraz *cross-currency interest rate swap*), kontrakty terminowe na przyszłą stopę procentową (*forward rate agreement*) oraz kontraktów terminowej wymiany walut (*currency forward*) oraz określonych instrumentów dłużnych jest metoda wyliczania zdyskontowanych przepływów pieniężnych.
 - W przypadku wyceny opcji oraz składnika opcyjnego wbudowanego w obligację zamienną (w przypadku braku ścisłego powiązania z instrumentem dłużnym) stosowane są wyliczenia z systemu Dostawcy Cen, w których wykorzystuje się rozwiązanie równania *Blacka-Scholesa*, w oparciu o dane rynkowe (bieżący kurs akcji, odpowiednia zmienność kursów akcji, stopa wolna od ryzyka).
- 4) Wycena i wyliczanie wartości innych aktywów i zobowiązań:
 - Wycena zobowiązań: z tytułu kredytów, wynikających z transakcji sprzedaży z zobowiązaniem odkupu (SBB) odbywa się metodą skorygowanej ceny nabycia, z zastosowaniem efektywnej stopy procentowej.
 - Wycena kontraktów *futures* odbywa się zgodnie z notowaniami tych kontraktów na giełdzie. Rozliczenia stanu rozrachunków z tytułu zmiany depozytu zabezpieczającego dokonywane są codziennie i zmiany ujmowane w rachunku wyniku z operacji są zgodne z wyciągami z rachunku zabezpieczającego.
 - Należności z tytułu udzielonych pożyczek papierów wartościowych (w części poza wynagrodzeniem z tytułu udzielenia pożyczki) wycenia się według zasad dotyczących tych papierów wartościowych;
 - Odsetki należne od obligacji Skarbu Państwa wylicza się zgodnie z podawanymi publicznie tabelami sponsora emisji;
 - Odsetki od papierów wartościowych dłużnych wyliczane są na każdy Dzień Wyceny, zgodnie z warunkami emisji;
 - Aktywa wyrażone w innej niż polska walucie – wyceniane są w danej walucie, a następnie wartości przeliczane są na polskie złote – według odpowiedniego kursu średniego, ogłaszanego przez NBP na Dzień Wyceny.
 - Wartość pasywów walutowych ustalana jest w sposób analogiczny do wyliczania wartości aktywów wyrażonych w walucie.
- 5) W uzasadnionych przypadkach, gdy na skutek zdarzeń dotyczących emitentów bądź samych posiadanych wierzycielskich papierów wartościowych (a instrumenty nie są przedmiotem obrotu na rynku aktywnym), po analizie przypadku może być dokonany stosowny odpis z tytułu trwałej utraty wartości (w ciężar

niezrealizowanego wyniku z inwestycji). W takim przypadku w zestawieniu lokat papiery wartościowe wykazywane są z uwzględnieniem odpisu. Przykładowymi przesłankami do modyfikacji standardowego mechanizmu wyceny instrumentów dłużnych bądź dokonania odpisu z tytułu szacowanej trwałej utraty wartości mogą być: ogłoszenie przez sąd upadłości emitenta z możliwością zawarcia układu z wierzycielami, upadłość likwidacyjna emitenta, umowa z wierzycielami w zakresie odłożenia terminów spłaty wierzytelności bądź restrukturyzacja (w tym obniżenie kwoty do zwrotu) wierzytelności, utrata przez emitenta możliwości regulowania zobowiązań. Określenie szacowanej stopy odpisu w każdym przypadku dokonywane jest adekwatnie do danych o emitencie, oceny co do możliwości przyszłego zwrotu wierzytelności, oraz jakości posiadanych zabezpieczeń wierzytelności.

Wartości szacunkowe

Wycena aktywów i ustalanie wartości zobowiązań dokonywane są według wiarygodnie oszacowanej wartości godziwej. W szczególnych przypadkach (w szczególności przy braku danych z aktywnego rynku oraz w przypadku wystąpienia przesłanek utraty wartości) wycena ta wymagać może dokonania oszacowania opartego o subiektywne oceny, estymacje i przyjęcie założeń wpływających na stosowane zasady rachunkowości oraz na prezentowane wartości aktywów i zobowiązań oraz kwoty przychodów i kosztów. Oszacowania dokonywane są w oparciu o dostępne dane historyczne, dane możliwe do zaobserwowania na rynku oraz szereg innych czynników uważanych za właściwe w danych okolicznościach.

W miarę możliwości w modelach wyceny wykorzystywane są dane możliwe do zaobserwowania na rynku, jednak w pewnych obszarach oszacowania są niezbędne.

6) Instrumenty finansowe o charakterze jednostek uczestnictwa (jednostki uczestnictwa polskich funduszy inwestycyjnych, tytuły uczestnictwa emitowane przez fundusze zagraniczne, tytuły uczestnictwa emitowane przez instytucje wspólnego inwestowania mające siedzibę za granicą) są wyceniane – jeśli nie odbywa się nimi obrót na rynku aktywnym - zgodnie z podawaną publicznie informacją o wartości aktywów netto na jednostkę (odpowiedniego typu / kategorii / klasy, w odpowiedniej walucie denominowania). W przypadku braku wyceny takich tytułów uczestnictwa, na zasadach określonych w Prospekcie Informacyjnym, dla zapewnienia ciągłości zbywania i odkupywania własnych jednostek uczestnictwa, mogą zostać wykorzystane oszacowania wyceny takich tytułów uczestnictwa.

Oszacowania i założenia stanowiące ich podstawę podlegają okresowym przeglądom. Korekty w wartościach szacunkowych są rozpoznawane w okresie, w którym dokonano zmiany oszacowania, jeżeli korekta dotyczy tylko tego okresu lub w okresie, w którym dokonano zmiany i okresach przyszłych, jeśli korekta wpływa zarówno na bieżący, jak i przyszłe okresy.

Zmiany przyjętych założeń i oszacowań mogą mieć wpływ na wykazywane wartości godziwe składników lokat.

Stosowane metody i modele wyceny są okresowo oceniane i weryfikowane, a przed wdrożeniem przedstawiane, i uzgadniane z Depozytariuszem Funduszu wraz z uzasadnieniem użycia.

Oszacowania dokonane na dzień bilansowy uwzględniają sytuację i dane z tego dnia i poziom ryzyka na ten dzień. Biorąc pod uwagę zmienność otoczenia gospodarczego istnieje niepewność w zakresie dokonanych szacunków.

Ustalanie Wartości Aktywów Netto i wyniku z operacji

Na każdy Dzień Wyceny (oraz na dzień sporządzenia sprawozdania) ustalone są:

- wartość portfela inwestycyjnego (składników lokat) Subfunduszu;
- bilans Subfunduszu, obejmujący wyliczenie wartości aktywów Subfunduszu oraz jego zobowiązań;
- wartość wyniku z operacji – składającego się z ujętych przychodów z lokat, poniesionych kosztów Subfunduszu, zrealizowanego zysku (straty) ze zbycia lokat i niezrealizowanego zysku (straty) z wyceny lokat;
- wartość Aktywów Netto Subfunduszu, stanowiąca różnicę między wartością jego aktywów i zobowiązań;
- liczba Jednostek Uczestnictwa (dla każdej kategorii oddzielnie);
- wartość aktywów netto na Jednostkę Uczestnictwa oraz wartość aktywów netto przypadającą na Jednostki Uczestnictwa (każdej kategorii).

Zasady szczególne – dotyczące Subfunduszu

- 1) Wskazanie dostawców cen: Dostawcą Cen jest Bloomberg.
- 2) W przypadku wyceny instrumentów o wartości wyrażonej w walucie, dla której NBP nie ogłasza codziennie kursów, wykorzystywany jest kurs tej waluty w relacji do **euro**.

Wprowadzone w okresie sprawozdawczym zmiany stosowanych zasad rachunkowości, metod wyceny oraz sposobu sporządzania sprawozdania finansowego

W okresie sprawozdawczym nie wprowadzono zmian stosowanych zasad rachunkowości, w tym metod ujmowania operacji, metod wyceny oraz sposobu sporządzania sprawozdania finansowego, poza wskazanymi w niniejszej notcie. Nie wystąpiły różnice pomiędzy danymi ujawnionymi w sprawozdaniu finansowym i w porównywalnych danych finansowych a uprzednio sporządzonymi i opublikowanymi sprawozdaniami finansowymi.

W roku 2018 zmieniono zasady klasyfikacji rynków notowania instrumentów dłużnych – w zakresie ich wykorzystania do ustalania wartości godziwej. Pomijane są rynki o relatywnie – w stosunku do posiadanego pakietu instrumentu – niewielkich obrotach. W sytuacji braku danych z rynku – wycena odbywa się poprzez wykorzystanie kosztu nabycia skorygowanego z zastosowaniem efektywnej stopy procentowej.

W roku 2018 uległ zmianie sposób prezentacji różnic kursowych: we wcześniejszych sprawozdaniach saldo dodatnich i saldo ujemnych różnic kursowych było osobno prezentowane w odpowiednich pozycjach rachunku wyniku z operacji. Od sprawozdania na 30.06.2018 prezentacja odbywa się w jednej z tych pozycji – odpowiednio do tego, czy wystąpiła nadwyżka dodatnich różnic kursowych nad ujemnymi, czy odwrotnie.

Ponieważ w sprawozdaniu rocznym za 2017 różnice kursowe dodatnie i ujemne były zaprezentowane osobno, poniżej przedstawiamy wartości za 2017 w obu ujęciach: ogłoszonym w 2017 i ogłoszonym w niniejszym sprawozdaniu.

Rachunek wyniku z operacji				
	1.01.2017-31.12.2017 (rok)		1.01.2017-30.06.2017 (1. półrocze)	
	zaprezentowane w sprawozdaniu rocznym		sposób ujawnienia w sprawozdaniu od 2018	
I. Przychody z lokat				
4. Dodatnie saldo różnic kursowych	7 343	3 886	--	--
II. Koszty funduszu				
12. Ujemne saldo różnic kursowych	8 838	5 001	1 495	1 115

Nota - 2 Należności Subfunduszu

Wartości w tys. zł

NOTA-2 NALEŻNOŚCI FUNDUSZU	30.06.2018	31.12.2017
Należności	1	0
Z tytułu zbytych lokat	0	0
Z tytułu instrumentów pochodnych	0	0
Z tytułu zbytych jednostek uczestnictwa albo w wydanych certyfikatów inwestycyjnych	0	0
Z tytułu dywidend	0	0
Z tytułu odsetek	1	0
Z tytułu posiadanych nieruchomości, w tym czynszów	0	0
Z tytułu udzielonych pożyczek w podziale na podmioty udzielające pożyczek	0	0
Pozostałe	0	0

Nota - 3 Zobowiązania Subfunduszu

Wartości w tys. zł

NOTA-3 ZOBOWIĄZANIA FUNDUSZU	30.06.2018	31.12.2017
Zobowiązania	2 705	881
Z tytułu nabytych aktywów	0	0
Z tytułu transakcji przy zobowiązaniu się funduszu do odkupu	0	0
Z tytułu instrumentów pochodnych	2 189	399
Z tytułu w płat na jednostki uczestnictwa albo certyfikaty inwestycyjne	8	43
Z tytułu odkupionych jednostek uczestnictwa albo w wykupionych certyfikatów inwestycyjnych	139	41
Z tytułu wypłaty dochodów funduszu	0	0
Z tytułu wypłaty przychodów funduszu	0	0
Z tytułu w yemitowanych obligacji	0	0
Z tytułu krótkoterminowych pożyczek i kredytów	0	0
Z tytułu długoterminowych pożyczek i kredytów	0	0
Z tytułu gwarancji lub poręczeń	0	0
Z tytułu rezerw	0	0
Pozostałe składniki zobowiązań	369	398
w tym:		
Zobowiązania z tytułu wynagrodzenia za zarządzanie	349	371

Nota - 4 Środki pieniężne i ich ekwiwalenty

Zestawienie środków pieniężnych i ich ekwiwalentów:

NOTA-4 I. STRUKTURA ŚRODKÓW PIENIĘŻNYCH NA RACHUNKACH BANKOWYCH	30.06.2018		31.12.2017	
	Wartość na dzień bilansowy w danej walucie w tys.	Wartość na dzień bilansowy w walucie sprawozdania finansowego w tys.	Wartość na dzień bilansowy w danej walucie w tys.	Wartość na dzień bilansowy w walucie sprawozdania finansowego w tys.
I Banki / w aluty		11 129		26 931
BANK POLSKA KASA OPIEKI SA		1 000		0
PLN	1 000	1 000	0	0
Bank Polska Kasa Opieki S.A.		10 129		26 931
EUR	2 147	9 364	6 355	26 505
PLN	764	764	426	426
USD	0	1	0	0

NOTA-4 II. ŚREDNI W OKRESIE SPRAWOZDAWCZYM POZIOM ŚRODKÓW PIENIĘŻNYCH UTRZYMYWANYCH W CELU ZASPOKOJENIA BIEŻĄCYCH ZOBOWIĄZAŃ	30.06.2018		31.12.2017	
	Wartość na dzień bilansowy w danej walucie w tys.	Wartość na dzień bilansowy w walucie sprawozdania finansowego w tys.	Wartość na dzień bilansowy w danej walucie w tys.	Wartość na dzień bilansowy w walucie sprawozdania finansowego w tys.
II Średni w okresie sprawozdawczym poziom środków pieniężnych				
EUR	2 836	11 939	4 778	20 351
PLN	288	288	128	128
USD	1	4	0	0

Nota - 5 Ryzyka

Ryzyko inwestycyjne wynika z realizacji przyjętej polityki inwestycyjnej Subfunduszu. Szczegółowo ryzyko to zostało opisane w Prospekcie Informacyjnym Funduszu. Dane wartościowe obrazujące ryzyko prezentowane są bez danych porównawczych.

Poziom obciążenia aktywów i zobowiązań Subfunduszu ryzykiem w podziale na klasy ryzyka o najistotniejszym znaczeniu w Subfunduszu – na dzień bilansowy:

Klasa ryzyka	Poziom obciążenia ryzykiem	Udział w aktywach Subfunduszu
a) ryzyko walutowe		
struktura walutowa [przedstawiona w nocie 9]		
waluty	9 365 tys. zł	4.3%
tytuły uczestnictwa w funduszach zagranicznych	202 516 tys. zł	93.4%
walutowe depozyty bankowe	1 468 tys. zł	0.7%
zobowiązania w walutach	2 336 tys. zł	--
wartość niezabezpieczona (w podziale na waluty)	48 345 tys. EUR 408 tys. USD	99,1 % Ryzyko walutowe nie jest zabezpieczane
b) ryzyko przepływów środków pieniężnych wynikającym ze stopy procentowej		
obligacje o zmiennej stopie procentowej	906 tys. zł	0.4%
c) ryzyko kredytowe		
tytuły uczestnictwa w funduszach zagranicznych	202 516 tys. zł	93.4%
depozyty bankowe	1 468 tys. zł	0.7%
e) ryzyko modelu		
składniki lokat (instrumenty dłużne, akcje nienotowane i instrumenty pochodne) wycenione w sposób inny niż w oparciu o kurs ustalony na aktywnym rynku tj. metodą skorygowanego kosztu nabycia lub poprzez oszacowanie wartości godziwej przy zastosowaniu modeli wyceny (DCF, metoda porównawcza bądź w przypadku opcji - BS)	1 673 tys. zł	0.8%

Informacje uzupełniające w zakresie ryzyka

- W okresie sprawozdawczym nie wystąpiły przypadki nierozliczenia się transakcji zawieranych przez Subfundusz.
- Ryzyko kredytowe i ryzyko rozliczeniowe
 - Ryzyko kredytowe polega na niewywiązaniu się emitenta ze swoich zobowiązań wynikających z emisji instrumentu finansowego; dotyczy także sytuacji kiedy kontrahent nie wywiązuje się z zawartej wcześniej umowy, w tym umowy, której przedmiotem są niewystandaryzowane instrumenty pochodne.
 - Ryzyko rozliczeniowe wiąże się z wystąpieniem sytuacji, w której Subfundusz wywiązał się ze swoich zobowiązań zanim zrobił to kontrahent; dotyczy to szczególnie transakcji na rynku międzybankowym (OTC) oraz transakcji na rynkach, na których nie funkcjonuje system rozliczeń nadzorowanych przez niezależną izbę rozliczeniową (gdzie stosowana jest tzw. zasada „free of payment”, czyli transferu papierów wartościowych bez płatności, a nie „delivery versus payment”, czyli wydanie przy płatności).
- Ryzyko walutowe
 - Ryzyko walutowe ma związek ze zmiennością kursów walut i potencjalną utratą wartości lokat wyrażoną w złotych w przypadku, gdy Fundusz ma część aktywów denominowanych w walutach obcych oraz odpowiednim zwiększeniem wartości (w złotych) zobowiązań wyrażonych w walutach.
 - Subfundusz nie stosuje zabezpieczenia ryzyka walutowego związanego ze składnikami portfela bądź środkami pieniężnymi wyrażonymi w walutach innych niż złote.
- Subfundusz dokonuje inwestycji [na dzień 30 CZERWCA 2018 ROKU 93.4%] w tytuły uczestnictwa zagranicznych funduszy inwestycyjnych dokonujących inwestycji w instrumenty finansowe mogące nieść ze sobą ryzyko inwestycyjne związane z własną polityką inwestycyjną, w tym w szczególności ryzyko stopy procentowej, ryzyko kredytowe, ryzyko walutowe oraz ryzyko cen akcji. Z powodu pośredniego inwestowania nie prezentuje się w niniejszej nodcie pośredniego obciążenia ryzykiem omawianych rodzajów. Ryzyko związane z funduszami, których tytuły uczestnictwa są nabywane zależy m.in. od ich polityki inwestycyjnej, w tym dominujących inwestycji (np. fundusze typu akcyjnego, surowcowe, regionalne). Pekao TFI SA zarządza ryzykiem związanym z funduszami, których tytuły uczestnictwa są nabywane poprzez dywersyfikację poszczególnych składników lokat, analizę miar ryzyka nabywanych funduszy i ich benchmarków oraz bieżący monitoring i aktualizację tzw. portfela modelowego. Może się zdarzyć, że ze względu na prowadzoną politykę inwestycyjną instytucji wspólnego inwestowania wystąpi okresowe zawieszenie wyceny posiadanych tytułów uczestnictwa, np. w związku z brakiem możliwości wyceny istotnych składników lokat w wybranych krajach, bądź regionach geograficznych.

- 5) Ryzyko płynności, ryzyko braku możliwości zbycia według wartości godziwej oraz możliwości wyceny istotnie dużej ilości składników portfela inwestycyjnego.

Ryzyko to dotyczy sytuacji, gdyby wystąpił brak możliwości realizacji transakcji na składnikach portfela inwestycyjnego w istotnie dużej ilości, np. w związku z zawieszeniem obrotu na rynkach notowań takich instrumentów. W szczególności, w związku z faktem inwestowania w jednostki uczestnictwa / tytuły uczestnictwa funduszy inwestycyjnych – ryzyko to wynikać (pośrednio) może z zasad inwestowania przez fundusze portfelowe. Brak możliwości realizacji transakcji na takich składnikach wynikać może z okresowego zawieszenia odkupywania tytułów uczestnictwa przez zagraniczne fundusze inwestycyjne będące składnikami lokat. W okresie sprawozdawczym nie było takich sytuacji w odniesieniu do lokat.

- 6) Ryzyko modelu

Zgodnie ze wskazaniem w Prospekcie Informacyjnym Funduszu w przypadku braku możliwości uzyskania wyceny posiadanych przez Subfundusz tytułów uczestnictwa w określonych sytuacjach wartość tych tytułów uczestnictwa zostanie oszacowana. Istnieje ryzyko, iż w przypadku zastosowania modelu opierającego się na mniejszym zakresie informacji niż dysponują emitenci tytułów uczestnictwa wyceny ujawnione w sprawozdaniu finansowym mogą różnić się od wartości, jakie zostałyby ustalone przez tych emitentów.

- 7) Poziom obciążenia innymi typowymi klasami ryzyka

- Subfundusz nie posiada lokat w instrumenty o charakterze udziałowym, nie jest więc obciążony ryzykiem cen akcji. Na ryzyko cen akcji składają się: ryzyko systematyczne całego rynku akcji, ryzyko branży oraz ryzyko specyficzne konkretnego emitenta akcji.
- Aktywa Subfunduszu nie są obciążone ryzykiem stopy procentowej (ryzykiem przepływów środków pieniężnych wynikającym ze stopy procentowej, ryzykiem wartości godziwej wynikającym ze stopy procentowej).
- Ryzyko przejęcia lub nacjonalizacji skutkujące utratą aktywów (całości lub części) w wyniku nacjonalizacji lub przejęcia w inny sposób zagranicznych aktywów Subfunduszu. Ryzyko to dotyczy zagranicznych składników lokat.
- Ryzyko transgraniczne polegające na wprowadzeniu ograniczeń w zakresie przepływów kapitału między państwami, w których znajdują się aktywa Subfunduszu, co może wpłynąć negatywnie na ich wartość. Ryzyko to związane jest z zagranicznymi składnikami lokat.

- 8) Informacje dot. zarządzania ryzykiem

Pekao TFI SA zarządza ryzykiem w zakresie adekwatnym do prowadzonej polityki inwestycyjnej, w tym m.in. ryzykiem walutowym, ryzykiem niewypłacalności emitentów papierów wartościowych oraz ryzykiem kredytowym kontrahentów w transakcjach.

W Pekao TFI SA funkcjonuje system zarządzania ryzykiem. Towarzystwo stosuje procesy, metody i procedury pomiaru oraz zarządzania ryzykiem, a także oblicza całkowitą ekspozycję funduszu / subfunduszu. W odniesieniu do Funduszu stosowana jest (jednakowa dla wszystkich funduszy, w tym subfunduszy zarządzanych przez Pekao TFI SA) metoda zaangażowania. Poza zgodnością z przepisami prawa oraz polityką inwestycyjną badana jest także zgodność wewnętrznych limitów – odrębnie dla każdego portfela lokat. Przyjęte metody oraz limity są zgodne z profilem ryzyka inwestycyjnego i polityką inwestycyjną. Towarzystwo zleca, zgodnie z ustawą, atestację systemu i metod biegłemu rewidentowi, którego oświadczenie jest dostarczane do Komisji.

Nota - 6 Instrumenty pochodne

Na dzień 30 CZERWCA 2018 ROKU Fundusz posiadał w portfelu inwestycyjnym Subfunduszu instrumenty pochodne.

- kontrakty *FX forward* (kontrakty terminowej wymiany walut)

Kontrakty FX Forward

Zawierane kontrakty typu *forward* miały na celu ograniczenie ryzyka walutowego na posiadanych w portfelu inwestycyjnym zagranicznych papierach wartościowych, denominowanych w walutach obcych, poprzez zabezpieczenie wartości kursu wymiany walut na złote. Zawarcie kontraktów spowodowało, że przy idealnie efektywnym (100 %) zabezpieczeniu złożenie transakcji zabezpieczanej i zabezpieczającej ekonomicznie ma charakterystykę portfela papierów udziałowych denominowanych w złotych, o kursach zmieniających się zgodnie z tendencjami na odpowiednich aktywnych rynkach zagranicznych. Zwykle kontrakt *forward* stanowił część kontraktu wymiany płatności *FX swap*, polegającej na wymianie waluty w momencie otwarcia kontraktu i terminowym odwrotnym rozliczeniu wymiany w dacie *FX forward*.

Kontrakty wyceniane są w każdym dniu wyceny. Wycena kontraktów *forward* polega na określeniu wartości godziwej według przyjętego na rynku modelu wyceny takich instrumentów finansowych (zdyskontowana wartość przyszłych przepływów pieniężnych), przy czym w modelu wyceny uwzględnia się sytuację na rynku terminowym (czynniki dyskontowe opierają się na danych z aktywnego rynku instrumentów finansowych).

Transakcje na niewystandaryzowane instrumenty pochodne zawierane były poza rynkiem regulowanym, z uznanymi bankami.

	Rodzaj instrumentu pochodnego / Opis	Kontrakty FX Forward
a.	Typ zajętej pozycji	Kontrakt terminowy na wymianę walut (sprzedaż waluty po ustalonym kursie wymiany)
b.	Rodzaj instrumentu pochodnego	Kontrakt terminowy FWD

	Rodzaj instrumentu pochodnego / Opis	Kontrakty FX Forward
c.	Cel otwarcia pozycji	Ograniczenie ryzyka walutowego portfela papierów wartościowych denominowanych w walutach obcych (IRH)
d.	Wartość otwartej pozycji	Suma (w pln) wszystkich otwartych pozycji (NPV) (-) 1 422 tys. zł
e.	Liczba kontraktów / wartości w walutach, w podziale na waluty	2 otwarte kontrakty Wartość bieżąca (PV) płatności walutowych USD / EUR 1 kontrakt 6 281 tys. \$/ 5 065 tys. € PLN / EUR 1 kontrakt 116 tys. €
f.	Wartość i terminy przyszłych strumieni pieniężnych	Płatności wskazane w treści umowy (FV) 12.07.2018 <ul style="list-style-type: none"> • Płatności wykonywane 6 284 tys. USD • Płatności do otrzymania: 5 064 tys. EUR 24.09.2018 <ul style="list-style-type: none"> • Płatności wykonywane 503 tys. PLN • Płatności do otrzymania: 116 tys. EUR Rozliczenie w ustalonym w kontrakcie terminie Płatności w terminie: 12 stycznia oraz 24 września 2018 roku
g.	Podstawa obliczenia przyszłych płatności	Kwoty ustalone w kontrakcie
h.	Termin zapadalności albo wygaśnięcia instrumentu	Termin zamknięcia pozycji 12 stycznia oraz 24 września 2018 roku
i.	Termin wykonania instrumentu pochodnego	Termin zamknięcia transakcji (sprzedaż odpowiedniej waluty) 12 stycznia oraz 24 września 2018 roku

Nota - 7 Transakcje przy zobowiązaniu się Subfunduszu lub drugiej strony do odkupu

W poniższych informacjach (Nota 7) przedstawione są – zgodnie z przepisami Rozporządzenia o rachunkowości funduszy - informacje dot. transakcji *buy sell-back / sell buy-back* oraz *repo* i *reverse repo* – przedstawianych jako transakcje z przyrzeczeniem odkupu. W sprawozdaniu ma miejsce rozróżnienie typów transakcji finansowanych z użyciem papierów wartościowych ('transakcje zwrotne kupno-sprzedaż' BSB lub 'transakcje zwrotne sprzedaż-kupno' SBB oraz 'transakcja odkupu' *repo* i *reverse repo*). Pojedyncza transakcja zawiera w takim przypadku dwa komponenty, np. BSB: zakup i odsprzedaż w ustalonym późniejszym terminie. W przypadku transakcji *repo / reverse repo* przedmiotem drugiej części transakcji jest ten sam instrument, a dysponowanie nim w okresie obowiązywania umowy jest ograniczone, podczas gdy dla transakcji BSB i SBB wskazane powyżej elementy umowy nie występują. Dla wyraźnej prezentacji powyższego rozróżnienia w nocy 7 w sytuacji zawartej transakcji przedstawiana jest dodatkowa klasyfikacja.

Innym rodzajem transakcji finansowanych z użyciem papierów wartościowych są przedstawiane w nocy 7 transakcje 'udzielania pożyczek papierów wartościowych, transakcje 'zaciąganie pożyczek papierów wartościowych'.

1) Transakcje przy zobowiązaniu się drugiej strony do odkupu (<i>Buy-sell-back</i>)			
		30.06.2018	31.12.2017
	Transakcje typu <i>Buy-sell-back</i> (wartość należności z tyt. odsprzedaży papieru)	nie miał zawartych	nie miał zawartych
2) Transakcje przy zobowiązaniu się Subfunduszu do odkupu (<i>Sell-buy-back</i>)			
		30.06.2018	31.12.2017
	Transakcje typu <i>Sell-buy-back</i> (wartość zobowiązania do odkupu papieru)	nie miał zawartych	nie miał zawartych

3) Należności z tytułu papierów wartościowych pożyczonych od Subfunduszu w trybie przepisów rozporządzenia o pożyczkach papierów wartościowych

	30.06.2018	31.12.2017
Pożyczone papiery wartościowe (w charakterze pożyczkodawcy)	nie miał otwartych pozycji	nie miał otwartych pozycji

4) Zobowiązania z tytułu papierów wartościowych pożyczonych przez Subfundusz w trybie przepisów rozporządzenia o pożyczkach papierów wartościowych

	30.06.2018	31.12.2017
Pożyczone papiery wartościowe (w charakterze pożyczkobiorcy)	nie miał otwartych pozycji	nie miał otwartych pozycji

Nota - 8 Kredyty i pożyczki

	30.06.2018	31.12.2017
a. Zobowiązania z tytułu pożyczek i kredytów	nie wystąpiły	nie wystąpiły
b. Należności z tytułu udzielonych pożyczek pieniężnych	nie wystąpiły	nie wystąpiły

Nota - 9 Waluty i różnice kursowe

1. Część aktywów, w tym środki pieniężne i ich ekwiwalenty i część pasywów Subfunduszu była denominowana w walutach obcych – zgodnie z poniższym zestawieniem walutowej struktury pozycji bilansu:

NOTA-9 I. WALUTOWA STRUKTURA POZYCJI BILANSU	30.06.2018		31.12.2017	
	Wartość na dzień bilansowy w danej walucie w tys.	Wartość na dzień bilansowy w walucie sprawozdania finansowego w tys.	Wartość na dzień bilansowy w danej walucie w tys.	Wartość na dzień bilansowy w walucie sprawozdania finansowego w tys.
I. Aktywa		216 787		226 207
1. Środki pieniężne i ich ekwiwalenty		11 129		26 931
EUR	2 147	9 364	6 355	26 505
PLN	1 764	1 764	426	426
USD	0	1	0	0
2. Należności		1		0
PLN	1	1	0	0
3. Transakcje przy zobowiązaniu się drugiej strony do odkupu		0		0
4. Składniki lokat notowane na aktyw nym rynku, w tym:		11 516		0
EUR	2 640	11 516	0	0
- dłużne papiery w wartościowe		0		0
5. Składniki lokat nienotowane na aktyw nym rynku, w tym:		194 141		199 276
EUR	38 557	168 176	41 962	175 022
USD	6 693	25 059	6 967	24 254
- dłużne papiery w wartościowe		906		0
PLN	906	906	0	0
6. Nieruchomości	0	0	0	0
7. Pozostałe aktywa		0		0
II. Zobowiązania		2 705		881
EUR	34	147	116	483
PLN	369	369	398	398
USD	585	2 189	0	0

Aktywa wyceniane (oraz zobowiązania ustalone) w walutach innych niż złote, na dzień bilansowy, zostały przeliczone na złote z zastosowaniem średniego kursu dla danej waluty ogłaszanego przez NBP, to jest z zastosowaniem stawek z tabeli nr 125/A/NBP/2018 z dnia 2018-06-29:

Nazwa waluty	Kod waluty	Kurs średni
dolar amerykański	1 USD	3,7440
Euro	1 EUR	4,3616

PEKAO WALUTOWY FUNDUSZ INWESTYCYJNY OTWARTY
Subfundusz PEKAO OBLIGACJI EUROPEJSKICH PLUS
 Sprawozdanie Finansowe Jednostkowe za okres półroczny kończący się 30 czerwca 2018 roku

2. Dodatnie i ujemne różnice kursowe w przekroju lokat Subfunduszu, zgodnie z podziałem przedstawionym w zestawieniu lokat, w podziale na zrealizowane i niezrealizowane:

NOTA-9 II. DODATNE I UJEMNE RÓŻNICE KURSOWE W PRZEKROJU LOKAT FUNDUSZU	30.06.2018			
	Dodatnie różnice kursowe zrealizowane w waluście sprawozdania w tys.	Dodatnie różnice kursowe niezrealizowane w waluście sprawozdania w tys.	Ujemne różnice kursowe zrealizowane w waluście sprawozdania w tys.	Ujemne różnice kursowe niezrealizowane w waluście sprawozdania w tys.
Akcje	0	0	0	0
Warranty subskrypcyjne	0	0	0	0
Prawa do akcji	0	0	0	0
Prawa poboru	0	0	0	0
Kwity depozytowe	0	0	0	0
Listy zastawne	0	0	0	0
Dłużne papiery wartościowe	0	0	0	0
Instrumenty pochodne	0	0	0	0
Udziały w spółkach z ograniczoną odpowiedzialnością	0	0	0	0
Jednostki uczestnictwa	0	0	0	0
Certyfikaty inwestycyjne	0	0	0	0
Tytuły uczestnictwa emitowane przez instytucje w spólnego inwestowania mające siedzibę za granicą	0	11 305	2 379	0
Wierzytelności	0	0	0	0
Weksle	0	0	0	0
Depozyty	0	0	0	0
Waluty	0	0	0	0
Nieruchomości	0	0	0	0
Statki morskie	0	0	0	0
Inne	0	0	0	0

NOTA-9 II. DODATNE I UJEMNE RÓŻNICE KURSOWE W PRZEKROJU LOKAT FUNDUSZU	31.12.2017				30.06.2017			
	Dodatnie różnice kursowe zrealizowane w waluście sprawozdania w tys.	Dodatnie różnice kursowe niezrealizowane w waluście sprawozdania w tys.	Ujemne różnice kursowe zrealizowane w waluście sprawozdania w tys.	Ujemne różnice kursowe niezrealizowane w waluście sprawozdania w tys.	Dodatnie różnice kursowe zrealizowane w waluście sprawozdania w tys.	Dodatnie różnice kursowe niezrealizowane w waluście sprawozdania w tys.	Ujemne różnice kursowe zrealizowane w waluście sprawozdania w tys.	Ujemne różnice kursowe niezrealizowane w waluście sprawozdania w tys.
Akcje	0	0	0	0	0	0	0	0
Warranty subskrypcyjne	0	0	0	0	0	0	0	0
Prawa do akcji	0	0	0	0	0	0	0	0
Prawa poboru	0	0	0	0	0	0	0	0
Kwity depozytowe	0	0	0	0	0	0	0	0
Listy zastawne	0	0	0	0	0	0	0	0
Dłużne papiery wartościowe	0	0	0	0	0	0	0	0
Instrumenty pochodne	0	0	0	0	0	0	0	0
Udziały w spółkach z ograniczoną odpowiedzialnością	0	0	0	0	0	0	0	0
Jednostki uczestnictwa	0	0	0	0	0	0	0	0
Certyfikaty inwestycyjne	0	0	0	0	0	0	0	0
Tytuły uczestnictwa emitowane przez instytucje w spólnego inwestowania mające siedzibę za granicą	0	0	1644	9387	0	0	457	8363
Wierzytelności	0	0	0	0	0	0	0	0
Weksle	0	0	0	0	0	0	0	0
Depozyty	0	0	0	0	0	0	0	0
Waluty	0	0	0	0	0	0	0	0
Nieruchomości	0	0	0	0	0	0	0	0
Statki morskie	0	0	0	0	0	0	0	0
Inne	0	0	0	0	0	0	0	0

Nota - 10 Dochody i ich dystrybucja

- 1) Zrealizowany zysk (strata) ze zbycia lokat oraz wzrost (spadek) niezrealizowanego zysku (straty) z wyceny aktywów zostały zaprezentowane w zestawieniu:

NOTA-10 ZREALIZOWANY I NIEZREALIZOWANY ZYSK (STRATA) ZE ZBYCIA LOKAT	30.06.2018		31.12.2017		30.06.2017	
	Wartość zrealizowanego zysku (straty) ze zbycia lokat w tys.	Wzrost (spadek) niezrealizowanego zysku z wyceny aktywów w tys.	Wartość zrealizowanego zysku (straty) ze zbycia lokat	Wzrost (spadek) niezrealizowanego zysku z wyceny aktywów w tys.	Wartość zrealizowanego zysku (straty) ze zbycia lokat	Wzrost (spadek) niezrealizowanego zysku z wyceny aktywów w tys.
Składniki lokat notowane na aktyw nym rynku	0	318	0	0	0	0
Tytuły uczestnictwa emitowane przez instytucje w spólnego inwestowania mające siedzibę za granicą	0	318	0	0	0	0
Składniki lokat nienotowane na aktyw nym rynku	14 711	-10 129	-978	-12 090	-355	-11 473
Tytuły uczestnictwa emitowane przez instytucje w spólnego inwestowania mające siedzibę za granicą	13 858	-8 324	-443	-12 473	-355	-11 473
Instrumenty pochodne	853	-1 805	-535	383	0	0
Nieruchomości	0	0	0	0	0	0
Pozostałe	0	0	0	0	0	0
Suma:	14 711	-9 811	-978	-12 090	-355	-11 473

- 2) Subfundusz, zgodnie ze Statutem, nie wypłaca dywidend ani innych dochodów. Dochody Subfunduszu osiągnięte w wyniku dokonanych inwestycji, w tym odsetki oraz dywidendy, powiększają wartość aktywów danego subfunduszu, jak również zwiększają odpowiednio wartość Jednostek Uczestnictwa tego subfunduszu.

Nota - 11 Koszty Subfunduszu

Towarzystwo nie pokrywa, ani nie zwraca Subfunduszowi kosztów ponoszonych, przy czym część kosztów obsługi Subfunduszu (które, zgodnie ze Statutem, nie obciążają Subfunduszu) opłacana jest przez Towarzystwo (z wynagrodzenia za zarządzanie). Subfundusz, zgodnie ze Statutem, ponosi koszty wynagrodzenia za zarządzanie oraz koszty niepodlegające ograniczeniu limitowemu.

Fundusz wypłaca Towarzystwu wynagrodzenie za zarządzanie każdym z subfunduszy (naliczane codziennie odrębnie w każdym z subfunduszy). Stawki wynagrodzenia za zarządzanie Subfunduszem:

Kat. JU	Maksymalna stawka (określona w Statucie)	Stawka obowiązująca na dzień bilansowy
A	2,00 %	2,00 %
I	2,00 %	2,00 %

- Wynagrodzenie za zarządzanie wyliczane jest w każdym dniu, proporcjonalnie do wartości aktywów netto na poprzedni dzień wyceny – według obowiązującej stawki.
- Kwoty wynagrodzenia za zarządzanie naliczane są w odniesieniu do Jednostek Uczestnictwa każdej kategorii odrębnie.

Z kwoty wpłat uczestników pobierana jest opłata manipulacyjna, która jest przekazywana Towarzystwu. W Statucie Funduszu wskazane są stawki maksymalne tej opłaty, jednakże mające zastosowanie stawki opłat manipulacyjnych zależą od kwoty wpłaty, sytuacji szczególnej wynikającej np. z prawa do akumulacji oraz sposobu rozliczenia (w tym wskazania prowadzącego dystrybucję). Szczegółową tabelę stawek opłat manipulacyjnych Towarzystwo prezentuje w materiałach informacyjnych.

	1. półrocze roku 2018	rok 2017
Subfundusz naliczył wynagrodzenie za zarządzanie w wysokości (tys. zł)	2 159	4 845

Wynagrodzenie Towarzystwa uzależnione jest w całości od wartości aktywów netto Subfunduszu.

Zgodnie ze Statutem Funduszu w ciężar aktywów ponoszone są koszty:

- (i) wynagrodzenie Towarzystwa za zarządzanie – ujawniane szczegółowo w niniejszej notcie.
- (ii) koszty obsługi transakcji (w tym opłaty), opłaty za wykonywanie czynności i usług bankowych w związku z Aktywami Subfunduszu bądź zobowiązaniami Subfunduszu, w tym w szczególności:
 - a) opłaty i prowizje maklerskie – ujmowane w kosztach konkretnych transakcji,
 - b) opłaty i prowizje bankowe,
 - c) prowizje i opłaty na rzecz instytucji depozytowych oraz rozliczeniowych oraz prowadzących wymagane prawem repozytoria, w tym opłaty transakcyjne,
 - d) koszty obsługi i odsetek od kredytów i pożyczek zaciągniętych;
- (iii) podatki i opłaty oraz inne koszty wynikające z przepisów prawa lub regulacji wewnętrznych sądów, w tym w szczególności:
 - a) opłaty sądowe i notarialne,
 - b) koszty postępowania przed sądem powszechnym, sądem polubownym, sądem administracyjnym oraz cywilnego postępowania egzekucyjnego, związane z działalnością inwestycyjną Funduszu dokonywaną na rzecz Subfunduszu,
 - c) opłaty za decyzje i zezwolenia Komisji,
- (iv) koszty likwidacji;

Szczegółowe zasady ujmowania, rozliczania oraz stawki kosztów i ew. pułapy określone są w Statucie Funduszu.

Koszty (i), (iii) zostały zaprezentowane odrębnie (w niniejszej notcie-11 oraz w tabeli 'Rachunek Wyniku z Operacji').

Informacja o kosztach związanych z transakcjami na instrumentach finansowych:

Lp	Typ opłat / kosztów (ujmowane w koszty transakcji)	Kwota zapłacona w okresie sprawozdawczym [tys. zł]	udział w średniej wartości aktywów netto
1.	Prowizje maklerskie	6	0.00%
2.	Opłaty z tytułu przechowywania w Instytucjach Depozytowych	17	0.01%
3.	Opłaty związane z rozliczaniem transakcji	2	0.00%
4.	Opłaty z tytułu papierów w formie materialnej	0	0.00%
5.	Opłaty związane z prowadzeniem rachunków bankowych	4	0.00%

Ponadto, ponoszone były inne opłaty (niezaprezentowane w tym zestawieniu), np..

* Podatki opłacone w związku z transakcjami

Nota - 12 Dane porównawcze o Jednostkach Uczestnictwa

Wartość aktywów netto na koniec okresu sprawozdawczego i na koniec roku obrotowego za trzy ostatnie lata.

Opis	30.06.2018	31.12.2017	31.12.2016	31.12.2015
Wartość Aktywów Netto	214 082 tys. zł	225 326 tys. zł	266 219 tys. zł	265 995 tys. zł
Wartość JU kat. A, I	44.40	43.72	47.29	44.84
Wartość JU kat. A, I [EUR]	10.18	10.48	10.69	10.52

Ze względu na mającą zastosowanie jednakową stawkę wynagrodzenia za zarządzanie jednostki uczestnictwa różnych kategorii nie są różnicowane w zakresie wyliczania wartości aktywów netto przypadającej na jednostkę uczestnictwa poszczególnych kategorii.

Informacje dodatkowe

A Informacje o znaczących zdarzeniach, dotyczących lat ubiegłych, ujętych w sprawozdaniu finansowym

Nie wystąpiły znaczące zdarzenia dotyczące lat ubiegłych wymagające ujęcia w sprawozdaniu finansowym za bieżący okres sprawozdawczy.

B Informacje o znaczących zdarzeniach po dniu bilansowym

Nie wystąpiły znaczące zdarzenia po dniu bilansowym, które nie zostały uwzględnione w bieżącym sprawozdaniu finansowym.

C Dokonane korekty błędów podstawowych

W okresie sprawozdawczym nie dokonywano korekt błędów podstawowych.

Ponadto:

- a. nie dokonywano korekt wycen Jednostek Uczestnictwa;
- b. Jednostki Uczestnictwa były zbywane i odkupywane bez ograniczeń;
- c. Zawierane transakcje były rozliczane zgodnie z zasadami rynkowymi, w tym w zakresie terminowości i prawidłowości.

D Inne informacje

Nazwa Subfunduszu, Jednostki Uczestnictwa Subfunduszu i ich zbywanie, zarządzający

Subfundusz *Pekao Obligacji Europejskich Plus* wydzielony w funduszu *Pekao Walutowy Fundusz Inwestycyjny Otwarty*.

Subfundusz powstał z przekształcenia (w 2014) Pioneer Obligacji Europejskich Plus Funduszu Inwestycyjnego Otwartego, który rozpoczął zbywanie Jednostek Uczestnictwa 6 czerwca 2003 roku.

Wcześniejsze nazwy:

- 'Pioneer Obligacji Europejskich Plus' (subfundusz w Pioneer Walutowy Fundusz Inwestycyjny Otwarty) – do 18.02.2018.
- Rodzaj funduszu: Fundusz jest funduszem inwestycyjnym otwartym.

Fundusz zbywa Jednostki Uczestnictwa Subfunduszu następujących kategorii (w rozumieniu art. 158 Ustawy):

- Jednostki Uczestnictwa kategorii A
- Jednostki Uczestnictwa kategorii I

Jednostki uczestnictwa tych kategorii mogą różnić się między sobą:

- (i) stawkami określającymi wynagrodzenie za zarządzanie
- (ii) faktycznie stosowanymi stawkami opłat manipulacyjnych pobieranych przy zbywaniu
- (iii) progiem minimalnym wartości inwestycji
- (iv) wskazaniem prowadzących dystrybucję (siecią dystrybucji)

Jednostki Uczestnictwa zbywane są (i odkupywane) w Dni Wyceny, to jest w dni, w których odbywa się sesja na Gieldzie Papierów Wartościowych w Warszawie.

Subfundusz przyjmuje wpłaty na Jednostki Uczestnictwa w złotych oraz w Euro (€).

Zarządzanie portfelem lokat Subfunduszu odbywa się w Towarzystwie.

Pracownikiem, któremu powierzono zarządzanie portfelem inwestycyjnym Subfunduszu (w okresie sprawozdawczym) był:

- **Karol Ciuk**..... zarządzający Subfunduszem (od 1.06.2017).

Metryka Subfunduszu

Towarzystwo zapewnia uczestnikom Funduszu możliwość korzystania z infolinii: [tel. w Polsce] 0-801 641 641 lub +48 22 640 4040. Istnieje także możliwość skorzystania z poczty elektronicznej: Fundusz@Pekaotfi.pl W zakresie elektronicznej informacji o stanie rachunków uczestników Towarzystwo oferuje system automatycznej obsługi i informacji [eFunduszePekao](#). Ponadto

PEKAO WALUTOWY FUNDUSZ INWESTYCYJNY OTWARTY
Subfundusz PEKAO OBLIGACJI EUROPEJSKICH PLUS
Sprawozdanie Finansowe Jednostkowe za okres półroczny kończący się 30 czerwca 2018 roku

Towarzystwo zarządza informacyjną stroną w Internecie: www.pekaotfi.pl (wyceny, informacje o Funduszu). Na stronie tej dostępne są bieżące wersje Prospektu Informacyjnego, dokumentu 'Kluczowe informacje dla inwestora' (KII) bieżące oraz wcześniejsze sprawozdania finansowe.

Nazwa	Pekao Walutowy Fundusz Inwestycyjny Otwarty – Pekao Obligacji Europejskich Plus		
Nazwa w j. angielskim	Pekao European Bonds Plus (<i>subfund of: Pekao Currency Open-End Investment Fund</i>)		
Rozpoczęcie wycen	6.06.2003	Wartość początkowa	40,11 zł
Oznaczenia	ISIN JU	IZFiA	Nr krajowy (KNF)
w systemach	PLPPTFI00139	PIO016	PLFIO000223
Podstawowe dane na 30 CZERWCA 2018 ROKU			
Wartość aktywów netto	214 082 tys. zł	Wartość JU kat. A	44.40 zł / 10.18 EUR

Warszawa, dnia 22.08.2018 roku.

**RAPORT NIEZALEŻNEGO BIEGŁEGO REWIDENTA
Z PRZEGLĄDU SPRAWOZDAŃ PÓŁROCZNYCH**





KPMG Audyt Spółka z ograniczoną odpowiedzialnością sp.k.
ul. Inflancka 4A
00-189 Warszawa, Polska
Tel. +48 (22) 528 11 00
Faks +48 (22) 528 10 09
kpmg@kpmg.pl

**RAPORT NIEZALEŻNEGO BIEGŁEGO REWIDENTA
Z PRZEGLĄDU PÓŁROCZNEGO
SPRAWOZDANIA JEDNOSTKOWEGO
OBEJMUJĄCEGO OKRES
OD 1 STYCZNIA 2018 ROKU DO 30 CZERWCA 2018 ROKU**

Dla Walnego Zgromadzenia Pekao Towarzystwa Funduszy Inwestycyjnych S.A.

Wprowadzenie

Przeprowadziliśmy przegląd załączonego półrocznego sprawozdania jednostkowego subfunduszu Pekao Obligacji Europejskich Plus wydzielonego w Pekao Walutowy Funduszu Inwestycyjnym Otwartym z siedzibą w Warszawie, ul. Marynarska 15 („Subfundusz”), na które składa się: zestawienie lokat oraz bilans sporządzone na dzień 30 czerwca 2018 r., rachunek wyniku z operacji, zestawienie zmian w aktywach netto za okres sześciu miesięcy kończący się tego dnia oraz noty objaśniające i informacja dodatkowa („półroczne sprawozdanie jednostkowe”).

Zarząd Pekao Towarzystwa Funduszy Inwestycyjnych S.A. jest odpowiedzialny za sporządzenie i rzetelną prezentację powyższego półrocznego sprawozdania jednostkowego, sporządzonego zgodnie z zasadami rachunkowości określonymi w ustawie z dnia 29 września 1994 r. o rachunkowości (Dz. U. z 2018 r. poz. 395 z późniejszymi zmianami) oraz wydanymi na jej podstawie przepisami wykonawczymi i innymi obowiązującymi przepisami prawa. Naszym zadaniem było przedstawienie wniosku na temat tego półrocznego sprawozdania jednostkowego w oparciu o przeprowadzony przegląd.

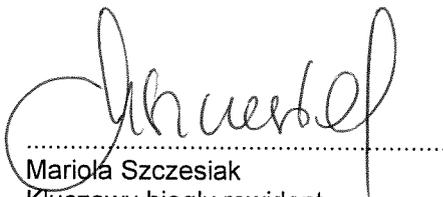
Zakres przeglądu

Przegląd przeprowadziliśmy stosownie do postanowień Krajowego Standardu Przeglądu 2410 w brzmieniu Międzynarodowego Standardu Usług Przeglądu 2410 *Przegląd śródrocznych informacji finansowych przeprowadzany przez niezależnego biegłego rewidenta jednostki* przyjętego uchwałą Krajowej Rady Biegłych Rewidentów z dnia 5 marca 2018 r. Przegląd półrocznego jednostkowego sprawozdania obejmuje wykorzystanie informacji uzyskanych w szczególności od osób odpowiedzialnych za finanse i księgowość Subfunduszu oraz zastosowanie procedur analitycznych i innych procedur przeglądu. Zakres przeglądu istotnie różni się od zakresu badania zgodnie z Krajowymi Standardami Badania oraz Międzynarodowymi Standardami Badania i nie pozwala nam na uzyskanie pewności, że zidentyfikowaliśmy wszystkie istotne zagadnienia, które mogłyby zostać zidentyfikowane w przypadku badania. W związku z powyższym nie wyrażamy opinii z badania o załączonym półrocznym sprawozdaniu jednostkowym.

Wniosek

Przeprowadzony przez nas przegląd nie wykazał niczego, co pozwalałoby sądzić, iż załączone półroczne sprawozdanie jednostkowe nie przekazuje rzetelnego i jasnego obrazu sytuacji majątkowej i finansowej subfunduszu Pekao Obligacji Europejskich Plus wydzielonego w Pekao Walutowy Funduszu Inwestycyjnym Otwartym na dzień 30 czerwca 2018 r. oraz jego finansowych wyników działalności za okres sześciu miesięcy kończący się tego dnia zgodnie z ustawą o rachunkowości, wydanymi na jej podstawie przepisami wykonawczymi, a także przyjętymi zasadami (polityką) rachunkowości i innymi obowiązującymi przepisami prawa.

W imieniu firmy audytorskiej
KPMG Audyt Spółka z ograniczoną odpowiedzialnością sp.k.
Nr na liście 3546
ul. Inflancka 4A
00-189 Warszawa



.....
Mariola Szczesiak
Kluczowy biegły rewident
Nr w rejestrze 9794
Komandytariusz, Pełnomocnik

22 sierpnia 2018 r.

PEKAO TOWARZYSTWO FUNDUSZY INWESTYCYJNYCH SPÓŁKA AKCYJNA

02-674 Warszawa, ul. Marynarska 15

OGŁASZA

PÓŁROCZNE SPRAWOZDANIE JEDNOSTKOWE*
PEKAO OBLIGACJI DOLAROWYCH PLUS
subfunduszu w PEKAO WALUTOWY FUNDUSZU INWESTYCYJNYM OTWARTYM

ZA OKRES półroczny KOŃCĄCY SIĘ 30 czerwca 2018 roku

* *Sprawozdanie jednostkowe jest załącznikiem do sprawozdania połączonego funduszu Pekao Walutowy Fundusz Inwestycyjny Otwarty*

SPRAWOZDANIE JEDNOSTKOWE SUBFUNDUSZU





Warszawa, 22.08.2018 r.

15.

Oświadczenie Zarządu Pekao TFI S.A.

Zarząd Pekao TFI S.A., zgodnie z wymogami art. 52 ust. 2 *Ustawy z dnia 29 września 1994 roku o rachunkowości* (t.j. Dz.U. z 2018. poz. 395, ze zmianami) przedstawia półroczne sprawozdanie JEDNOSTKOWE subfunduszu

Pekao Obligacji Dolarowych Plus (wydzielonego w Pekao Walutowy Fundusz Inwestycyjny Otwarty),

na które składają się:

1. zestawienie lokat subfunduszu według stanu na dzień 30 czerwca 2018 r. o wartości 1 212 941 tys. zł;
2. bilans subfunduszu na dzień 30 czerwca 2018 r. wykazujący wartość aktywów netto subfunduszu w kwocie 1 209 677 tys. zł;
3. rachunek wyniku z operacji subfunduszu za okres od 1 stycznia 2018 do 30 czerwca 2018 r. wykazujący wynik z operacji w kwocie 54 542 tys. zł;
4. zestawienie zmian w aktywach netto subfunduszu;
5. (i) noty objaśniające;
(ii) informację dodatkową.

Zgodnie z przepisami (Ustawa o rachunkowości oraz Rozporządzenie Ministra Finansów z dnia 24 grudnia 2007 r. w sprawie szczególnych zasad rachunkowości funduszy inwestycyjnych [Dz. U. nr 249, poz. 1859]), Zarząd Pekao Towarzystwa Funduszy Inwestycyjnych zapewnił sporządzenie półrocznego sprawozdania jednostkowego subfunduszu za okres od 1 stycznia 2018 do 30 czerwca 2018 r., przedstawiającego prawidłowy i rzetelny obraz sytuacji majątkowej i finansowej subfunduszu na dzień bilansowy oraz jego wyniku z operacji.

Zarząd Pekao Towarzystwa Funduszy Inwestycyjnych S.A. potwierdza przestrzeganie przy sporządzaniu niniejszego sprawozdania przepisów Ustawy o rachunkowości oraz wspomnianego wyżej Rozporządzenia.

Zarząd Pekao TFI SA:


Adam Jenkins
Prezes Zarządu


Tomasz Orlik
Wiceprezes Zarządu

Osoba, której powierzono prowadzenie ksiąg rachunkowych


Zbigniew Czumaj
Prokurent
Główny Księgowy Funduszy

Pekao Towarzystwo
Funduszy Inwestycyjnych S.A.

ul. Marynarska 15
budynek New City
02-674 Warszawa
www.pekaotfi.pl
e-mail: fundusz@pekaotfi.pl

Tel. (+48) 22 640 40 00
Fax (+48) 22 640 40 05
Infolinia: 801 641 641
lub (+48) 22 640 40 40

9OBUSPLU

Str. 1

Spis treści

Zestawienie lokat

Bilans

Rachunek wyniku z operacji

Zestawienie zmian w aktywach netto

Noty objaśniające

Nota - 1 Polityka rachunkowości Funduszu

Przepisy prawne regulujące rachunkowość Funduszu i Subfunduszu

Zasady ogólne / jednakowe dla wszystkich funduszy zarządzanych przez Pekao TFI SA

Zasady ujawniania i prezentacji informacji w sprawozdaniu finansowym

Ujmowanie operacji dotyczących Subfunduszu w księgach rachunkowych

Wycena aktywów i pasywów Subfunduszu

Wartości szacunkowe

Ustalanie Wartości Aktywów Netto i wyniku z operacji

Zasady szczególne – dotyczące Subfunduszu

Wprowadzone w okresie sprawozdawczym zmiany stosowanych zasad rachunkowości, metod wyceny oraz sposobu sporządzania sprawozdania finansowego

Nota - 2 Należności Subfunduszu

Nota - 3 Zobowiązania Subfunduszu

Nota - 4 Środki pieniężne i ich ekwiwalenty

Nota - 5 Ryzyka

Nota - 6 Instrumenty pochodne

Nota - 7 Transakcje przy zobowiązaniu się Subfunduszu lub drugiej strony do odkupu

Nota - 8 Kredyty i pożyczki

Nota - 9 Waluty i różnice kursowe

Nota - 10 Dochody i ich dystrybucja

Nota - 11 Koszty Subfunduszu

Nota - 12 Dane porównawcze o Jednostkach Uczestnictwa

Informacje dodatkowe

A Informacje o znaczących zdarzeniach, dotyczących lat ubiegłych, ujętych w sprawozdaniu finansowym

B Informacje o znaczących zdarzeniach po dniu bilansowym

C Dokonane korekty błędów podstawowych

D Inne informacje

Nazwa Subfunduszu, Jednostki Uczestnictwa Subfunduszu i ich zbywanie, zarządzający

Metryka Subfunduszu

Zestawienie lokat

Tabela główna

Tabele uzupełniające

Tabele dodatkowe

Bilans

Rachunek wyniku z operacji

Zestawienie zmian w aktywach netto

Pekao Obligacji Dolarowych Plus (subfundusz w Pekao Walutowy FIO)

Sprawozdanie półroczne - za okres półroczny kończący się 30.06.2018

Zestawienie Lokat - Tabela Główna

SKŁADNIKI LOKAT	30.06.2018			31.12.2017		
	Wartość wg ceny nabycia w tys.	Wartość wg wyceny na dzień bilansowy w tys.	Procentowy udział w aktywach ogółem	Wartość wg ceny nabycia w tys.	Wartość wg wyceny na dzień bilansowy w tys.	Procentowy udział w aktywach ogółem
Akcje	0	0	0.00%	0	0	0.00%
Warranty subskrypcyjne	0	0	0.00%	0	0	0.00%
Prawa do akcji	0	0	0.00%	0	0	0.00%
Prawa poboru	0	0	0.00%	0	0	0.00%
Kwity depozytowe	0	0	0.00%	0	0	0.00%
Listy zastawne	0	0	0.00%	0	0	0.00%
Dłużne papiery wartościowe	0	0	0.00%	0	0	0.00%
Instrumenty pochodne	0	0	0.00%	0	0	0.00%
Udziały w spółkach z o. o.	0	0	0.00%	0	0	0.00%
Jednostki uczestnictwa	0	0	0.00%	0	0	0.00%
Certyfikaty inwestycyjne	0	0	0.00%	0	0	0.00%
Tytuły uczestnictwa zagraniczne	804 352	1 155 569	95.24%	714 600	1 138 838	94.89%
Wierzytelności	0	0	0.00%	0	0	0.00%
Weksle	0	0	0.00%	0	0	0.00%
Depozyty	57 369	57 372	4.73%	60 867	60 870	5.07%
Waluty	0	0	0.00%	0	0	0.00%
Nieruchomości	0	0	0.00%	0	0	0.00%
Statki morskie	0	0	0.00%	0	0	0.00%
Inne	0	0	0.00%	0	0	0.00%
Suma:	861 721	1 212 941	99.97%	775 467	1 199 708	99.96%

** W tabeli głównej nie są prezentowane nienotowane instrumenty pochodne (uwidocznione w tabeli uzupełniającej), dla których wartość jest ujemna. W Bilansie te ujemnie wycenione instrumenty finansowe prezentowane są jako zobowiązania.*

Pekao Obligacji Dolarowych Plus (subfundusz w Pekao Walutowy FIO)

Sprawozdanie półroczne - za okres półroczny kończący się 30.06.2018

Zestawienie Lokat - tabele uzupełniające

AKCJE	Rodzaj rynku	Nazwa rynku	Liczba	Kraj siedziby emitenta	Wartość wg ceny nabycia w tys.	Wartość wg wyceny na dzień bilansowy w tys.	Procentowy udział w aktywach ogółem
Aktywny rynek nieregulowany					0	0	0.00%
Aktywny rynek regulowany					0	0	0.00%
Nienotowane na aktywnym rynku					0	0	0.00%
Suma:					0	0	0.00%

WARRANTY SUBSKRYPCYJNE	Rodzaj rynku	Nazwa rynku	Liczba	Kraj siedziby emitenta	Wartość wg ceny nabycia w tys.	Wartość wg wyceny na dzień bilansowy w tys.	Procentowy udział w aktywach ogółem
Aktywny rynek nieregulowany					0	0	0.00%
Aktywny rynek regulowany					0	0	0.00%
Nienotowane na aktywnym rynku					0	0	0.00%
Suma:					0	0	0.00%

PRAWA DO AKCJI	Rodzaj rynku	Nazwa rynku	Liczba	Kraj siedziby emitenta	Wartość wg ceny nabycia w tys.	Wartość wg wyceny na dzień bilansowy w tys.	Procentowy udział w aktywach ogółem
Aktywny rynek nieregulowany					0	0	0.00%
Aktywny rynek regulowany					0	0	0.00%
Nienotowane na aktywnym rynku					0	0	0.00%
Suma:					0	0	0.00%

PRAWA POBORU	Rodzaj rynku	Nazwa rynku	Liczba	Kraj siedziby emitenta	Wartość wg ceny nabycia w tys.	Wartość wg wyceny na dzień bilansowy w tys.	Procentowy udział w aktywach ogółem
Aktywny rynek nieregulowany					0	0	0.00%
Aktywny rynek regulowany					0	0	0.00%
Nienotowane na aktywnym rynku					0	0	0.00%
Suma:					0	0	0.00%

KWITY DEPOZYTOWE	Rodzaj rynku	Nazwa rynku	Liczba	Kraj siedziby emitenta	Wartość wg ceny nabycia w tys.	Wartość wg wyceny na dzień bilansowy w tys.	Procentowy udział w aktywach ogółem
Aktywny rynek nieregulowany					0	0	0.00%
Aktywny rynek regulowany					0	0	0.00%
Nienotowane na aktywnym rynku					0	0	0.00%
Suma:					0	0	0.00%

LISTY ZASTAWNE	Rodzaj rynku	Nazwa rynku	Emitent	Kraj siedziby emitenta	Termin wykupu	Warunki oprocentowania	Rodzaj listu	Podstawa emisji	Wartość nominalna	Liczba	Wartość wg ceny nabycia w tys.	Wartość wg wyceny na dzień bilansowy w tys.	Procentowy udział w aktywach ogółem
Aktywny rynek nieregulowany											0	0	0.00%
Aktywny rynek regulowany											0	0	0.00%
Nienotowane na aktywnym rynku											0	0	0.00%
Suma:											0	0	0.00%

DŁUŻNE PAPIERY WARTOŚCIOWE	Rodzaj rynku	Nazwa rynku	Emitent	Kraj siedziby emitenta	Termin wykupu	Warunki oprocentowania	Wartość nominalna	Liczba	Wartość wg ceny nabycia w tys.	Wartość wg wyceny na dzień bilansowy w tys.	Procentowy udział w aktywach ogółem
O terminie wykupu do 1 roku									0	0	0.00%
Bony pieniężne									0	0	0.00%
Bony skarbowe									0	0	0.00%
Inne									0	0	0.00%
Obligacje									0	0	0.00%
O terminie wykupu powyżej 1 roku									0	0	0.00%
Bony pieniężne									0	0	0.00%
Bony skarbowe									0	0	0.00%
Inne									0	0	0.00%
Obligacje									0	0	0.00%
Suma:									0	0	0.00%

Pekao Obligacji Dolarowych Plus (subfundusz w Pekao Walutowy FIO)

Sprawozdanie półroczne - za okres półroczny kończący się 30.06.2018

Zestawienie Lokat - tabele uzupełniające

INSTRUMENTY POCHODNE	Rodzaj rynku	Nazwa rynku	Emitent (wystawca)	Kraj siedziby emitenta (wystawcy)	Instrument bazowy	Liczba	Wartość wg ceny nabycia w tys.	Wartość wg wyceny na dzień bilansowy w tys.	Procentowy udział w aktywach ogółem
Wystandaryzowane instrumenty pochodne							0	0	0.00%
Aktywny rynek regulowany							0	0	0.00%
Aktywny rynek nieregulowany							0	0	0.00%
Nienotowane na aktywnym rynku							0	0	0.00%
Niewystandaryzowane instrumenty pochodne							0	0	0.00%
Aktywny rynek regulowany							0	0	0.00%
Aktywny rynek nieregulowany							0	0	0.00%
Nienotowane na aktywnym rynku							0	0	0.00%
Suma:							0	0	0.00%

Udziały w spółkach z ograniczoną odpowiedzialnością	Nazwa spółki	Siedziba spółki	Kraj siedziby spółki	Liczba	Wartość wg ceny nabycia w tys.	Wartość wg wyceny na dzień bilansowy w tys.	Procentowy udział w aktywach ogółem
Suma:					0	0	0.00%

Jednostki uczestnictwa i certyfikaty inwestycyjne	Rodzaj rynku	Nazwa rynku	Nazwa i rodzaj funduszu	Liczba	Wartość wg ceny nabycia w tys.	Wartość wg wyceny na dzień bilansowy w tys.	Procentowy udział w aktywach ogółem
Jednostki uczestnictwa					0	0	0.00%
Certyfikaty inwestycyjne					0	0	0.00%
Aktywny rynek nieregulowany					0	0	0.00%
Aktywny rynek regulowany					0	0	0.00%
Nienotowane na aktywnym rynku					0	0	0.00%
Suma:					0	0	0.00%

TYTUŁY UCZESTNICTWA EMITOWANE PRZEZ INSTYTUCJE WSPÓLNEGO INWESTOWANIA MAJĄCE SIEDZIBĘ ZA GRANICĄ	Rodzaj rynku	Nazwa rynku	Nazwa emitenta	Kraj siedziby emitenta	Liczba	Wartość wg ceny nabycia w tys.	Wartość wg wyceny na dzień bilansowy w tys.	Procentowy udział w aktywach ogółem
Aktywny rynek nieregulowany						0	0	0.00%
Aktywny rynek regulowany						49 419	71 177	5.87%
Amundi Funds II - Pioneer U.S. Dollar Short-Term FCP UCITS (LU0132176966)	Aktywny rynek regulowany	DE - Börse Berlin	Amundi Funds II - Pioneer U.S. Dollar Short-Term	Luksemburg	9 772.738	49 419	71 177	5.87%
Nienotowane na aktywnym rynku						754 933	1 084 392	89.37%
Amundi Funds II - Emerging Markets Bond FCP UCITS (LU0132208918)	Nienotowane na aktywnym rynku	Nie dotyczy	Amundi Funds II - Emerging Markets Bond	Luksemburg	1 695 894.661	68 674	137 846	11.36%
Amundi Funds II - Pioneer Global High Yield \$ FCP UCITS (LU0190658392)	Nienotowane na aktywnym rynku	Nie dotyczy	Amundi Funds II - Pioneer Global High Yield \$	Luksemburg	23 879.749	107 410	200 672	16.54%
Amundi Funds II - Pioneer U.S. Dollar Aggregate Bond FCP UCITS (LU0229391908)	Nienotowane na aktywnym rynku	Nie dotyczy	Amundi Funds II - Pioneer U.S. Dollar Aggregate Bond	Luksemburg	19 858.572	114 666	177 519	14.63%
Amundi Funds II - Pioneer U.S. High Yield FCP UCITS (LU0132199406)	Nienotowane na aktywnym rynku	Nie dotyczy	Amundi Funds II - Pioneer U.S. High Yield	Luksemburg	4 098.294	112	246	0.02%
Amundi Funds II - Pioneer Strategic Income FCP UCITS (LU0162304561)	Nienotowane na aktywnym rynku	Nie dotyczy	Amundi Funds II - Pioneer Strategic Income	Luksemburg	342 401.935	96 306	166 821	13.75%
Fidelity Funds - US High Yield Fund FCP UCITS (LU0891474172)	Nienotowane na aktywnym rynku	Nie dotyczy	Fidelity Funds - US High Yield Fund	Luksemburg	1 658 761.980	73 325	80 922	6.67%
Morgan Stanley Investment Funds - Global Bond Fund UCITS (LU0360476583)	Nienotowane na aktywnym rynku	Nie dotyczy	Morgan Stanley Investment Funds - Global Bond Fund	Luksemburg	473 280.283	56 734	60 955	5.02%
Morgan Stanley - US Dollar High Yield Bond Fund UCITS (LU1134228409)	Nienotowane na aktywnym rynku	Nie dotyczy	Morgan Stanley - US Dollar High Yield Bond Fund	Luksemburg	1 058 776.460	112 455	124 789	10.28%

Pekao Obligacji Dolarowych Plus (subfundusz w Pekao Walutowy FIO)

Sprawozdanie półroczne - za okres półroczny kończący się 30.06.2018

Zestawienie Lokat - tabele uzupełniające

PIMCO Funds Global Investors Series PLC - Global Bond Fund Open-End Fund UCITS (IE00B0V9SY54)	Nienotowane na aktywnym rynku	Nie dotyczy	PIMCO Funds Global Investors Series PLC - Global Bond Fund	Irlandia	774 322.014	57 087	61 373	5.06%
PIMCO Funds Global Investors Series PLC - Income Fund Open-End Fund UCITS (IE00B87KCF77)	Nienotowane na aktywnym rynku	Nie dotyczy	PIMCO Funds Global Investors Series PLC - Income Fund	Irlandia	1 380 693.757	68 164	73 249	6.04%
Suma:						804 352	1 155 569	95.24%

WIERZYTELNOŚCI	Nazwa i rodzaj podmiotu	Kraj siedziby podmiotu	Termin wymagalności	Rodzaj świadczenia	Wartość świadczenia w tys.	Liczba	Wartość wg ceny nabycia w tys.	Wartość wg wyceny na dzień bilansowy w tys.	Procentowy udział w aktywach ogółem
Suma:							0	0	0.00%

WEKSLE	Wystawca	Data płatności	Wartość wg ceny nabycia w tys.	Wartość wg wyceny na dzień bilansowy w tys.	Procentowy udział w aktywach ogółem
Suma:			0	0	0.00%

DEPOZYTY	Nazwa banku	Kraj siedziby banku	Waluta	Warunki oprocentowania	Wartość wg ceny nabycia w danej walucie w tys.	Wartość wg ceny nabycia w tys.	Wartość wg wyceny na dzień bilansowy w danej walucie w tys.	Wartość wg wyceny na dzień bilansowy w tys.	Procentowy udział w aktywach ogółem
W walutach państw należących do OECD						57 369		57 372	4.73%
Lokata O/N 3 dniowa do 2018-07-02	BANK POLSKA KASA OPIEKI SA	Polska	USD	1.50 (Stały kupon)	15 323	57 369	15 324	57 372	4.73%
W walutach państw nienależących do OECD						0		0	0.00%
Suma:						57 369		57 372	4.73%

INNE	Emitent (wystawca)	Kraj siedziby emitenta (wystawcy)	Istotne parametry	Liczba	Wartość wg ceny nabycia w tys.	Wartość wg wyceny na dzień bilansowy w tys.	Procentowy udział w aktywach ogółem
Suma:					0	0	0.00%

Pekao Obligacji Dolarowych Plus (subfundusz w Pekao Walutowy FIO)

Sprawozdanie półroczne - za okres półroczny kończący się 30.06.2018

Zestawienie Lokat - Tabele Dodatkowe

GWARANTOWANE SKŁADNIKI LOKAT	Rodzaj	Łączna liczba	Wartość wg ceny nabycia w tys.	Wartość wg wyceny na dzień bilansowy w tys.	Procentowy udział w aktywach ogółem
Papiery wartościowe gwarantowane przez jednostki samorządu terytorialnego			0	0	0.00%
Papiery wartościowe gwarantowane przez międzynarodowe instytucje finansowe, których członkiem jest Rzeczpospolita Polska lub przynajmniej jedno z państw należących do OECD			0	0	0.00%
Papiery wartościowe gwarantowane przez NBP			0	0	0.00%
Składniki bez gwarancji			0	0	0.00%
Papiery wartościowe gwarantowane przez państwa należące do OECD (z wyłączeniem Rzeczypospolitej Polskiej)			0	0	0.00%
Papiery wartościowe gwarantowane przez Skarb Państwa			0	0	0.00%
Suma:			0	0	0.00%

**) Papiery wartościowe emitowane przez Skarb Państwa Rzeczypospolitej Polskiej oraz innych państw zagranicznych zostały ujawnione w tabelach uzupełniających dotyczących tych składników lokat (o ile występują)*

INSTRUMENTY RYNKU PIENIĘŻNEGO	Emitent	Termin wykupu	Warunki oprocentowania	Wartość nominalna	Liczba	Wartość wg ceny nabycia w tys.	Wartość wg wyceny na dzień bilansowy w tys.	Procentowy udział w aktywach ogółem
Suma:						0	0	0.00%

GRUPY KAPITAŁOWE O KTÓRYCH MOWA W ART. 98 USTAWY	Wartość wg wyceny na dzień bilansowy w tys.	Procentowy udział w aktywach ogółem
Suma:	0	0.00%

Składniki lokat nabyte od podmiotów o których mowa w art. 107 ustawy	Wartość wg wyceny na dzień bilansowy w tys.	Procentowy udział w aktywach ogółem
Lokata O/N 3 dniowa do 2018-07-02	57 372	4.73%
Suma:	57 372	4.73%

Pekao Obligacji Dolarowych Plus (subfundusz w Pekao Walutowy FIO)

Sprawozdanie półroczne - za okres półroczny kończący się 30.06.2018

Zestawienie Lokat - Tabele Dodatkowe

PAPIERY WARTOŚCIOWE EMITOWANE PRZEZ MIĘDZYNARODOWE INSTYTUCJE FINANSOWE, KTÓRYCH CZŁONKIEM JEST RZECZPOSPOLITA POLSKA LUB PRZYNAJMNIEJ JEDNO Z PAŃSTW NALEŻĄCYCH DO OECD	Nazwa emitenta	Kraj siedziby emitenta	Rodzaj rynku	Nazwa rynku	Liczba	Wartość wg ceny nabycia w tys.	Wartość wg wyceny na dzień bilansowy w tys.	Procentowy udział w aktywach ogółem
Aktywny rynek nieregulowany						0	0	0.00%
Aktywny rynek regulowany						0	0	0.00%
Nienotowane na aktywnym rynku						0	0	0.00%
Suma:						0	0	0.00%

Pekao Obligacji Dolarowych Plus (subfundusz w Pekao Walutowy FIO)

Sprawozdanie półroczne - za okres półroczny kończący się 30.06.2018

Bilans

[Kwoty w tys. zł / wartości JU w zł]

BILANS	30.06.2018	31.12.2017
I. Aktywa	1 213 545	1 200 230
1. Środki pieniężne i ich ekwiwalenty	258	510
2. Należności	346	12
3. Transakcje przy zobowiązaniu się drugiej strony do odkupu	0	0
4. Składniki lokat notowane na aktywnym rynku, w tym:	71 177	0
- dłużne papiery wartościowe	0	0
5. Składniki lokat nienotowane na aktywnym rynku, w tym:	1 141 764	1 199 708
- dłużne papiery wartościowe	0	0
6. Nieruchomości	0	0
7. Pozostałe aktywa	0	0
II. Zobowiązania	3 868	3 767
III. Aktywa netto (I - II)	1 209 677	1 196 463
IV. Kapitał funduszu	934 669	975 997
1. Kapitał wpłacony	6 255 816	6 239 034
2. Kapitał wypłacony (wielkość ujemna)	-5 321 147	-5 263 037
V. Dochody zatrzymane	-76 209	-203 772
1. Zakumulowane, nierozdysponowane przychody z lokat netto	135 625	145 518
2. Zakumulowany, nierozdysponowany zrealizowany zysk (strata) ze zbycia lokat	-211 834	-349 290
VI. Wzrost (spadek) wartości lokat w odniesieniu do ceny nabycia	351 217	424 238
VII. Kapitał funduszu i zakumulowany wynik z operacji (IV+V+VI)	1 209 677	1 196 463
Liczba zarejestrowanych jednostek uczestnictwa	16 398 688.642	16 991 413.966
Kategoria A	16 099 000.341	16 691 118.858
Kategoria I	299 688.301	300 295.108
Wartość aktywów netto na jednostkę uczestnictwa *	73.77	70.42
Kategoria A	73.77	70.42
Kategoria I	73.77	70.42

*W przypadku zbywania jednostek uczestnictwa różnych kategorii, dla tych kategorii, dla których jednostki uczestnictwa są obciążone kosztami wynagrodzenia według jednakowych stawek oraz w przypadku, gdy nie nastąpiło zbycie jednostek uczestnictwa danej kategorii: wartość jednostki uczestnictwa danej kategorii jest tożsama z wartością dla kategorii A. Więcej informacji można znaleźć w prospekcie informacyjnym Funduszu

Pekao Obligacji Dolarowych Plus (subfundusz w Pekao Walutowy FIO)

Sprawozdanie półroczne - za okres półroczny kończący się 30.06.2018

Rachunek Wyniku

[Kwoty w tys. zł / wartości na JU w zł]

RACHUNEK WYNIKU Z OPERACJI	01-01-2018 - 30-06-2018	01-01-2017 - 31-12-2017	01-01-2017 - 30-06-2017
I. Przychody z lokat	4 639	2 505	2 047
Dywidendy i inne udziały w zyskach	544	0	0
Przychody odsetkowe	332	556	266
Przychody związane z posiadaniem nieruchomości	0	0	0
Dodatnie saldo różnic kursowych	3 323	0	0
Pozostałe	440	1 949	1 781
Przychody z tytułu świadczenia dodatkowego	0	0	1 781
II. Koszty funduszu	14 532	43 729	24 163
Wynagrodzenie dla Towarzystwa	14 433	32 438	16 804
Wynagrodzenie dla podmiotów prowadzących dystrybucję	0	0	0
Oplaty dla depozytariusza	98	210	109
Oplaty związane z prowadzeniem rejestru aktywów	0	0	0
Oplaty za zezwolenia oraz rejestracyjne	1	1	0
Usługi w zakresie rachunkowości	0	0	0
Usługi w zakresie zarządzania aktywami funduszu	0	0	0
Usługi prawne	0	0	0
Usługi wydawnicze, w tym poligraficzne	0	0	0
Koszty odsetkowe	0	0	0
Koszty związane z prowadzeniem nieruchomości	0	0	0
Ujemne saldo różnic kursowych	0	11 080	7 250
Pozostałe	0	0	0
III. Koszty pokrywane przez towarzystwo	0	0	0
IV. Koszty funduszu netto (II-III)	14 532	43 729	24 163
V. Przychody z lokat netto (I-IV)	-9 893	-41 224	-22 116
VI. Zrealizowany i niezrealizowany zysk (strata)	64 435	-143 799	-103 455
1. Zrealizowany zysk (strata) ze zbycia lokat	137 456	17 037	18 889
- z tytułu różnic kursowych	34 399	-3 935	5 808
2. Wzrost (spadek) niezrealizowanego zysku (straty) z wyceny lokat	-73 021	-160 836	-122 344
- z tytułu różnic kursowych	41 187	-172 506	-122 519
VII. Wynik z operacji (V+-VI)	54 542	-185 023	-125 571
Wynik z operacji przypadający na jednostkę uczestnictwa *	3.35	-10.71	-7.23
Kategoria A	3.35	-10.71	-7.23
Kategoria I	3.35	-10.71	-7.23

) Wynik z operacji przypadający na jednostkę uczestnictwa (w zestawieniu 'Rachunek wyniku z operacji') ustalany jest jako zmiana Wartości Aktywów Netto na Jednostkę Uczestnictwa (w okresie prezentowanym, zgodnie z wartościami zaprezentowanymi w zestawieniu 'Bilans')

Pekao Obligacji Dolarowych Plus (subfundusz w Pekao Walutowy FIO)

Sprawozdanie półroczne - za okres półroczny kończący się 30.06.2018

Zestawienie zmian

[Kwoty w tys. zł / wartości JU w zł]

ZESTAWIENIE ZMIAN W AKTYWACH NETTO	01-01-2018 - 30-06-2018		01-01-2017 - 31-12-2017	
I. Zmiana wartości aktywów netto				
1. Wartość aktywów netto na koniec poprzedniego okresu sprawozdawczego	1 196 463		1 427 297	
2. Wynik z operacji za okres sprawozdawczy	54 542		-185 023	
a) przychody z lokat netto	-9 893		-41 224	
b) zrealizowany zysk (strata) ze zbycia lokat	137 456		17 037	
c) wzrost (spadek) niezrealizowanego zysku (straty) z wyceny lokat	-73 021		-160 836	
3. Zmiana w aktywach netto z tytułu wyniku z operacji	54 542		-185 023	
4. Dystrybucja dochodów (przychodów) funduszu (razem):	0		0	
a) z przychodów z lokat netto	0		0	
b) ze zrealizowanego zysku ze zbycia lokat	0		0	
c) z przychodów ze zbycia lokat	0		0	
5. Zmiany w kapitale w okresie sprawozdawczym (razem)	-41 328		-45 811	
a) zmiana kapitału wpłaconego (powiększenie kapitału)	16 782		55 779	
b) zmiana kapitału wypłaconego (zmniejszenie kapitału)	-58 110		-101 590	
6. Łączna zmiana aktywów netto w okresie sprawozdawczym (3-4+-5)	13 214		-230 834	
7. Wartość aktywów netto na koniec okresu sprawozdawczego	1 209 677		1 196 463	
8. Średnia wartość aktywów netto w okresie sprawozdawczym	1 164 303		1 296 910	
II. Zmiana liczby jednostek uczestnictwa				
Zmiana liczby jednostek w okresie sprawozdawczym w rozbiciu na kategorie				
Kategoria A				
Liczba zbytych jednostek uczestnictwa	224 960.860		664 724.714	
Liczba odkupionych jednostek uczestnictwa	817 079.380		1 302 872.444	
Saldo zmian	-592 118.517		-638 147.732	
Kategoria I				
Liczba zbytych jednostek uczestnictwa	16 976.953		87 950.935	
Liczba odkupionych jednostek uczestnictwa	17 583.760		52 076.068	
Saldo zmian	-606.807		35 874.867	
Zmiana liczby jednostek od początku działalności funduszu w rozbiciu na kategorie				
Kategoria A				
Liczba zbytych jednostek uczestnictwa	124 531 586.080		124 306 625.220	
Liczba odkupionych jednostek uczestnictwa	108 432 585.740		107 615 506.360	
Saldo zmian	16 099 000.341		16 691 118.858	
Przewidywana liczba jednostek uczestnictwa	16 099 000.341		16 691 118.858	
Kategoria I				
Liczba zbytych jednostek uczestnictwa	6 774 916.173		6 757 939.220	
Liczba odkupionych jednostek uczestnictwa	6 475 227.872		6 457 644.112	
Saldo zmian	299 688.301		300 295.108	
Przewidywana liczba jednostek uczestnictwa	299 688.301		300 295.108	
III. Zmiana wartości aktywów netto na jednostkę uczestnictwa				
1. Wartość aktywów netto na jednostkę uczestnictwa na koniec poprzedniego okresu sprawozdawczego				
Kategoria A	70.42		81.13	
Kategoria I	70.42		81.13	
2. Wartość aktywów netto na jednostkę uczestnictwa na koniec bieżącego okresu sprawozdawczego				
Kategoria A	73.77		70.42	
Kategoria I	73.77		70.42	
3. Procentowa zmiana wartości aktywów netto na jednostkę uczestnictwa w okresie sprawozdawczym				
Kategoria A	9.59%		-13.20%	
Kategoria I	9.59%		-13.20%	
4. Minimalna wartość aktywów netto na jednostkę uczestnictwa w okresie sprawozdawczym i data wyceny				
Kategoria A	66.64	16.02.2018	70.43	29.12.2017
Kategoria I	66.64	16.02.2018	70.43	29.12.2017
5. Maksymalna wartość aktywów netto na jednostkę uczestnictwa w okresie sprawozdawczym i data wyceny				
Kategoria A	74.26	28.06.2018	82.02	03.01.2017
Kategoria I	74.26	28.06.2018	82.02	03.01.2017

Pekao Obligacji Dolarowych Plus (subfundusz w Pekao Walutowy FIO)

Sprawozdanie półroczne - za okres półroczny kończący się 30.06.2018

Zestawienie zmian

[Kwoty w tys. zł / wartości JU w zł]

6. Wartość aktywów netto na jednostkę uczestnictwa wg ostatniej wyceny w okresie sprawozdawczym				
Kategoria A	73.77	29.06.2018	70.43	29.12.2017
Kategoria I	73.77	29.06.2018	70.43	29.12.2017
Procentowy udział kosztów funduszu w średniej wartości aktywów netto, w tym:		2.52%		3.37%
Wynagrodzenie dla Towarzystwa		2.50%		2.50%
Wynagrodzenie dla podmiotów prowadzących dystrybucję		-		-
Oplaty dla depozytariusza		0.02%		0.02%
Oplaty związane z prowadzeniem rejestru aktywów		-		-
Usługi w zakresie rachunkowości		-		-
Usługi w zakresie zarządzania aktywami funduszu		-		-

Procentowa zmiana wartości i procentowy udział kosztów - prezentowane w skali roku.

Noty objaśniające

W niniejszych notach zawarte są uzupełniające dane o pozycjach bilansu i rachunku wyniku z operacji Subfunduszu oraz o zasadach prowadzenia rachunkowości Funduszu z wydzielonymi subfunduszami.

Nota - 1	Polityka rachunkowości Funduszu	1
Nota - 2	Należności Subfunduszu	5
Nota - 3	Zobowiązania Subfunduszu	5
Nota - 4	Środki pieniężne i ich ekwiwalenty	6
Nota - 5	Ryzyka	6
Nota - 6	Instrumenty pochodne	7
Nota - 7	Transakcje przy zobowiązaniu się Subfunduszu lub drugiej strony do odkupu	7
Nota - 8	Kredyty i pożyczki	8
Nota - 9	Waluty i różnice kursowe	8
Nota - 10	Dochody i ich dystrybucja	9
Nota - 11	Koszty Subfunduszu	9
Nota - 12	Dane porównawcze o Jednostkach Uczestnictwa	10

Nota - 1 Polityka rachunkowości Funduszu

Przepisy prawne regulujące rachunkowość Funduszu i Subfunduszu

Rachunkowość Funduszu prowadzona była w okresie sprawozdawczym zgodnie z przepisami *Ustawy z dnia 29 września 1994 roku o rachunkowości* (t.j. Dz.U. z 2018. poz. 395, ze zmianami) oraz *Rozporządzenia Ministra Finansów z dnia 24 grudnia 2007 roku w sprawie szczególnych zasad rachunkowości funduszy inwestycyjnych* (Dz. U. Nr 249, poz. 1859) (dalej zwanym *Rozporządzeniem o rachunkowości funduszy*).

Zgodnie z *Rozporządzeniem o rachunkowości funduszy*, księgi rachunkowe subfunduszy wydzielonych w funduszu inwestycyjnym prowadzone są odrębnie.

Zasady ogólne / jednakowe dla wszystkich funduszy zarządzanych przez Pekao TFI SA

Zasady ujawniania i prezentacji informacji w sprawozdaniu finansowym

Sprawozdanie zostało sporządzone:

- w języku polskim i w walucie polskiej (kwoty w tysiącach złotych, z wyjątkiem wykazywania wartości na jednostkę uczestnictwa – wówczas z dokładnością do 0,01 zł);
- według stanu Ksiąg na dzień bilansowy, z uwzględnieniem zdarzeń następujących po tym dniu, dotyczących okresu sprawozdawczego;
- zgodnie z przepisami dotyczącymi rachunkowości funduszy w zakresie ustalenia wyniku z operacji, obejmującego: (a) przychody z lokat netto oraz (b) zrealizowany zysk (stratę) ze zbycia lokat i (c) niezrealizowany zysk (stratę) z wyceny lokat;
- zgodnie z zasadami rachunkowości określonymi w polityce rachunkowości funduszu oraz metodami wyceny obowiązującymi na dzień bilansowy;
- w formacie zgodnym z *Rozporządzeniem o rachunkowości funduszy*.

Sprawozdanie jednostkowe subfunduszu składa się z części opisowej obejmującej: (a) noty objaśniające i (b) informacje dodatkowe. Wprowadzenie do sprawozdania sporządzone jest dla sprawozdania połączonego.

W części tabelarycznej przedstawione zostały: (a) zestawienie lokat subfunduszu, (b) bilans subfunduszu, (c) rachunek wyniku z operacji dla subfunduszu, (d) zestawienie zmian w aktywach netto subfunduszu.

W zestawieniu 'Zestawienie lokat - tabele uzupełniające' instrumenty wierzytelności prezentowane są w wartościach (co do wartości bieżącej) wraz z odsetkami naliczonymi.

W przypadku, gdy wycena wiarytelności (w tym zapadłych nierozliczonych) dokonywana jest z uwzględnieniem osza-

cowania kwot odzyskiwanych, w prezentacji takich instrumentów jako termin zapadalności wskazany jest termin kontraktowy, pierwotny, a stopy oprocentowania są historyczne.

W zestawieniu 'Zestawienie lokat – tabele dodatkowe' w tabeli 'Składniki lokat nabyte od podmiotów, o których mowa w art. 107 ustawy o funduszach inwestycyjnych' prezentowane są te składniki lokat (zarówno papiery wartościowe, jak i umowy mające za przedmiot prawa majątkowe), które były przedmiotem transakcji z Depozytariuszem Funduszu, akcjonariuszem Towarzystwa, podmiotami zależnymi bądź dominującymi w stosunku do Towarzystwa lub Depozytariusza.

Tabela 'Instrumenty rynku pieniężnego' w zestawieniu 'Zestawienie lokat – tabele dodatkowe' nie jest wypełniana, ponieważ dotyczy ona składników portfela wyłącznie funduszy inwestycyjnych typu funduszy rynku pieniężnego.

'Wynik z operacji przypadający na jednostkę uczestnictwa' (w zestawieniu 'Rachunek wyniku z operacji') ustalany jest jako zmiana Wartości Aktywów Netto na Jednostkę Uczestnictwa (w okresie prezentowanym, zgodnie z wartościami zaprezentowanymi w zestawieniu 'Bilans').

Środki pieniężne (w tym w walutach innych niż złoty) są ujawniane jako odpowiednie środki pieniężne w bilansie oraz notach objaśniających. Równocześnie, w zestawieniach lokat oraz w odpowiedniej pozycji w bilansie ujawniane są depozyty bankowe, w ramach pozycji 'Składniki lokat nienotowane na aktywnym rynku'.

W 'Zestawieniu lokat - Tabeli Głównej': ujawniane są m.in. niewystandaryzowane instrumenty pochodne, na których wynik z wyceny jest dodatni i takie pozycje prezentowane są w zestawieniu 'Bilans' (w aktywach w ramach pozycji

'Składniki lokat nienotowane na aktywnym rynku'). Składniki o wartości ujemnej stanowią zobowiązanie (odpowiednia prezentacja w zestawieniu Bilans' i są prezentowane w Nocie 3, a także są uwzględnione w 'Zestawieniu lokat – tabelach uzupełniających' oraz Nocie 6).

W Nocie 4 w tabeli 'Średni stan środków pieniężnych' ujawnia się środki pieniężne zgodnie z ich sposobem prezentacji w sprawozdaniu, z pominięciem depozytów bankowych.

Połączenie subfunduszy rozlicza się metodą nabycia. Zastosowanie metody nabycia skutkuje wprowadzeniem do ksiąg podmiotu przejmującego wartości składników aktywów i zobowiązań podmiotu przejmowanego oraz aktywów

Jednostkowe sprawozdanie półroczne stanowi składnik połączonego sprawozdania półrocznego, które w całości: podlega przeglądowi przez biegłego rewidenta, jest ogłaszane na stronie www.pekaotfi.pl i podlega przekazaniu do Komisji.

Razem ze sprawozdaniami jednostkowymi subfunduszy publikowane są:

- Oświadczenie Zarządu Pekao TFI SA – podpisane przez cały Zarząd oraz osobę, której powierzono prowadzenie ksiąg rachunkowych
- Raport biegłego rewidenta z przeglądu sprawozdań jednostkowych subfunduszy.

Ujmowanie operacji dotyczących Subfunduszu w księgach rachunkowych

- 1) Księgi rachunkowe subfunduszy wydzielonych w funduszu inwestycyjnym prowadzone są odrębnie.
- 2) Zobowiązania wynikające z poszczególnych subfunduszy obciążają tylko te subfundusze oraz egzekucja może nastąpić tylko z aktywów subfunduszu, z którego wynikają zobowiązania.
- 3) Fundusz alokuje do subfunduszu koszty poniesione w związku z tym subfunduszem.
- 4) Transakcje portfelowe (nabycie oraz zbycie składników lokat) ujmuje się w księgach rachunkowych w dacie ich dokonania (zawarcia umowy).
- 5) Datą wprowadzenia do ksiąg rachunkowych transakcji na Jednostkach Uczestnictwa (zmian w kapitale wpłaconym lub kapitale wypłaconym) jest dzień zbycia lub odkupienia Jednostek Uczestnictwa. Transakcje te nie są uwzględniane w wyliczeniu Wartości Aktywów Netto na Jednostkę Uczestnictwa w dniu wprowadzenia ich do ksiąg rachunkowych.
- 6) Nabyte papiery wartościowe wprowadzane są do ksiąg rachunkowych według ceny nabycia, obejmującej wszystkie koszty poniesione w związku z nabyciem (w szczególności: prowizje maklerskie, koszt nabycia praw poboru – jeśli wykorzystane do nabycia akcji). W przypadku papierów wartościowych otrzymanych nieodpłatnie – ceną nabycia jest wartość 0.
- 7) Papiery wartościowe otrzymane w zamian za inne papiery wartościowe mają przypisaną cenę nabycia wynikającą z ceny nabycia papierów wartościowych wymienionych.
- 8) Zysk lub strata ze sprzedaży papierów wartościowych wyliczana jest metodą 'najdroższe sprzedaje się jako pierwsze', polegającą na przypisaniu sprzedanym papierom wartościowym najwyższej ceny nabycia danych papierów wartościowych. Zasada ta dotyczy także transakcji na walutach.
- 9) Dywidendy ujmowane są w księgach rachunkowych pierwszego dnia, gdy akcje danej spółki notowane są bez prawa do dywidendy.
- 10) Prawa poboru akcji rejestrowane są w pierwszym dniu notowań akcji danej spółki, gdy akcje notowane są bez praw. Niewykorzystane prawa poboru akcji, po zamknięciu subskrypcji, są umarzone.
- 11) Przychody z odsetek ujmowane są w księgach rachunkowych na zasadzie memoriałowej.
- 12) Koszty operacyjne ujmowane są w księgach rachunkowych na zasadzie memoriałowej.
- 13) Przychody z tytułu udzielonych pożyczek papierów wartościowych ujmowane są na zasadzie memoriałowej.
- 14) Papiery wartościowe będące przedmiotem pożyczki ujmowane są w księgach rachunkowych wraz innymi papierami wartościowymi.
- 15) Operacje na aktywach i pasywach wyrażonych w walutach obcych wykazywane są w walucie rozliczenia oraz w złotych polskich, po przeliczeniu według odpowiedniego kursu średniego ogłaszanego przez NBP, na dzień ujęcia operacji w księgach rachunkowych.

Wycena aktywów i pasywów Subfunduszu

Wycena aktywów subfunduszu (w tym w szczególności, papierów wartościowych) i ustalanie zobowiązań dokonywana jest każdego Dnia Wyceny Funduszu oraz na dzień sporządzenia sprawozdania w wartości godziwej, z wyjątkiem instrumentów, dla których wartość stanowi koszt nabycia skorygowany z zastosowaniem efektywnej stopy procentowej.

W Dniu Wyceny wycena aktywów i ustalanie zobowiązań subfunduszu odbywa się według ustalonych stanów, określonych kursów, cen i wartości z godziny **23:30**.

- 1) Składniki lokat wyceniane są według następujących zasad:
 - Papiery wartościowe notowane na giełdach papierów wartościowych, w tym na GPW oraz *Rynku Treasury BondSpot Poland* (akcje, prawa do akcji, prawa poboru, obligacje Skarbu Państwa – w części związanej z nominalną) wyceniane są według kursów zamknięcia ogłaszanych przez prowadzącego dany rynek

(w przypadku notowań ciągłych), lub ostatniego kursu jednolitego (w przypadku notowań jednolitych). W odniesieniu do papierów wartościowych notowanych równocześnie na kilku rynkach, dokonywany jest okresowy wybór rynku głównego (dla każdego papieru wartościowego), przy czym głównym kryterium brany pod uwagę są obroty danym papierem wartościowym w okresie miesięcznym. Dla instrumentów dłużnych dodatkowym kryterium jest skala

- obrotów danym instrumentem – odniesiona do wielkości zaangażowania.
- W przypadku, gdy notowania papierów wartościowych na aktywnym rynku cechuje brak stałej możliwości pozyskiwania kursu zamknięcia (lub analogicznego), a jest możliwość skorzystania z danych od wyspecjalizowanego podmiotu zajmującego się dostarczaniem wycen takich papierów wartościowych, do wyceny w wartości godziwej wykorzystuje się tak pozyskane kursy (od Dostawcy Cen).
 - Papiery wartościowe dłużne notowane na rynkach aktywnych, dla których nie ma możliwości stałego uzyskiwania kursów z tych rynków ani od Dostawców Cen są wyceniane w wartości godziwej z wykorzystaniem modelu wyceny dyskontującego czynnikami rynkowymi przyszłe przepływy pieniężne.
 - Bony Skarbowe oraz nieskarbowe papiery wartościowe wierzyielskie, dla których nie ma możliwości uzyskiwania w sposób ciągły wartości rynkowej (w tym np. obligacje zamienne, bony handlowe i obligacje korporacyjne), wyceniane są metodą skorygowanej ceny nabycia, z zastosowaniem efektywnej stopy procentowej z uwzględnieniem odpisów z tytułu trwałej utraty wartości.
 - Akcje, do czasu rozpoczęcia notowań na rynku giełdowym, wyceniane są według ceny nabycia, chyba, że do ich nabycia wykorzystano prawa poboru. W takim przypadku do ceny nabycia akcji dolicza się wartość tych praw i stosuje się zasadę ogólną, za wyjątkiem sytuacji, kiedy notowane akcje danej spółki odnotowują spadek ceny uzasadniający korektę wyliczonej wartości. Ponadto, w przypadku kolejnych emisji publicznych akcji spółki, której akcje danej emisji nie są notowane na rynku giełdowym, nowa cena emisyjna, po której została przeprowadzona emisja, staje się podstawą do wyceny akcji nienotowanych znajdujących się w portfelu.
 - Prawa poboru akcji nowej emisji, notowane na rynku giełdowym, wyceniane są wg tych notowań z uwzględnieniem kryterium wyboru rynku przedstawionego powyżej. Przed rozpoczęciem notowań przez Giełdę, prawa wyceniane są odpowiednio do jednorazowej zmiany wartości akcji dających te prawa. Wartość tych praw, jeśli nie odbywa się nimi obrót, nie ulega zmianie, chyba że notowane akcje danej spółki odnotowują spadek ceny uzasadniający korektę wartości praw poboru.
 - Papiery wartościowe nabyte z udzielonym przez kontrahenta przyrzeczeniem odkupu, w transakcji mającej na celu zabezpieczenie przekazanego depozytu pieniężnego (transakcje typu 'buy sell-back'), są wyceniane metodą skorygowanej ceny nabycia, przy czym korektę przeprowadza się z wykorzystaniem efektywnej stopy procentowej. Analogiczna zasada obowiązuje dla kontraktów sprzedaży z udzielonym przyrzeczeniem odkupu od kontrahenta ('sell buy-back')
 - W uzasadnionych przypadkach, gdy na skutek zdarzeń dotyczących posiadanych papierów wartościowych, którymi nie odbywa się obrót na rynku aktywnym, po analizie przypadku dokonywany jest stosowny odpis z tytułu trwałej utraty wartości (w ciężar niezrealizowanego wyniku z inwestycji) i w zestawieniu lokat papiery wartościowe wykazywane są z uwzględnieniem odpisu.
- 2) Fundusz korzysta, na potrzeby uzyskiwania cen oraz informacji o instrumentach finansowych, z uznanych serwisów informacyjnych, w tym w szczególności:
- Bloomberg L.P. („Bloomberg”)
Serwisy: 'Bloomberg Professional Service', 'Bloomberg Data License'
- 3) Modele wykorzystywane na potrzeby wyceny specyficznych instrumentów:
- Podstawowym modelem stosowanym w zakresie wyliczania wartości pozycji w instrumentach pochodnych typu *swap* (*interest rate swap* oraz *cross-currency interest rate swap*), kontrakty terminowe na przyszłą stopę procentową (*forward rate agreement*) oraz kontraktów terminowej wymiany walut (*currency forward*) oraz określonych instrumentów dłużnych jest metoda wyliczania zdyskontowanych przepływów pieniężnych.
 - W przypadku wyceny opcji oraz składnika opcyjnego wbudowanego w obligację zamienną (w przypadku braku ścisłego powiązania z instrumentem dłużnym) stosowane są wyliczenia z systemu Dostawcy Cen, w których wykorzystuje się rozwiązanie równania *Blacka-Scholesa*, w oparciu o dane rynkowe (bieżący kurs akcji, odpowiednia zmienność kursów akcji, stopa wolna od ryzyka).
- 4) Wycena i wyliczanie wartości innych aktywów i zobowiązań:
- Wycena zobowiązań: z tytułu kredytów, wynikających z transakcji sprzedaży z zobowiązaniem odkupu (SBB) odbywa się metodą skorygowanej ceny nabycia, z zastosowaniem efektywnej stopy procentowej.
 - Wycena kontraktów *futures* odbywa się zgodnie z notowaniami tych kontraktów na giełdzie. Rozliczenia stanu rozrachunków z tytułu zmiany depozytu zabezpieczającego dokonywane są codziennie i zmiany ujmowane w rachunku wyniku z operacji są zgodne z wyciągami z rachunku zabezpieczającego.
 - Należności z tytułu udzielonych pożyczek papierów wartościowych (w części poza wynagrodzeniem z tytułu udzielenia pożyczki) wycenia się według zasad dotyczących tych papierów wartościowych;
 - Odsetki należne od obligacji Skarbu Państwa wylicza się zgodnie z podawanymi publicznie tabelami sponsora emisji;
 - Odsetki od papierów wartościowych dłużnych wyliczane są na każdy Dzień Wyceny, zgodnie z warunkami emisji;
 - Aktywa wyrażone w innej niż polska walucie – wyceniane są w danej walucie, a następnie wartości przeliczane są na polskie złote – według odpowiedniego kursu średniego, ogłaszanego przez NBP na Dzień Wyceny.
 - Wartość pasywów walutowych ustalana jest w sposób analogiczny do wyliczania wartości aktywów wyrażonych w walucie.
- 5) W uzasadnionych przypadkach, gdy na skutek zdarzeń dotyczących emitentów bądź samych posiadanych wierzyielskich papierów wartościowych (a instrumenty nie są przedmiotem obrotu na rynku aktywnym), po analizie przypadku może być dokonany stosowny odpis z tytułu trwałej utraty wartości (w ciężar niezrealizowanego wyniku z inwestycji). W takim przypadku w zestawieniu lokat papiery wartościowe wykazywane są z uwzględnieniem odpisu. Przykładowymi przesłankami do modyfikacji standardowego mechanizmu wyceny instrumentów dłużnych bądź

dokonania odpisu z tytułu szacowanej trwałej utraty wartości mogą być: ogłoszenie przez sąd upadłości emitenta z możliwością zawarcia układu z wierzycielami, upadłość likwidacyjna emitenta, umowa z wierzycielami w zakresie odłożenia terminów spłaty wierzytelności bądź restrukturyzacja (w tym obniżenie kwoty do zwrotu) wierzytelności, utrata przez emitenta możliwości regulowania zobowiązań. Określenie szacowanej stopy odpisu w każdym przypadku dokonywane jest adekwatnie do danych o emitencie, oceny co do możliwości przyszłego zwrotu wierzytelności, oraz jakości posiadanych zabezpieczeń wierzytelności.

- 6) Instrumenty finansowe o charakterze jednostek uczestnictwa (jednostki uczestnictwa polskich funduszy inwestycyjnych, tytuły uczestnictwa emitowane

przez fundusze zagraniczne, tytuły uczestnictwa emitowane przez instytucje wspólnego inwestowania mające siedzibę za granicą) są wyceniane – jeśli nie odbywa się nimi obrót na rynku aktywnym - zgodnie z podawaną publicznie informacją o wartości aktywów netto na jednostkę (odpowiedniego typu / kategorii / klasy, w odpowiedniej walucie denominowania). W przypadku braku wyceny takich tytułów uczestnictwa, na zasadach określonych w Prospekcie Informacyjnym, dla zapewnienia ciągłości zbywania i odkupywania własnych jednostek uczestnictwa, mogą zostać wykorzystane oszacowania wyceny takich tytułów uczestnictwa.

Wartości szacunkowe

Wycena aktywów i ustalanie wartości zobowiązań dokonywane są według wiarygodnie oszacowanej wartości godziwej. W szczególnych przypadkach (w szczególności przy braku danych z aktywnego rynku oraz w przypadku wystąpienia przesłanek utraty wartości) wycena ta wymagać może dokonania oszacowania opartego o subiektywne oceny, estymacje i przyjęcie założeń wpływających na stosowane zasady rachunkowości oraz na prezentowane wartości aktywów i zobowiązań oraz kwoty przychodów i kosztów. Oszacowania dokonywane są w oparciu o dostępne dane historyczne, dane możliwe do zaobserwowania na rynku oraz szereg innych czynników uważanych za właściwe w danych okolicznościach.

W miarę możliwości w modelach wyceny wykorzystywane są dane możliwe do zaobserwowania na rynku, jednak w pewnych obszarach oszacowania są niezbędne.

Oszacowania i założenia stanowiące ich podstawę podlegają okresowym przeglądom. Korekty w wartościach szacunkowych są rozpoznawane w okresie, w którym dokonano zmiany oszacowania, jeżeli korekta dotyczy tylko tego okresu lub w okresie, w którym dokonano zmiany i okresach przyszłych, jeśli korekta wpływa zarówno na bieżący, jak i przyszłe okresy.

Zmiany przyjętych założeń i oszacowań mogą mieć wpływ na wykazywane wartości godziwe składników lokat.

Stosowane metody i modele wyceny są okresowo oceniane i weryfikowane, a przed wdrożeniem przedstawiane, i uzgadniane z Depozytariuszem Funduszu wraz z uzasadnieniem użycia.

Oszacowania dokonane na dzień bilansowy uwzględniają sytuację i dane z tego dnia i poziom ryzyka na ten dzień. Biorąc pod uwagę zmienność otoczenia gospodarczego istnieje niepewność w zakresie dokonanych szacunków.

Ustalanie Wartości Aktywów Netto i wyniku z operacji

Na każdy Dzień Wyceny (oraz na dzień sporządzenia sprawozdania) ustalone są:

- wartość portfela inwestycyjnego (składników lokat) Subfunduszu;
- bilans Subfunduszu, obejmujący wyliczenie wartości aktywów Subfunduszu oraz jego zobowiązań;
- wartość wyniku z operacji – składającego się z ujętych przychodów z lokat, poniesionych kosztów Subfunduszu, zrealizowanego zysku (straty) ze zbycia lokat i niezrealizowanego zysku (straty) z wyceny lokat;
- wartość Aktywów Netto Subfunduszu, stanowiąca różnicę między wartością jego aktywów i zobowiązań;
- liczba Jednostek Uczestnictwa (dla każdej kategorii oddzielnie);
- wartość aktywów netto na Jednostkę Uczestnictwa oraz wartość aktywów netto przypadającą na Jednostki Uczestnictwa (każdej kategorii).

Zasady szczególne – dotyczące Subfunduszu

- 1) Wskazanie dostawców cen: Dostawcą Cen jest Bloomberg.
- 2) W przypadku wyceny instrumentów o wartości wyrażonej w walucie, dla której NBP nie ogłasza codziennie kursów, wykorzystywany jest kurs tej waluty w relacji do euro.

Wprowadzone w okresie sprawozdawczym zmiany stosowanych zasad rachunkowości, metod wyceny oraz sposobu sporządzania sprawozdania finansowego

W okresie sprawozdawczym nie wprowadzono zmian stosowanych zasad rachunkowości, w tym metod ujmowania operacji, metod wyceny oraz sposobu sporządzania sprawozdania finansowego, poza wskazanymi w niniejszej notcie. Nie wystąpiły różnice pomiędzy danymi ujawnionymi w sprawozdaniu finansowym i w porównywalnych danych finansowych a uprzednio sporządzonymi i opublikowanymi sprawozdaniami finansowymi.

W roku 2018 zmieniono zasady klasyfikacji rynków notowania instrumentów dłużnych – w zakresie ich wykorzystania do ustalania wartości godziwej. Pomijane są rynki o relatywnie – w stosunku do posiadanego pakietu instrumentu – niewielkich obrotach. W sytuacji braku danych z rynku – wycena odbywa się poprzez wykorzystanie kosztu nabycia skorygowanego z zastosowaniem efektywnej stopy procentowej.

W roku 2018 uległ zmianie sposób prezentacji różnic kursowych: we wcześniejszych sprawozdaniach saldo dodatnich i saldo ujemnych różnic kursowych było osobno prezentowane w odpowiednich pozycjach rachunku wyniku z operacji. Od sprawozdania na 30.06.2018 prezentacja odbywa się w jednej z tych pozycji – odpowiednio do tego, czy wystąpiła nadwyżka dodatnich różnic kursowych nad ujemnymi, czy odwrotnie.

Ponieważ w sprawozdaniu rocznym za 2017 różnice kursowe dodatnie i ujemne były zaprezentowane osobno, poniżej przedstawiamy wartości za 2017 w obu ujęciach: ogłoszonym w 2017 i ogłoszonym w niniejszym sprawozdaniu.

Rachunek wyniku z operacji				
	1.01.2017-31.12.2017 (rok)	1.01.2017-30.06.2017 (1. półrocze)	1.01.2017-31.12.2017 (rok)	1.01.2017-30.06.2017 (1. półrocze)
	zaprezentowane w sprawozdaniu rocznym		sposób ujawnienia w sprawozdaniu od 2018	
I. Przychody z lokat				
4. Dodatnie saldo różnic kursowych	31 702	14 639	--	--
II. Koszty funduszu				
12. Ujemne saldo różnic kursowych	42 782	21 889	11 080	7 250

Nota - 2 Należności Subfunduszu

Wartości w tys. zł

NOTA-2 NALEŻNOŚCI FUNDUSZU	30.06.2018	31.12.2017
Należności	346	12
Z tytułu zbytych lokat	0	0
Z tytułu instrumentów pochodnych	0	0
Z tytułu zbytych jednostek uczestnictwa albo w wydanych certyfikatów inwestycyjnych	0	12
Z tytułu dywidend	319	0
Z tytułu odsetek	0	0
Z tytułu posiadanych nieruchomości, w tym czynszów	0	0
Z tytułu udzielonych pożyczek w podziale na podmioty udzielające pożyczek	0	0
Pozostałe	27	0

Nota - 3 Zobowiązania Subfunduszu

Wartości w tys. zł

NOTA-3 ZOBOWIĄZANIA FUNDUSZU	30.06.2018	31.12.2017
Zobowiązania	3 868	3 767
Z tytułu nabytych aktywów	0	0
Z tytułu transakcji przy zobowiązaniu się funduszu do odkupu	0	0
Z tytułu instrumentów pochodnych	0	0
Z tytułu wpłat na jednostki uczestnictwa albo certyfikaty inwestycyjne	8	58
Z tytułu odkupionych jednostek uczestnictwa albo w wykupionych certyfikatów inwestycyjnych	1 010	809
Z tytułu wypłaty dochodów funduszu	0	0
Z tytułu wypłaty przychodów funduszu	0	0
Z tytułu w yem itow anych obligacji	0	0
Z tytułu krótkoterminowych pożyczek i kredytów	0	0
Z tytułu długoterminowych pożyczek i kredytów	0	0
Z tytułu gwarancji lub poręczeń	0	0
Z tytułu rezerw	0	0
Pozostałe składniki zobowiązań	2 850	2 900
w tym:		
Zobowiązania z tytułu podatku	345	268
Zobowiązania z tytułu wynagrodzenia za zarządzanie	2 461	2 588

Nota - 4 Środki pieniężne i ich ekwiwalenty

Zestawienie środków pieniężnych i ich ekwiwalentów:

NOTA-4 I. STRUKTURA ŚRODKÓW PIENIĘŻNYCH NA RACHUNKACH BANKOWYCH	30.06.2018		31.12.2017	
	Wartość na dzień bilansowy w danej walucie w tys.	Wartość na dzień bilansowy w walucie sprawozdania finansowego w tys.	Wartość na dzień bilansowy w danej walucie w tys.	Wartość na dzień bilansowy w walucie sprawozdania finansowego w tys.
I. Banki / w waluty		258		510
Bank Polska Kasa Opieki S.A.		258		510
PLN	214	214	494	494
USD	12	44	4	16

NOTA-4 II. ŚREDNI W OKRESIE SPRAWOZDAWCZYM POZIOM ŚRODKÓW PIENIĘŻNYCH UTRZYMYWANYCH W CELU ZASPOKOJENIA BIEŻĄCYCH ZOBOWIĄZAŃ	30.06.2018		31.12.2017	
	Wartość na dzień bilansowy w danej walucie w tys.	Wartość na dzień bilansowy w walucie sprawozdania finansowego w tys.	Wartość na dzień bilansowy w danej walucie w tys.	Wartość na dzień bilansowy w walucie sprawozdania finansowego w tys.
II. Średni w okresie sprawozdawczym poziom środków pieniężnych				
PLN	63	63	286	286
USD	98	340	140	553

Nota - 5 Ryzyka

Ryzyko inwestycyjne wynika z realizacji przyjętej polityki inwestycyjnej Subfunduszu. Szczegółowo ryzyko to zostało opisane w Prospekcie Informacyjnym Funduszu. Dane wartościowe obrazujące ryzyko prezentowane są bez danych porównawczych.

Poziom obciążenia aktywów i zobowiązań Subfunduszu ryzykiem w podziale na klasy ryzyka o najistotniejszym znaczeniu w Subfunduszu – na dzień bilansowy:

Klasa ryzyka	Poziom obciążenia ryzykiem	Udział w aktywach Subfunduszu
a) ryzyko walutowe		
struktura walutowa [przedstawiona w notcie 9]		
waluty	44 tys. zł	0.0%
tytuły uczestnictwa w funduszach zagranicznych	1 155 569 tys. zł	95.2%
walutowe depozyty bankowe	57 372 tys. zł	4.7%
należności – w walutach	346 tys. zł	0.0%
zobowiązania w walutach	906 tys. zł	--
wartość niezabezpieczona (w podziale na waluty)	324 056 tys. USD	100.2 %
		Ryzyko walutowe nie jest zabezpieczane
b) ryzyko kredytowe		
tytuły uczestnictwa w funduszach zagranicznych	1 155 569 tys. zł	95.2%
depozyty bankowe	57 372 tys. zł	4.7%

Informacje uzupełniające w zakresie ryzyka

- 1) W okresie sprawozdawczym nie wystąpiły przypadki nierozliczenia się transakcji zawieranych przez Subfundusz.
- 2) Ryzyko kredytowe i ryzyko rozliczeniowe.
 - Ryzyko kredytowe polega na niewywiązaniu się emitenta ze swoich zobowiązań wynikających z emisji instrumentu finansowego; dotyczy także sytuacji kiedy kontrahent nie wywiązuje się z zawartej wcześniej umowy, w tym umowy, której przedmiotem są niewystandaryzowane instrumenty pochodne.
 - Ryzyko rozliczeniowe wiąże się z wystąpieniem sytuacji, w której Subfundusz wywiązał się ze swoich zobowiązań zanim zrobił to kontrahent; dotyczy to szczególnie transakcji na rynku międzybankowym (OTC) oraz transakcji na rynkach, na których nie funkcjonuje system rozliczeń nadzorowanych przez niezależną izbę rozliczeniową (gdzie stosowana jest tzw. zasada „free of payment”, czyli transferu papierów wartościowych bez płatności, a nie „delivery versus payment”, czyli wydanie przy płatności).
- 3) Ryzyko walutowe
 - Ryzyko walutowe ma związek ze zmiennością kursów walut i potencjalną utratą wartości lokat wyrażoną w złotych w przypadku, gdy Fundusz ma część aktywów denominowanych w walutach obcych oraz odpowiednim zwiększeniem wartości (w złotych) zobowiązań wyrażonych w walutach.
 - Subfundusz nie stosuje zabezpieczenia ryzyka walutowego związanego ze składnikami portfela bądź środkami pieniężnymi wyrażonymi w walutach innych niż złote.
- 4) Subfundusz dokonuje inwestycji [na dzień 30 czerwca 2018 roku 95.2%] w tytuły uczestnictwa zagranicznych funduszy inwestycyjnych dokonujących inwestycji w instrumenty finansowe mogące nieść ze sobą ryzyko inwestycyjne związane z własną polityką inwestycyjną, w tym w szczególności ryzyko stopy procentowej, ryzyko kredytowe, ryzyko walutowe oraz ryzyko cen akcji. Z powodu pośredniego inwestowania nie prezentuje się w niniejszej notce pośredniego obciążenia ryzykiem omawianych rodzajów. Ryzyko związane z funduszami, których tytuły uczestnictwa są nabywane zależy m.in. od ich polityki inwestycyjnej, w tym dominujących inwestycji (np. fundusze typu akcyjnego, surowcowe, regionalne). Pekao TFI SA zarządza ryzykiem związanym z funduszami, których tytuły uczestnictwa są nabywane poprzez dywersyfikację poszczególnych składników lokat, analizę miar ryzyka nabywanych funduszy i ich benchmarków oraz bieżący monitoring i

aktualizację tzw. portfela modelowego. Może się zdarzyć, że ze względu na prowadzoną politykę inwestycyjną instytucji wspólnego inwestowania wystąpi okresowe zawieszenie wyceny posiadanych tytułów uczestnictwa, np. w związku z brakiem możliwości wyceny istotnych składników lokat w wybranych krajach, bądź regionach geograficznych.

- 5) Ryzyko płynności, ryzyko braku możliwości zbycia według wartości godziwej oraz możliwości wyceny istotnie dużej ilości składników portfela inwestycyjnego.

Ryzyko to dotyczy sytuacji, gdyby wystąpił brak możliwości realizacji transakcji na składnikach portfela inwestycyjnego w istotnie dużej ilości, np. w związku z zawieszeniem obrotu na rynkach notowań takich instrumentów. W szczególności, w związku z faktem inwestowania w jednostki uczestnictwa / tytuły uczestnictwa funduszy inwestycyjnych – ryzyko to wynikać (pośrednio) może z zasad inwestowania przez fundusze portfelowe. Brak możliwości realizacji transakcji na takich składnikach wynikać może z okresowego zawieszenia odkupywania tytułów uczestnictwa przez zagraniczne fundusze inwestycyjne będące składnikami lokat. W okresie sprawozdawczym nie było takich sytuacji w odniesieniu do lokat.

- 6) Ryzyko modelu

Zgodnie ze wskazaniem w Prospekcie Informacyjnym Funduszu w przypadku braku możliwości uzyskania wyceny posiadanych przez Subfundusz tytułów uczestnictwa w określonych sytuacjach wartość tych tytułów uczestnictwa zostanie oszacowana. Istnieje ryzyko, iż w przypadku zastosowania modelu opierającego się na mniejszym zakresie informacji niż dysponują emitenci tytułów uczestnictwa wyceny ujawnione w sprawozdaniu finansowym mogą różnić się od wartości, jakie zostałyby ustalone przez tych emitentów.

- 7) Poziom obciążenia innymi typowymi klasami ryzyka

- Subfundusz nie posiada lokat w instrumenty o charakterze udziałowym, nie jest więc obciążony ryzykiem cen akcji. Na ryzyko cen akcji składają się: ryzyko systematyczne całego rynku akcji, ryzyko branży oraz ryzyko specyficzne konkretnego emitenta akcji.
- Aktywa Subfunduszu nie są obciążone ryzykiem stopy procentowej (ryzykiem przepływów środków pieniężnych wynikającym ze stopy procentowej, ryzykiem wartości godziwej wynikającym ze stopy procentowej).
- Ryzyko przejęcia lub nacjonalizacji skutkujące utratą aktywów (całości lub części) w wyniku nacjonalizacji lub przejęcia w inny sposób zagranicznych aktywów Subfunduszu. Ryzyko to dotyczy zagranicznych składników lokat.
- Ryzyko transgraniczne polegające na wprowadzeniu ograniczeń w zakresie przepływów kapitału między państwami, w których znajdują się aktywa Subfunduszu, co może wpłynąć negatywnie na ich wartość. Ryzyko to związane jest z zagranicznymi składnikami lokat.

- 8) Informacje dot. zarządzania ryzykiem

Pekao TFI SA zarządza ryzykiem w zakresie adekwatnym do prowadzonej polityki inwestycyjnej, w tym m.in. ryzykiem walutowym, ryzykiem niewypłacalności emitentów papierów wartościowych oraz ryzykiem kredytowym kontrahentów w transakcjach.

W Pekao TFI SA funkcjonuje system zarządzania ryzykiem. Towarzystwo stosuje procesy, metody i procedury pomiaru oraz zarządzania ryzykiem, a także oblicza całkowitą ekspozycję funduszu / subfunduszu. W odniesieniu do Funduszu stosowana jest (jednakowa dla wszystkich funduszy, w tym subfunduszy zarządzanych przez Pekao TFI SA) metoda zaangażowania. Poza zgodnością z przepisami prawa oraz polityką inwestycyjną badana jest także zgodność wewnętrznych limitów – odrębnie dla każdego portfela lokat. Przyjęte metody oraz limity są zgodne z profilem ryzyka inwestycyjnego i polityką inwestycyjną. Towarzystwo zleca, zgodnie z ustawą, atestację systemu i metod biegłemu rewidentowi, którego oświadczenie jest dostarczane do Komisji.

Nota - 6 Instrumenty pochodne

Na dzień 30 czerwca 2018 roku Fundusz nie posiadał w portfelu inwestycyjnym Subfunduszu instrumentów pochodnych.

Nota - 7 Transakcje przy zobowiązaniu się Subfunduszu lub drugiej strony do odkupu

W poniższych informacjach (Nota 7) przedstawione są – zgodnie z przepisami Rozporządzenia o rachunkowości funduszy - informacje dot. transakcji *buy sell-back / sell buy-back* oraz *repo* i *reverse repo* – przedstawianych jako transakcje z przyrzeczeniem odkupu. W sprawozdaniu ma miejsce rozróżnienie typów transakcji finansowanych z użyciem papierów wartościowych ('transakcje zwrotne kupno-sprzedaż' BSB lub 'transakcje zwrotne sprzedaż-kupno' SBB oraz 'transakcja odkupu' *repo* i *reverse repo*). Pojedyncza transakcja zawiera w takim przypadku dwa komponenty, np. BSB: zakup i odsprzedaż w ustalonym późniejszym terminie. W przypadku transakcji *repo / reverse repo* przedmiotem drugiej części transakcji jest ten sam instrument, a dysponowanie nim w okresie obowiązywania umowy jest ograniczone, podczas gdy dla transakcji BSB i SBB wskazane powyżej elementy umowy nie występują. Dla wyraźnej prezentacji powyższego rozróżnienia w nocie 7 w sytuacji zawartej transakcji przedstawiana jest dodatkowa klasyfikacja.

Innym rodzajem transakcji finansowanych z użyciem papierów wartościowych są przedstawiane w nocie 7 transakcje 'udzielania pożyczek papierów wartościowych, transakcje 'zaciąganie pożyczek papierów wartościowych'.

1) Transakcje przy zobowiązaniu się drugiej strony do odkupu (<i>Buy-sell-back</i>)	30.06.2018	31.12.2017
Transakcje typu <i>Buy-sell-back</i> (wartość należności z tyt. odsprzedaży papieru)	nie miał zawartych	nie miał zawartych

2)	Transakcje przy zobowiązaniu się Subfunduszu do odkupu (<i>Sell-buy-back</i>)	30.06.2018	31.12.2017
	Transakcje typu <i>Sell-buy-back</i> (wartość zobowiązania do odkupu papieru)	nie miał zawartych	nie miał zawartych
3)	Należności z tytułu papierów wartościowych pożyczonych od Subfunduszu w trybie przepisów rozporządzenia o pożyczkach papierów wartościowych	30.06.2018	31.12.2017
	Pożyczone papiery wartościowe (w charakterze pożyczkodawcy)	nie miał otwartych pozycji	nie miał otwartych pozycji
4)	Zobowiązania z tytułu papierów wartościowych pożyczonych przez Subfundusz w trybie przepisów rozporządzenia o pożyczkach papierów wartościowych	30.06.2018	31.12.2017
	Pożyczone papiery wartościowe (w charakterze pożyczkobiorcy)	nie miał otwartych pozycji	nie miał otwartych pozycji

Nota - 8 Kredyty i pożyczki

		30.06.2018	31.12.2017
a.	Zobowiązania z tytułu pożyczek i kredytów	nie wystąpiły	nie wystąpiły
b.	Należności z tytułu udzielonych pożyczek pieniężnych	nie wystąpiły	nie wystąpiły

Nota - 9 Waluty i różnice kursowe

1. Część aktywów, w tym środki pieniężne i ich ekwiwalenty i część pasywów Subfunduszu była denominowana w walutach obcych – zgodnie z poniższym zestawieniem walutowej struktury pozycji bilansu:

NOTA-9 I. WALUTOWA STRUKTURA POZYCJI BILANSU	30.06.2018		31.12.2017	
	Wartość na dzień bilansowy w danej walucie w tys.	Wartość na dzień bilansowy w walucie sprawozdania finansowego w tys.	Wartość na dzień bilansowy w danej walucie w tys.	Wartość na dzień bilansowy w walucie sprawozdania finansowego w tys.
I Aktywa		1 213 545		1 200 230
1. Środki pieniężne i ich ekwiwalenty		258		510
PLN	214	214	494	494
USD	12	44	4	16
2. Należności		346		12
PLN	0	0	9	9
USD	92	346	1	3
3. Transakcje przy zobowiązaniu się drugiej strony do odkupu		0		0
4. Składniki lokat notowane na aktyw nym rynku, w tym:		71 177		0
USD	19 011	71 177	0	0
- dłużne papiery wartościowe		0		0
5. Składniki lokat nienotowane na aktyw nym rynku, w tym:		1 141 764		1 199 708
USD	304 958	1 141 764	344 616	1 199 708
- dłużne papiery wartościowe		0		0
6. Nieruchomości	0	0	0	0
7. Pozostałe aktywa		0		0
II Zobowiązania		3 868		3 767
PLN	2 962	2 962	3 123	3 123
USD	242	906	185	644

Aktywa wyceniane (oraz zobowiązania ustalone) w walutach innych niż złote, na dzień bilansowy, zostały przeliczone na złote z zastosowaniem średniego kursu dla danej waluty ogłaszanego przez NBP, to jest z zastosowaniem stawek z tabeli nr 125/A/NBP/2018 z dnia 2018-06-29:

Nazwa waluty	Kod waluty	Kurs średni
dolar amerykański	1 USD	3,7440
Euro	1 EUR	4,3616

2. Dodatnie i ujemne różnice kursowe w przekroju lokat Subfunduszu, zgodnie z podziałem przedstawionym w zestawieniu lokat, w podziale na zrealizowane i niezrealizowane:

NOTA-9 II. DODATNIE I UJEMNE RÓŻNICE KURSOWE W PRZEKROJU LOKAT FUNDUSZU	30.06.2018			
	Dodatnie różnice kursowe zrealizowane w walucie sprawozdania w tys.	Dodatnie różnice kursowe niezrealizowane w walucie sprawozdania w tys.	Ujemne różnice kursowe zrealizowane w walucie sprawozdania w tys.	Ujemne różnice kursowe niezrealizowane w walucie sprawozdania w tys.
Akcje	0	0	0	0
Warranty subskrypcyjne	0	0	0	0
Prawa do akcji	0	0	0	0
Prawa poboru	0	0	0	0
Kwity depozytowe	0	0	0	0
Listy zastawne	0	0	0	0
Dłużne papiery w artosciowe	0	0	0	0
Instrumenty pochodne	0	0	0	0
Udziały w spółkach z ograniczoną odpowiedzialnością	0	0	0	0
Jednostki uczestnictwa	0	0	0	0
Certyfikaty inwestycyjne	0	0	0	0
Tytuły uczestnictwa emitowane przez instytucje w spółnego inwestowania mające siedzibę za granicą	34 399	41 187	0	0
Wierzytelności	0	0	0	0
Weksle	0	0	0	0
Depozyty	0	0	0	0
Waluty	0	0	0	0
Nieruchomości	0	0	0	0
Statki morskie	0	0	0	0
Inne	0	0	0	0

NOTA-9 II. DODATNIE I UJEMNE RÓŻNICE KURSOWE W PRZEKROJU LOKAT FUNDUSZU	31.12.2017				30.06.2017			
	Dodatnie różnice kursowe zrealizowane w walucie sprawozdania w tys.	Dodatnie różnice kursowe niezrealizowane w walucie sprawozdania w tys.	Ujemne różnice kursowe zrealizowane w walucie sprawozdania w tys.	Ujemne różnice kursowe niezrealizowane w walucie sprawozdania w tys.	Dodatnie różnice kursowe zrealizowane w walucie sprawozdania w tys.	Dodatnie różnice kursowe niezrealizowane w walucie sprawozdania w tys.	Ujemne różnice kursowe zrealizowane w walucie sprawozdania w tys.	Ujemne różnice kursowe niezrealizowane w walucie sprawozdania w tys.
Akcje	0	0	0	0	0	0	0	0
Warranty subskrypcyjne	0	0	0	0	0	0	0	0
Prawa do akcji	0	0	0	0	0	0	0	0
Prawa poboru	0	0	0	0	0	0	0	0
Kwity depozytowe	0	0	0	0	0	0	0	0
Listy zastawne	0	0	0	0	0	0	0	0
Dłużne papiery w artosciowe	0	0	0	0	0	0	0	0
Instrumenty pochodne	0	0	0	0	0	0	0	0
Udziały w spółkach z ograniczoną odpowiedzialnością	0	0	0	0	0	0	0	0
Jednostki uczestnictwa	0	0	0	0	0	0	0	0
Certyfikaty inwestycyjne	0	0	0	0	0	0	0	0
Tytuły uczestnictwa emitowane przez instytucje w spółnego inwestowania mające siedzibę za granicą	0	0	3935	17256	5808	0	0	122519
Wierzytelności	0	0	0	0	0	0	0	0
Weksle	0	0	0	0	0	0	0	0
Depozyty	0	0	0	0	0	0	0	0
Waluty	0	0	0	0	0	0	0	0
Nieruchomości	0	0	0	0	0	0	0	0
Statki morskie	0	0	0	0	0	0	0	0
Inne	0	0	0	0	0	0	0	0

Nota - 10 Dochody i ich dystrybucja

- 1) Zrealizowany zysk (strata) ze zbycia lokat oraz wzrost (spadek) niezrealizowanego zysku (straty) z wyceny aktywów zostały zaprezentowane w zestawieniu:

NOTA-10 ZREALIZOWANY I NIEZREALIZOWANY ZYSK (STRATA) ZE ZBYCIA LOKAT	30.06.2018		31.12.2017		30.06.2017	
	Wartość zrealizowanego zysku (straty) ze zbycia lokat w tys.	Wzrost (spadek) niezrealizowanego zysku z wyceny aktywów w tys.	Wartość zrealizowanego zysku (straty) ze zbycia lokat	Wzrost (spadek) niezrealizowanego zysku z wyceny aktywów w tys.	Wartość zrealizowanego zysku (straty) ze zbycia lokat	Wzrost (spadek) niezrealizowanego zysku z wyceny aktywów w tys.
Składniki lokat notowań na aktywnym rynku	313	5 811	0	0	0	0
Tytuły uczestnictwa emitowane przez instytucje w spółnego inwestowania mające siedzibę za granicą	-33	5 811	0	0	0	0
Akcje	346	0	0	0	0	0
Składniki lokat nienotowane na aktywnym rynku	137 143	-78 832	17 037	-160 836	18 889	-122 344
Tytuły uczestnictwa emitowane przez instytucje w spółnego inwestowania mające siedzibę za granicą	137 166	-78 832	17 021	-160 836	18 889	-122 344
Instrumenty pochodne	-23	0	16	0	0	0
Nieruchomości	0	0	0	0	0	0
Pozostałe	0	0	0	0	0	0
Suma:	137 456	-73 021	17 037	-160 836	18 889	-122 344

- 2) Subfundusz, zgodnie ze Statutem, nie wypłaca dywidend ani innych dochodów. Dochody Subfunduszu osiągnięte w wyniku dokonanych inwestycji, w tym odsetki oraz dywidendy, powiększają wartość aktywów danego subfunduszu, jak również zwiększają odpowiednio wartość Jednostek Uczestnictwa tego subfunduszu.

Nota - 11 Koszty Subfunduszu

Towarzystwo nie pokrywa, ani nie zwraca Subfunduszowi kosztów ponoszonych, przy czym część kosztów obsługi Subfunduszu (które, zgodnie ze Statutem, nie obciążają Subfunduszu) opłacana jest przez Towarzystwo (z wynagrodzenia za zarządzanie). Subfundusz, zgodnie ze Statutem, ponosi koszty wynagrodzenia za zarządzanie oraz koszty niepodlegające ograniczeniu limitowemu.

Fundusz wypłaca Towarzystwu wynagrodzenie za zarządzanie każdym z subfunduszy (naliczane codziennie odrębnie w każdym z subfunduszy). Stawki wynagrodzenia za zarządzanie Subfunduszem:

Kat. JU	Maksymalna stawka (określona w Statucie)	Stawka obowiązująca na dzień bilansowy
A	2,50 %	2,50 %
I	2,50 %	2,50 %

- Wynagrodzenie za zarządzanie wyliczane jest w każdym dniu, proporcjonalnie do wartości aktywów netto na poprzedni dzień wyceny – według obowiązującej stawki.
- Kwoty wynagrodzenia za zarządzanie naliczane są w odniesieniu do Jednostek Uczestnictwa każdej kategorii odrębnie.

Z kwoty wpłat uczestników pobierana jest opłata manipulacyjna, która jest przekazywana Towarzystwu. W Statucie Funduszu wskazane są stawki maksymalne tej opłaty, jednakże mające zastosowanie stawki opłat manipulacyjnych zależą od kwoty

wpłaty, sytuacji szczególnej wynikającej np. z prawa do akumulacji oraz sposobu rozliczenia (w tym wskazania prowadzącego dystrybucję). Szczegółową tabelę stawek opłat manipulacyjnych Towarzystwo prezentuje w materiałach informacyjnych.

	1. półrocze roku 2018	rok 2017
Subfundusz naliczył wynagrodzenie za zarządzanie w wysokości (tys. zł)	14 433	32 438

Wynagrodzenie Towarzystwa uzależnione jest w całości od wartości aktywów netto Subfunduszu.

Zgodnie ze Statutem Funduszu w ciężar aktywów ponoszone są koszty:

- (i) wynagrodzenie Towarzystwa za zarządzanie – ujawniane szczegółowo w niniejszej notcie.
- (ii) koszty obsługi transakcji (w tym opłaty), opłaty za wykonywanie czynności i usług bankowych w związku z Aktywami Subfunduszu bądź zobowiązaniami Subfunduszu, w tym w szczególności:
 - a) opłaty i prowizje maklerskie – ujmowane w kosztach konkretnych transakcji,
 - b) opłaty i prowizje bankowe,
 - c) prowizje i opłaty na rzecz instytucji depozytowych oraz rozliczeniowych oraz prowadzących wymagane prawem repozytoria, w tym opłaty transakcyjne,
 - d) koszty obsługi i odsetek od kredytów i pożyczek zaciągniętych;
- (iii) podatki i opłaty oraz inne koszty wynikające z przepisów prawa lub regulacji wewnętrznych sądów, w tym w szczególności:
 - a) opłaty sądowe i notarialne,
 - b) koszty postępowania przed sądem powszechnym, sądem polubownym, sądem administracyjnym oraz cywilnego postępowania egzekucyjnego, związane z działalnością inwestycyjną Funduszu dokonywaną na rzecz Subfunduszu,
 - c) opłaty za decyzje i zezwolenia Komisji,
- (iv) koszty likwidacji;

Szczegółowe zasady ujmowania, rozliczania oraz stawki kosztów i ew. pułapy określone są w Statucie Funduszu.

Koszty (i), (iii) zostały zaprezentowane odrębnie (w niniejszej notcie-11 oraz w tabeli 'Rachunek Wyniku z Operacji').

Informacja o kosztach związanych z transakcjami na instrumentach finansowych:

Lp	Typ opłat / kosztów (ujmowane w koszty transakcji)	Kwota zapłacona w okresie sprawozdawczym [tys. zł]	udział w średniej wartości aktywów netto
1.	Prowizje maklerskie	1	0.00%
2.	Opłaty z tytułu przechowywania w Instytucjach Depozytowych	88	0.01%
3.	Opłaty związane z rozliczaniem transakcji	3	0.00%
4.	Opłaty z tytułu papierów w formie materialnej	0	0.00%
5.	Opłaty związane z prowadzeniem rachunków bankowych	9	0.00%

Ponadto, ponoszone były inne opłaty (niezaprezentowane w tym zestawieniu), np..

* Podatki opłacone w związku z transakcjami

Nota - 12 Dane porównawcze o Jednostkach Uczestnictwa

Wartość aktywów netto na koniec okresu sprawozdawczego i na koniec roku obrotowego za trzy ostatnie lata.

Opis	30.06.2018	31.12.2017	31.12.2016	31.12.2015
Wartość Aktywów Netto	1 209 677 tys. zł	1 196 463 tys. zł	1 427 297 tys. zł	1 370 832 tys. zł
Wartość JU kat. A, I	73.77	70.42	81.13	72.07
Wartość JU kat. A, I [USD]	19.70	20.23	19.41	18.47

Ze względu na mającą zastosowanie jednakową stawkę wynagrodzenia za zarządzanie jednostki uczestnictwa różnych kategorii nie są różnicowane w zakresie wyliczania wartości aktywów netto przypadającej na jednostkę uczestnictwa poszczególnych kategorii.

Informacje dodatkowe

A Informacje o znaczących zdarzeniach, dotyczących lat ubiegłych, ujętych w sprawozdaniu finansowym

Nie wystąpiły znaczące zdarzenia dotyczące lat ubiegłych wymagające ujęcia w sprawozdaniu finansowym za bieżący okres sprawozdawczy.

B Informacje o znaczących zdarzeniach po dniu bilansowym

Nie wystąpiły znaczące zdarzenia po dniu bilansowym, które nie zostały uwzględnione w bieżącym sprawozdaniu finansowym.

C Dokonane korekty błędów podstawowych

W okresie sprawozdawczym nie dokonywano korekt błędów podstawowych.

Ponadto:

- a. nie dokonywano korekt wycen Jednostek Uczestnictwa;
- b. Jednostki Uczestnictwa były zbywane i odkupywane bez ograniczeń;
- c. Zawierane transakcje były rozliczane zgodnie z zasadami rynkowymi, w tym w zakresie terminowości i prawidłowości.

D Inne informacje

Nazwa Subfunduszu, Jednostki Uczestnictwa Subfunduszu i ich zbywanie, zarządzający

Subfundusz *Pekao Obligacji Dolarowych Plus* wydzielony w funduszu *Pekao Walutowy Fundusz Inwestycyjny Otwarty*.

Subfundusz powstał z przekształcenia (w 2014) *Pioneer Obligacji Dolarowych Plus Funduszu Inwestycyjnego Otwartego*, który rozpoczął zbywanie Jednostek Uczestnictwa: 2 maja 2002 roku.

Wcześniejsze nazwy:

- 'Pioneer Obligacji Dolarowych Plus' (subfundusz w *Pioneer Walutowy Fundusz Inwestycyjny Otwarty*) – do 18.02.2018.

Rodzaj funduszu: Fundusz jest funduszem inwestycyjnym otwartym.

Fundusz zbywa Jednostki Uczestnictwa Subfunduszu następujących kategorii (w rozumieniu art. 158 Ustawy):

- Jednostki Uczestnictwa kategorii A
- Jednostki Uczestnictwa kategorii I

Jednostki uczestnictwa tych kategorii mogą różnić się między sobą:

- (i) stawkami określającymi wynagrodzenie za zarządzanie
- (ii) faktycznie stosowanymi stawkami opłat manipulacyjnych pobieranych przy zbywaniu
- (iii) progiem minimalnym wartości inwestycji
- (iv) wskazaniem prowadzących dystrybucję (sieci dystrybucji)

Jednostki Uczestnictwa zbywane są (i odkupywane) w Dni Wyceny, to jest w dni, w których odbywa się sesja na Gieldzie Papierów Wartościowych w Warszawie.

Fundusz przyjmuje wpłaty na Jednostki Uczestnictwa Subfunduszu w złotych oraz w dolarach USA (US \$).

Zarządzanie portfelem lokat Subfunduszu odbywa się w Towarzystwie.

Pracownikiem, któremu powierzono zarządzanie portfelem inwestycyjnym Subfunduszu (w okresie sprawozdawczym) był:

- **Karol Ciuk**..... zarządzający Subfunduszem (od 1.06.2017).

Metryka Subfunduszu

Towarzystwo zapewnia uczestnikom Funduszu możliwość korzystania z infolinii: [tel. w Polsce] 0-801 641 641 lub +48 22 640 4040. Istnieje także możliwość skorzystania z poczty elektronicznej: Fundusz@Pekaotfi.pl. W zakresie elektronicznej informacji o stanie rachunków uczestników Towarzystwo oferuje system automatycznej obsługi i informacji *eFunduszePekao*. Ponadto Towarzystwo zarządza informacyjną stroną w Internecie: www.pekaotfi.pl (wyceny, informacje o Funduszu). Na stronie tej dostępne są bieżące wersje Prospektu Informacyjnego, dokumentu 'Kluczowe informacje dla inwestora' (KII) bieżące oraz wcześniejsze sprawozdania finansowe.

PEKAO WALUTOWY FUNDUSZ INWESTYCYJNY OTWARTY
Subfundusz PEKAO OBLIGACJI DOLAROWYCH PLUS
Sprawozdanie Finansowe Jednostkowe za okres półroczny kończący się 30 czerwca 2018 roku

Nazwa	Pekao Walutowy Fundusz Inwestycyjny Otwarty – Pekao Obligacji Dolarowych Plus		
Nazwa w j. angielskim	Pekao Dollar Bonds Plus (<i>subfund of: Pekao Currency Open-End Investment Fund</i>)		
Rozpoczęcie wycen	2.05.2002	Wartość początkowa	40,20 zł
Oznaczenia	ISIN JU	IZFiA	Nr krajowy (KNF)
w systemach	PLPPTFI00113	PIO013	PLFIO000222
<i>Podstawowe dane na 30 czerwca 2018 roku</i>			
Wartość aktywów netto	1 209 677 tys. zł	Wartość JU kat. A	73.77 zł / 19.70 USD

Warszawa, dnia 22.08.2018 roku.

**RAPORT NIEZALEŻNEGO BIEGŁEGO REWIDENTA
Z PRZEGLĄDU SPRAWOZDAŃ PÓŁROCZNYCH**





KPMG Audyt Spółka z ograniczoną odpowiedzialnością sp.k.
ul. Inflancka 4A
00-189 Warszawa, Polska
Tel. +48 (22) 528 11 00
Faks +48 (22) 528 10 09
kpmg@kpmg.pl

**RAPORT NIEZALEŻNEGO BIEGŁEGO REWIDENTA
Z PRZEGLĄDU PÓŁROCZNEGO
SPRAWOZDANIA JEDNOSTKOWEGO
OBEJMUJĄCEGO OKRES
OD 1 STYCZNIA 2018 ROKU DO 30 CZERWCA 2018 ROKU**

Dla Walnego Zgromadzenia Pekao Towarzystwa Funduszy Inwestycyjnych S.A.

Wprowadzenie

Przeprowadziliśmy przegląd załączonego półrocznego sprawozdania jednostkowego subfunduszu Pekao Obligacji Dolarowych Plus wydzielonego w Pekao Walutowy Funduszu Inwestycyjnym Otwartym z siedzibą w Warszawie, ul. Marynarska 15 („Subfundusz”), na które składa się: zestawienie lokat oraz bilans sporządzone na dzień 30 czerwca 2018 r., rachunek wyniku z operacji, zestawienie zmian w aktywach netto za okres sześciu miesięcy kończący się tego dnia oraz noty objaśniające i informacja dodatkowa („półroczne sprawozdanie jednostkowe”).

Zarząd Pekao Towarzystwa Funduszy Inwestycyjnych S.A. jest odpowiedzialny za sporządzenie i rzetelną prezentację powyższego półrocznego sprawozdania jednostkowego, sporządzonego zgodnie z zasadami rachunkowości określonymi w ustawie z dnia 29 września 1994 r. o rachunkowości (Dz. U. z 2018 r. poz. 395 z późniejszymi zmianami) oraz wydanymi na jej podstawie przepisami wykonawczymi i innymi obowiązującymi przepisami prawa. Naszym zadaniem było przedstawienie wniosku na temat tego półrocznego sprawozdania jednostkowego w oparciu o przeprowadzony przegląd.


Zakres przeglądu

Przegląd przeprowadziliśmy stosownie do postanowień Krajowego Standardu Przeglądu 2410 w brzmieniu Międzynarodowego Standardu Usług Przeglądu 2410 *Przegląd śródrocznych informacji finansowych przeprowadzany przez niezależnego biegłego rewidenta jednostki* przyjętego uchwałą Krajowej Rady Biegłych Rewidentów z dnia 5 marca 2018 r. Przegląd półrocznego jednostkowego sprawozdania obejmuje wykorzystanie informacji uzyskanych w szczególności od osób odpowiedzialnych za finanse i księgowość Subfunduszu oraz zastosowanie procedur analitycznych i innych procedur przeglądu. Zakres przeglądu istotnie różni się od zakresu badania zgodnie z Krajowymi Standardami Badania oraz Międzynarodowymi Standardami Badania i nie pozwala nam na uzyskanie pewności, że zidentyfikowaliśmy wszystkie istotne zagadnienia, które mogłyby zostać zidentyfikowane w przypadku badania. W związku z powyższym nie wyrażamy opinii z badania o załączonym półrocznym sprawozdaniu jednostkowym.

Wniosek

Przeprowadzony przez nas przegląd nie wykazał niczego, co pozwalałoby sądzić, iż załączone półroczne sprawozdanie jednostkowe nie przekazuje rzetelnego i jasnego obrazu sytuacji majątkowej i finansowej subfunduszu Pekao Obligacji Dolarowych Plus wydzielonego w Pekao Walutowy Funduszu Inwestycyjnym Otwartym na dzień 30 czerwca 2018 r. oraz jego finansowych wyników działalności za okres sześciu miesięcy kończący się tego dnia zgodnie z ustawą o rachunkowości, wydanymi na jej podstawie przepisami wykonawczymi, a także przyjętymi zasadami (polityką) rachunkowości i innymi obowiązującymi przepisami prawa.

W imieniu firmy audytorskiej
KPMG Audyt Spółka z ograniczoną odpowiedzialnością sp.k.
Nr na liście 3546
ul. Inflancka 4A
00-189 Warszawa



.....
Mariola Szczesiak
Kluczowy biegły rewident
Nr w rejestrze 9794
Komandytariusz, Pełnomocnik

22 sierpnia 2018 r.

PEKAO TOWARZYSTWO FUNDUSZY INWESTYCYJNYCH SPÓŁKA AKCYJNA

02-674 Warszawa, ul. Marynarska 15

OGŁASZA

PÓŁROCZNE SPRAWOZDANIE JEDNOSTKOWE*
PEKAO ZRÓWNOWAŻONY RYNKU AMERYKAŃSKIEGO
subfunduszu w PEKAO WALUTOWY FUNDUSZU INWESTYCYJNYM OTWARTYM

ZA OKRES PÓŁROCZNY KOŃCZĄCY SIĘ 30 CZERWCA 2018 ROKU

* *Sprawozdanie jednostkowe jest załącznikiem do sprawozdania połączonego funduszu Pekao Walutowy Fundusz Inwestycyjny Otwarty*

SPRAWOZDANIE JEDNOSTKOWE SUBFUNDUSZU





Warszawa, 22.08.2018 r.

16.

Oświadczenie Zarządu Pekao TFI S.A.

Zarząd Pekao TFI S.A., zgodnie z wymogami art. 52 ust. 2 *Ustawy z dnia 29 września 1994 roku o rachunkowości* (t.j. Dz.U. z 2018. poz. 395, ze zmianami) przedstawia półroczne sprawozdanie JEDNOSTKOWE subfunduszu

Pekao Zrównoważony Rynku Amerykańskiego (wydzielonego w Pekao Walutowy Fundusz Inwestycyjny Otwarty),

na które składają się:

1. zestawienie lokat subfunduszu według stanu na dzień 30 czerwca 2018 r. o wartości 197 839 tys. zł;
2. bilans subfunduszu na dzień 30 czerwca 2018 r. wykazujący wartość aktywów netto subfunduszu w kwocie 197 521 tys. zł;
3. rachunek wyniku z operacji subfunduszu za okres od 1 stycznia 2018 do 30 czerwca 2018 r. wykazujący wynik z operacji w kwocie 10 216 tys. zł;
4. zestawienie zmian w aktywach netto subfunduszu;
5. (i) noty objaśniające;
(ii) informację dodatkową.

Zgodnie z przepisami (Ustawa o rachunkowości oraz Rozporządzenie Ministra Finansów z dnia 24 grudnia 2007 r. w sprawie szczególnych zasad rachunkowości funduszy inwestycyjnych [Dz. U. nr 249, poz. 1859]), Zarząd Pekao Towarzystwa Funduszy Inwestycyjnych zapewnił sporządzenie półrocznego sprawozdania jednostkowego subfunduszu za okres od 1 stycznia 2018 do 30 czerwca 2018 r., przedstawiającego prawidłowy i rzetelny obraz sytuacji majątkowej i finansowej subfunduszu na dzień bilansowy oraz jego wyniku z operacji.

Zarząd Pekao Towarzystwa Funduszy Inwestycyjnych S.A. potwierdza przestrzeganie przy sporządzaniu niniejszego sprawozdania przepisów Ustawy o rachunkowości oraz wspomnianego wyżej Rozporządzenia.

Zarząd Pekao TFI SA:


Adam Jenkins
Prezes Zarządu


Tomasz Orlik
Wiceprezes Zarządu

**Osoba, której powierzono pro-
wadzenie ksiąg rachunkowych**


Zbigniew Czumaj
Prokurent
Główny Księgowy Funduszy

27ZRUS

Pekao Towarzystwo
Funduszy Inwestycyjnych S.A.

ul. Marynarska 15
budynek New City
02-674 Warszawa
www.pekaotfi.pl
e-mail: fundusz@pekaotfi.pl

Tel. (+48) 22 640 40 00
Fax (+48) 22 640 40 05
Infolinia: 801 641 641
lub (+48) 22 640 40 40

Str. 1

Spis treści

Zestawienie lokat

Bilans

Rachunek wyniku z operacji

Zestawienie zmian w aktywach netto

Noty objaśniające

Nota - 1 Polityka rachunkowości Funduszu

Przepisy prawne regulujące rachunkowość Funduszu i Subfunduszu

Zasady ogólne / jednakowe dla wszystkich funduszy zarządzanych przez Pekao TFI SA

Zasady ujawniania i prezentacji informacji w sprawozdaniu finansowym

Ujmowanie operacji dotyczących Subfunduszu w księgach rachunkowych

Wycena aktywów i pasywów Subfunduszu

Wartości szacunkowe

Ustalanie Wartości Aktywów Netto i wyniku z operacji

Zasady szczególne – dotyczące Subfunduszu

Wprowadzone w okresie sprawozdawczym zmiany stosowanych zasad rachunkowości, metod wyceny oraz sposobu sporządzania sprawozdania finansowego

Nota - 2 Należności Subfunduszu

Nota - 3 Zobowiązania Subfunduszu

Nota - 4 Środki pieniężne i ich ekwiwalenty

Nota - 5 Ryzyka

Nota - 6 Instrumenty pochodne

Nota - 7 Transakcje przy zobowiązaniu się Subfunduszu lub drugiej strony do odkupu

Nota - 8 Kredyty i pożyczki

Nota - 9 Waluty i różnice kursowe

Nota - 10 Dochody i ich dystrybucja

Nota - 11 Koszty Subfunduszu

Nota - 12 Dane porównawcze o Jednostkach Uczestnictwa

Informacje dodatkowe

A Informacje o znaczących zdarzeniach, dotyczących lat ubiegłych, ujętych w sprawozdaniu finansowym

B Informacje o znaczących zdarzeniach po dniu bilansowym

C Dokonane korekty błędów podstawowych

D Inne informacje

Nazwa Subfunduszu, Jednostki Uczestnictwa Subfunduszu i ich zbywanie, zarządzający

Metryka Subfunduszu

Zestawienie lokat

Tabela główna
Tabele uzupełniające
Tabele dodatkowe

Bilans

Rachunek wyniku z operacji

Zestawienie zmian w aktywach netto

Pekao Zrównoważony Rynek Amerykańskiego (subfundusz w Pekao Walutowy FIO)

Sprawozdanie półroczne - za okres półroczny kończący się 30.06.2018

Zestawienie Lokat - Tabela Główna

SKŁADNIKI LOKAT	30.06.2018			31.12.2017		
	Wartość wg ceny nabycia w tys.	Wartość wg wyceny na dzień bilansowy w tys.	Procentowy udział w aktywach ogółem	Wartość wg ceny nabycia w tys.	Wartość wg wyceny na dzień bilansowy w tys.	Procentowy udział w aktywach ogółem
Akcje	0	0	0.00%	0	0	0.00%
Warranty subskrypcyjne	0	0	0.00%	0	0	0.00%
Prawa do akcji	0	0	0.00%	0	0	0.00%
Prawa poboru	0	0	0.00%	0	0	0.00%
Kwity depozytowe	0	0	0.00%	0	0	0.00%
Listy zastawne	0	0	0.00%	0	0	0.00%
Dłużne papiery wartościowe	0	0	0.00%	0	0	0.00%
Instrumenty pochodne	0	0	0.00%	0	0	0.00%
Udziały w spółkach z o. o.	0	0	0.00%	0	0	0.00%
Jednostki uczestnictwa	0	0	0.00%	0	0	0.00%
Certyfikaty inwestycyjne	0	0	0.00%	0	0	0.00%
Tytuły uczestnictwa zagraniczne	99 747	189 965	92.35%	97 918	195 808	96.14%
Wierzytelności	0	0	0.00%	0	0	0.00%
Weksle	0	0	0.00%	0	0	0.00%
Depozyty	7 874	7 874	3.83%	5 633	5 633	2.77%
Waluty	0	0	0.00%	0	0	0.00%
Nieruchomości	0	0	0.00%	0	0	0.00%
Statki morskie	0	0	0.00%	0	0	0.00%
Inne	0	0	0.00%	0	0	0.00%
Suma:	107 621	197 839	96.18%	103 551	201 441	98.91%

** W tabeli głównej nie są prezentowane nienotowane instrumenty pochodne (uwidocznione w tabeli uzupełniającej), dla których wartość jest ujemna. W Bilansie te ujemnie wycenione instrumenty finansowe prezentowane są jako zobowiązania.*

Pekao Zrównoważony Rynek Amerykańskiego (subfundusz w Pekao Walutowy FIO)

Sprawozdanie półroczne - za okres półroczny kończący się 30.06.2018

Zestawienie Lokat - tabele uzupełniające

AKCJE	Rodzaj rynku	Nazwa rynku	Liczba	Kraj siedziby emitenta	Wartość wg ceny nabycia w tys.	Wartość wg wyceny na dzień bilansowy w tys.	Procentowy udział w aktywach ogółem
Aktywny rynek nieregulowany					0	0	0.00%
Aktywny rynek regulowany					0	0	0.00%
Nienotowane na aktywnym rynku					0	0	0.00%
Suma:					0	0	0.00%

WARRANTY SUBSKRYPCYJNE	Rodzaj rynku	Nazwa rynku	Liczba	Kraj siedziby emitenta	Wartość wg ceny nabycia w tys.	Wartość wg wyceny na dzień bilansowy w tys.	Procentowy udział w aktywach ogółem
Aktywny rynek nieregulowany					0	0	0.00%
Aktywny rynek regulowany					0	0	0.00%
Nienotowane na aktywnym rynku					0	0	0.00%
Suma:					0	0	0.00%

PRAWA DO AKCJI	Rodzaj rynku	Nazwa rynku	Liczba	Kraj siedziby emitenta	Wartość wg ceny nabycia w tys.	Wartość wg wyceny na dzień bilansowy w tys.	Procentowy udział w aktywach ogółem
Aktywny rynek nieregulowany					0	0	0.00%
Aktywny rynek regulowany					0	0	0.00%
Nienotowane na aktywnym rynku					0	0	0.00%
Suma:					0	0	0.00%

PRAWA POBORU	Rodzaj rynku	Nazwa rynku	Liczba	Kraj siedziby emitenta	Wartość wg ceny nabycia w tys.	Wartość wg wyceny na dzień bilansowy w tys.	Procentowy udział w aktywach ogółem
Aktywny rynek nieregulowany					0	0	0.00%
Aktywny rynek regulowany					0	0	0.00%
Nienotowane na aktywnym rynku					0	0	0.00%
Suma:					0	0	0.00%

KWITY DEPOZYTOWE	Rodzaj rynku	Nazwa rynku	Liczba	Kraj siedziby emitenta	Wartość wg ceny nabycia w tys.	Wartość wg wyceny na dzień bilansowy w tys.	Procentowy udział w aktywach ogółem
Aktywny rynek nieregulowany					0	0	0.00%
Aktywny rynek regulowany					0	0	0.00%
Nienotowane na aktywnym rynku					0	0	0.00%
Suma:					0	0	0.00%

LISTY ZASTAWNE	Rodzaj rynku	Nazwa rynku	Emitent	Kraj siedziby emitenta	Termin wykupu	Warunki oprocentowania	Rodzaj listu	Podstawa emisji	Wartość nominalna	Liczba	Wartość wg ceny nabycia w tys.	Wartość wg wyceny na dzień bilansowy w tys.	Procentowy udział w aktywach ogółem
Aktywny rynek nieregulowany											0	0	0.00%
Aktywny rynek regulowany											0	0	0.00%
Nienotowane na aktywnym rynku											0	0	0.00%
Suma:											0	0	0.00%

DŁUŻNE PAPIERY WARTOŚCIOWE	Rodzaj rynku	Nazwa rynku	Emitent	Kraj siedziby emitenta	Termin wykupu	Warunki oprocentowania	Wartość nominalna	Liczba	Wartość wg ceny nabycia w tys.	Wartość wg wyceny na dzień bilansowy w tys.	Procentowy udział w aktywach ogółem
O terminie wykupu do 1 roku									0	0	0.00%
Bony pieniężne									0	0	0.00%
Bony skarbowe									0	0	0.00%
Inne									0	0	0.00%
Obligacje									0	0	0.00%
O terminie wykupu powyżej 1 roku									0	0	0.00%
Bony pieniężne									0	0	0.00%
Bony skarbowe									0	0	0.00%
Inne									0	0	0.00%
Obligacje									0	0	0.00%
Suma:									0	0	0.00%

Pekao Zrównoważony Rynek Amerykańskiego (subfundusz w Pekao Walutowy FIO)

Sprawozdanie półroczne - za okres półroczny kończący się 30.06.2018

Zestawienie Lokat - tabele uzupełniające

INSTRUMENTY POCHODNE	Rodzaj rynku	Nazwa rynku	Emitent (wystawca)	Kraj siedziby emitenta (wystawcy)	Instrument bazowy	Liczba	Wartość wg ceny nabycia w tys.	Wartość wg wyceny na dzień bilansowy w tys.	Procentowy udział w aktywach ogółem
Wystandaryzowane instrumenty pochodne							0	0	0.00%
Aktywny rynek regulowany							0	0	0.00%
Aktywny rynek nieregulowany							0	0	0.00%
Nienotowane na aktywnym rynku							0	0	0.00%
Niewystandaryzowane instrumenty pochodne							0	0	0.00%
Aktywny rynek regulowany							0	0	0.00%
Aktywny rynek nieregulowany							0	0	0.00%
Nienotowane na aktywnym rynku							0	0	0.00%
Suma:							0	0	0.00%

Udziały w spółkach z ograniczoną odpowiedzialnością	Nazwa spółki	Siedziba spółki	Kraj siedziby spółki	Liczba	Wartość wg ceny nabycia w tys.	Wartość wg wyceny na dzień bilansowy w tys.	Procentowy udział w aktywach ogółem
Suma:					0	0	0.00%

Jednostki uczestnictwa i certyfikaty inwestycyjne	Rodzaj rynku	Nazwa rynku	Nazwa i rodzaj funduszu	Liczba	Wartość wg ceny nabycia w tys.	Wartość wg wyceny na dzień bilansowy w tys.	Procentowy udział w aktywach ogółem
Jednostki uczestnictwa					0	0	0.00%
Certyfikaty inwestycyjne					0	0	0.00%
Aktywny rynek nieregulowany					0	0	0.00%
Aktywny rynek regulowany					0	0	0.00%
Nienotowane na aktywnym rynku					0	0	0.00%
Suma:					0	0	0.00%

TYTUŁY UCZESTNICTWA EMITOWANE PRZEZ INSTYTUCJE WSPÓLNEGO INWESTOWANIA MAJĄCE SIEDZIBĘ ZA GRANICĄ	Rodzaj rynku	Nazwa rynku	Nazwa emitenta	Kraj siedziby emitenta	Liczba	Wartość wg ceny nabycia w tys.	Wartość wg wyceny na dzień bilansowy w tys.	Procentowy udział w aktywach ogółem
Aktywny rynek nieregulowany						0	0	0.00%
Aktywny rynek regulowany						38 570	50 663	24.63%
Amundi Funds II - Pioneer U.S. Dollar Short-Term FCP UCITS (LU0132176966)	Aktywny rynek regulowany	DE - Börse Berlin	Amundi Funds II - Pioneer U.S. Dollar Short-Term	Luksemburg	4 243.968	20 621	30 910	15.03%
iShares Core S&P 500 UCITS (IE00B5BMR087)	Aktywny rynek regulowany	UK - London Stock Exchange.	iShares Core S&P 500	India	7 349.000	6 581	7 310	3.55%
db x-trackers S&P 500 UCITS (LU0490618542)	Aktywny rynek regulowany	UK - London Stock Exchange.	db x-trackers S&P 500	Luksemburg	67 607.000	11 368	12 443	6.05%
Nienotowane na aktywnym rynku						61 177	139 302	67.72%
Amundi Funds II - U.S. Pioneer Fund FCP UCITS (LU0133646561)	Nienotowane na aktywnym rynku	Nie dotyczy	Amundi Funds II - U.S. Pioneer Fund	Luksemburg	87.684	1	4	0.00%
Amundi Funds II - Pioneer North American Basic Value FCP UCITS (LU0229389084)	Nienotowane na aktywnym rynku	Nie dotyczy	Amundi Funds II - Pioneer North American Basic Value	Luksemburg	3 703.727	11 648	31 053	15.10%
Amundi Funds II - Pioneer U.S. Dollar Aggregate Bond FCP UCITS (LU0229391908)	Nienotowane na aktywnym rynku	Nie dotyczy	Amundi Funds II - Pioneer U.S. Dollar Aggregate Bond	Luksemburg	3 805.126	19 700	34 015	16.54%
Amundi Funds II - Pioneer U.S. Research FCP UCITS (LU0132183319)	Nienotowane na aktywnym rynku	Nie dotyczy	Amundi Funds II - Pioneer U.S. Research	Luksemburg	572 107.671	8 277	31 209	15.17%
Amundi Funds II - Pioneer U.S. Mid Cap Value FCP UCITS (LU0133619592)	Nienotowane na aktywnym rynku	Nie dotyczy	Amundi Funds II - Pioneer U.S. Mid Cap Value	Luksemburg	527 917.209	10 836	31 150	15.14%
Fidelity Funds - US High Yield Fund FCP UCITS (LU0891474172)	Nienotowane na aktywnym rynku	Nie dotyczy	Fidelity Funds - US High Yield Fund	Luksemburg	96 205.470	4 253	4 693	2.28%

Pekao Zrównoważony Rynek Amerykańskiego (subfundusz w Pekao Walutowy FIO)

Sprawozdanie półroczne - za okres półroczny kończący się 30.06.2018

Zestawienie Lokat - tabele uzupełniające

Morgan Stanley - US Dollar High Yield Bond Fund UCITS (LU1134228409)	Nienotowane na aktywnym rynku	Nie dotyczy	Morgan Stanley - US Dollar High Yield Bond Fund	Luksemburg	60 906.382	6 462	7 178	3.49%
Suma:						99 747	189 965	92.35%

WIERZYTELNOŚCI	Nazwa i rodzaj podmiotu	Kraj siedziby podmiotu	Termin wymagalności	Rodzaj świadczenia	Wartość świadczenia w tys.	Liczba	Wartość wg ceny nabycia w tys.	Wartość wg wyceny na dzień bilansowy w tys.	Procentowy udział w aktywach ogółem
Suma:									
							0	0	0.00%

WEKSLE	Wystawca	Data płatności	Wartość wg ceny nabycia w tys.	Wartość wg wyceny na dzień bilansowy w tys.	Procentowy udział w aktywach ogółem	
Suma:					0	0.00%

DEPOZYTY	Nazwa banku	Kraj siedziby banku	Waluta	Warunki oprocentowania	Wartość wg ceny nabycia w danej walucie w tys.	Wartość wg ceny nabycia w tys.	Wartość wg wyceny na dzień bilansowy w danej walucie w tys.	Wartość wg wyceny na dzień bilansowy w tys.	Procentowy udział w aktywach ogółem
W walutach państw należących do OECD						7 874		7 874	3.83%
Lokata O/N 3 dniowa do 2018-07-02	BANK POLSKA KASA OPIEKI SA	Polska	USD	1.50 (Stały kupon)	2 103	7 874	2 103	7 874	3.83%
W walutach państw nienależących do OECD						0		0	0.00%
Suma:						7 874		7 874	3.83%

INNE	Emitent (wystawca)	Kraj siedziby emitenta (wystawcy)	Istotne parametry	Liczba	Wartość wg ceny nabycia w tys.	Wartość wg wyceny na dzień bilansowy w tys.	Procentowy udział w aktywach ogółem
Suma:					0	0	0.00%

Pekao Zrównoważony Rynek Amerykańskiego (subfundusz w Pekao Walutowy FIO)

Sprawozdanie półroczne - za okres półroczny kończący się 30.06.2018

Zestawienie Lokat - Tabele Dodatkowe

GWARANTOWANE SKŁADNIKI LOKAT	Rodzaj	Łączna liczba	Wartość wg ceny nabycia w tys.	Wartość wg wyceny na dzień bilansowy w tys.	Procentowy udział w aktywach ogółem
Papiery wartościowe gwarantowane przez jednostki samorządu terytorialnego			0	0	0.00%
Papiery wartościowe gwarantowane przez międzynarodowe instytucje finansowe, których członkiem jest Rzeczpospolita Polska lub przynajmniej jedno z państw należących do OECD			0	0	0.00%
Papiery wartościowe gwarantowane przez NBP			0	0	0.00%
Składniki bez gwarancji			0	0	0.00%
Papiery wartościowe gwarantowane przez państwa należące do OECD (z wyłączeniem Rzeczypospolitej Polskiej)			0	0	0.00%
Papiery wartościowe gwarantowane przez Skarb Państwa			0	0	0.00%
Suma:			0	0	0.00%

**) Papiery wartościowe emitowane przez Skarb Państwa Rzeczypospolitej Polskiej oraz innych państw zagranicznych zostały ujawnione w tabelach uzupełniających dotyczących tych składników lokat (o ile występują)*

INSTRUMENTY RYNKU PIENIĘŻNEGO	Emitent	Termin wykupu	Warunki oprocentowania	Wartość nominalna	Liczba	Wartość wg ceny nabycia w tys.	Wartość wg wyceny na dzień bilansowy w tys.	Procentowy udział w aktywach ogółem
Suma:						0	0	0.00%

GRUPY KAPITAŁOWE O KTÓRYCH MOWA W ART. 98 USTAWY	Wartość wg wyceny na dzień bilansowy w tys.	Procentowy udział w aktywach ogółem
Suma:	0	0.00%

Składniki lokat nabyte od podmiotów o których mowa w art. 107 ustawy	Wartość wg wyceny na dzień bilansowy w tys.	Procentowy udział w aktywach ogółem
Lokata O/N 3 dniowa do 2018-07-02	7 874	3.83%
Suma:	7 874	3.83%

Pekao Zrównoważony Rynek Amerykańskiego (subfundusz w Pekao Walutowy FIO)

Sprawozdanie półroczne - za okres półroczny kończący się 30.06.2018

Zestawienie Lokat - Tabele Dodatkowe

PAPIERY WARTOŚCIOWE EMITOWANE PRZEZ MIĘDZYNARODOWE INSTYTUCJE FINANSOWE, KTÓRYCH CZŁONKIEM JEST RZECZPOSPOLITA POLSKA LUB PRZYNAJMNIEJ JEDNO Z PAŃSTW NALEŻĄCYCH DO OECD	Nazwa emitenta	Kraj siedziby emitenta	Rodzaj rynku	Nazwa rynku	Liczba	Wartość wg ceny nabycia w tys.	Wartość wg wyceny na dzień bilansowy w tys.	Procentowy udział w aktywach ogółem
Aktywny rynek nieregulowany						0	0	0.00%
Aktywny rynek regulowany						0	0	0.00%
Nienotowane na aktywnym rynku						0	0	0.00%
Suma:						0	0	0.00%

Pekao Zrównoważony Rynek Amerykańskiego (subfundusz w Pekao Walutowy FIO)

Sprawozdanie półroczne - za okres półroczny kończący się 30.06.2018

Bilans

[Kwoty w tys. zł / wartości JU w zł]

BILANS	30.06.2018	31.12.2017
I. Aktywa	205 711	203 669
1. Środki pieniężne i ich ekwiwalenty	7 871	2 228
2. Należności	1	0
3. Transakcje przy zobowiązaniu się drugiej strony do odkupu	0	0
4. Składniki lokat notowane na aktywnym rynku, w tym:	50 663	4 195
- dłużne papiery wartościowe	0	0
5. Składniki lokat nienotowane na aktywnym rynku, w tym:	147 176	197 246
- dłużne papiery wartościowe	0	0
6. Nieruchomości	0	0
7. Pozostałe aktywa	0	0
II. Zobowiązania	8 190	527
III. Aktywa netto (I - II)	197 521	203 142
IV. Kapitał funduszu	131 046	146 883
1. Kapitał wpłacony	891 484	865 755
2. Kapitał wypłacony (wielkość ujemna)	-760 438	-718 872
V. Dochody zatrzymane	-23 743	-41 631
1. Zakumulowane, nierozdysponowane przychody z lokat netto	-38 476	-36 567
2. Zakumulowany, nierozdysponowany zrealizowany zysk (strata) ze zbycia lokat	14 733	-5 064
VI. Wzrost (spadek) wartości lokat w odniesieniu do ceny nabycia	90 218	97 890
VII. Kapitał funduszu i zakumulowany wynik z operacji (IV+V+VI)	197 521	203 142
Liczba zarejestrowanych jednostek uczestnictwa	3 633 044.017	3 932 939.028
Kategoria A	3 555 390.304	3 845 407.146
Kategoria E	0.000	0.000
Kategoria I	77 653.713	87 531.882
Wartość aktywów netto na jednostkę uczestnictwa *	54.37	51.65
Kategoria A	54.84	52.12
Kategoria E	54.84	52.12
Kategoria I	32.77	31.14

*W przypadku zbywania jednostek uczestnictwa różnych kategorii, dla tych kategorii, dla których jednostki uczestnictwa są obciążane kosztami wynagrodzenia według jednakowych stawek oraz w przypadku, gdy nie nastąpiło zbycie jednostek uczestnictwa danej kategorii: wartość jednostki uczestnictwa danej kategorii jest tożsama z wartością dla kategorii A. Więcej informacji można znaleźć w prospekcie informacyjnym Funduszu

Pekao Zrównoważony Rynek Amerykańskiego (subfundusz w Pekao Walutowy FIO)

Sprawozdanie półroczne - za okres półroczny kończący się 30.06.2018

Rachunek Wyniku

[Kwoty w tys. zł / wartości na JU w zł]

RACHUNEK WYNIKU Z OPERACJI	01-01-2018 - 30-06-2018	01-01-2017 - 31-12-2017	01-01-2017 - 30-06-2017
I. Przychody z lokat	548	162	89
Dywidendy i inne udziały w zyskach	0	0	0
Przychody odsetkowe	45	160	87
Przychody związane z posiadaniem nieruchomości	0	0	0
Dodatnie saldo różnic kursowych	501	0	0
Pozostałe	2	2	2
II. Koszty funduszu	2 457	7 358	4 334
Wynagrodzenie dla Towarzystwa	2 433	5 207	2 628
Wynagrodzenie dla podmiotów prowadzących dystrybucję	0	0	0
Opłaty dla depozytariusza	24	42	20
Opłaty związane z prowadzeniem rejestru aktywów	0	0	0
Opłaty za zezwolenia oraz rejestracyjne	0	0	0
Usługi w zakresie rachunkowości	0	0	0
Usługi w zakresie zarządzania aktywami funduszu	0	0	0
Usługi prawne	0	0	0
Usługi wydawnicze, w tym poligraficzne	0	0	0
Koszty odsetkowe	0	0	0
Koszty związane z prowadzeniem nieruchomości	0	0	0
Ujemne saldo różnic kursowych	0	2 109	1 686
Pozostałe	0	0	0
III. Koszty pokrywane przez towarzystwo	0	0	0
IV. Koszty funduszu netto (II-III)	2 457	7 358	4 334
V. Przychody z lokat netto (I-IV)	-1 909	-7 196	-4 245
VI. Zrealizowany i niezrealizowany zysk (strata)	12 125	-12 868	-14 080
1. Zrealizowany zysk (strata) ze zbycia lokat	19 797	6 024	2 320
- z tytułu różnic kursowych	227	45	185
2. Wzrost (spadek) niezrealizowanego zysku (straty) z wyceny lokat	-7 672	-18 892	-16 400
- z tytułu różnic kursowych	9 095	-18 554	-12 046
VII. Wynik z operacji (V+-VI)	10 216	-20 064	-18 325
Wynik z operacji przypadający na jednostkę uczestnictwa *	2.72	-5.31	-4.83
Kategoria A	2.72	-5.30	-4.80
Kategoria I	1.63	-3.17	-2.87
Kategoria E	2.72	-5.30	-4.80

) Wynik z operacji przypadający na jednostkę uczestnictwa (w zestawieniu 'Rachunek wyniku z operacji') ustalany jest jako zmiana Wartości Aktywów Netto na Jednostkę Uczestnictwa (w okresie prezentowanym, zgodnie z wartościami zaprezentowanymi w zestawieniu 'Bilans')

Pekao Zrównoważony Rynek Amerykańskiego (subfundusz w Pekao Walutowy FIO)

Sprawozdanie półroczne - za okres półroczny kończący się 30.06.2018

Zestawienie zmian

[Kwoty w tys. zł / wartości JU w zł]

ZESTAWIENIE ZMIAN W AKTYWACH NETTO	01-01-2018 - 30-06-2018		01-01-2017 - 31-12-2017	
I. Zmiana wartości aktywów netto				
1. Wartość aktywów netto na koniec poprzedniego okresu sprawozdawczego	203 142		218 561	
2. Wynik z operacji za okres sprawozdawczy	10 216		-20 064	
a) przychody z lokat netto	-1 909		-7 196	
b) zrealizowany zysk (strata) ze zbycia lokat	19 797		6 024	
c) wzrost (spadek) niezrealizowanego zysku (straty) z wyceny lokat	-7 672		-18 892	
3. Zmiana w aktywach netto z tytułu wyniku z operacji	10 216		-20 064	
4. Dystrybucja dochodów (przychodów) funduszu (razem):	0		0	
a) z przychodów z lokat netto	0		0	
b) ze zrealizowanego zysku ze zbycia lokat	0		0	
c) z przychodów ze zbycia lokat	0		0	
5. Zmiany w kapitale w okresie sprawozdawczym (razem)	-15 837		4 645	
a) zmiana kapitału wpłaconego (powiększenie kapitału)	25 729		33 931	
b) zmiana kapitału wypłaconego (zmniejszenie kapitału)	-41 566		-29 286	
6. Łączna zmiana aktywów netto w okresie sprawozdawczym (3-4+-5)	-5 621		-15 419	
7. Wartość aktywów netto na koniec okresu sprawozdawczego	197 521		203 142	
8. Średnia wartość aktywów netto w okresie sprawozdawczym	196 228		208 208	
II. Zmiana liczby jednostek uczestnictwa				
Zmiana liczby jednostek w okresie sprawozdawczym w rozbiciu na kategorie				
Kategoria A				
Liczba zbytych jednostek uczestnictwa	505 086.310		621 635.651	
Liczba odkupionych jednostek uczestnictwa	795 103.152		537 402.725	
Saldo zmian	-290 016.842		84 232.926	
Kategoria I				
Liczba zbytych jednostek uczestnictwa	0.000		23 058.645	
Liczba odkupionych jednostek uczestnictwa	9 878.169		11 660.621	
Saldo zmian	-9 878.169		11 398.024	
Zmiana liczby jednostek od początku działalności funduszu w rozbiciu na kategorie				
Kategoria A				
Liczba zbytych jednostek uczestnictwa	27 116 955.065		26 611 868.755	
Liczba odkupionych jednostek uczestnictwa	23 561 564.761		22 766 461.609	
Saldo zmian	3 555 390.304		3 845 407.146	
Przewidywana liczba jednostek uczestnictwa	3 555 390.304		3 845 407.146	
Kategoria I				
Liczba zbytych jednostek uczestnictwa	1 100 469.220		1 100 469.220	
Liczba odkupionych jednostek uczestnictwa	1 022 815.507		1 012 937.338	
Saldo zmian	77 653.713		87 531.882	
Przewidywana liczba jednostek uczestnictwa	77 653.713		87 531.882	
III. Zmiana wartości aktywów netto na jednostkę uczestnictwa				
1. Wartość aktywów netto na jednostkę uczestnictwa na koniec poprzedniego okresu sprawozdawczego				
Kategoria A	52.12		57.42	
Kategoria I	31.14		34.31	
Kategoria E	52.12		57.42	
2. Wartość aktywów netto na jednostkę uczestnictwa na koniec bieżącego okresu sprawozdawczego				
Kategoria A	54.84		52.12	
Kategoria I	32.77		31.14	
Kategoria E	54.84		52.12	
3. Procentowa zmiana wartości aktywów netto na jednostkę uczestnictwa w okresie sprawozdawczym				
Kategoria A	10.52%		-9.23%	
Kategoria E	10.52%		-9.23%	
Kategoria I	10.56%		-9.24%	
4. Minimalna wartość aktywów netto na jednostkę uczestnictwa w okresie sprawozdawczym i data wyceny				
Kategoria A	49.56	28.03.2018	50.23	29.08.2017
Kategoria E	49.56	28.03.2018	50.23	29.08.2017
Kategoria I	29.62	28.03.2018	30.01	29.08.2017

Pekao Zrównoważony Rynek Amerykańskiego (subfundusz w Pekao Walutowy FIO)

Sprawozdanie półroczne - za okres półroczny kończący się 30.06.2018

Zestawienie zmian

[Kwoty w tys. zł / wartości JU w zł]

5. Maksymalna wartość aktywów netto na jednostkę uczestnictwa w okresie sprawozdawczym i data wyceny				
Kategoria A	55.65	21.06.2018	58.29	03.01.2017
Kategoria E	55.65	21.06.2018	58.29	03.01.2017
Kategoria I	33.25	21.06.2018	34.83	03.01.2017
6. Wartość aktywów netto na jednostkę uczestnictwa wg ostatniej wyceny w okresie sprawozdawczym				
Kategoria A	54.84	29.06.2018	52.13	29.12.2017
Kategoria E	54.84	29.06.2018	52.13	29.12.2017
Kategoria I	32.77	29.06.2018	31.15	29.12.2017
Procentowy udział kosztów funduszu w średniej wartości aktywów netto, w tym:		2.52%		3.53%
Wynagrodzenie dla Towarzystwa		2.50%		2.50%
Wynagrodzenie dla podmiotów prowadzących dystrybucję		-		-
Opłaty dla depozytariusza		0.02%		0.02%
Opłaty związane z prowadzeniem rejestru aktywów		-		-
Usługi w zakresie rachunkowości		-		-
Usługi w zakresie zarządzania aktywami funduszu		-		-

Procentowa zmiana wartości i procentowy udział kosztów - prezentowane w skali roku.

Noty objaśniające

W niniejszych notach zawarte są uzupełniające dane o pozycjach bilansu i rachunku wyniku z operacji Subfunduszu oraz o zasadach prowadzenia rachunkowości Funduszu z wydzielonymi subfunduszami.

Nota - 1	Polityka rachunkowości Funduszu	1
Nota - 2	Należności Subfunduszu	5
Nota - 3	Zobowiązania Subfunduszu	5
Nota - 4	Środki pieniężne i ich ekwiwalenty	6
Nota - 5	Ryzyka	6
Nota - 6	Instrumenty pochodne	7
Nota - 7	Transakcje przy zobowiązaniu się Subfunduszu lub drugiej strony do odkupu	7
Nota - 8	Kredyty i pożyczki	8
Nota - 9	Waluty i różnice kursowe	8
Nota - 10	Dochody i ich dystrybucja	9
Nota - 11	Koszty Subfunduszu	9
Nota - 12	Dane porównawcze o Jednostkach Uczestnictwa	10

Nota - 1 Polityka rachunkowości Funduszu

Przepisy prawne regulujące rachunkowość Funduszu i Subfunduszu

Rachunkowość Funduszu prowadzona była w okresie sprawozdawczym zgodnie z przepisami *Ustawy z dnia 29 września 1994 roku o rachunkowości* (t.j. Dz.U. z 2018. poz. 395, ze zmianami) oraz *Rozporządzenia Ministra Finansów z dnia 24 grudnia 2007 roku w sprawie szczególnych zasad rachunkowości funduszy inwestycyjnych* (Dz. U. Nr 249, poz. 1859) (dalej zwanym *Rozporządzeniem o rachunkowości funduszy*).

Zgodnie z *Rozporządzeniem o rachunkowości funduszy*, księgi rachunkowe subfunduszy wydzielonych w funduszu inwestycyjnym prowadzone są odrębnie.

Zasady ogólne / jednakowe dla wszystkich funduszy zarządzanych przez Pekao TFI SA

Zasady ujawniania i prezentacji informacji w sprawozdaniu finansowym

Sprawozdanie zostało sporządzone:

- w języku polskim i w walucie polskiej (kwoty w tysiącach złotych, z wyjątkiem wykazywania wartości na jednostkę uczestnictwa – wówczas z dokładnością do 0,01 zł);
- według stanu Ksiąg na dzień bilansowy, z uwzględnieniem zdarzeń następujących po tym dniu, dotyczących okresu sprawozdawczego;
- zgodnie z przepisami dotyczącymi rachunkowości funduszy w zakresie ustalenia wyniku z operacji, obejmującego: (a) przychody z lokat netto oraz (b) zrealizowany zysk (stratę) ze zbycia lokat i (c) niezrealizowany zysk (stratę) z wyceny lokat;
- zgodnie z zasadami rachunkowości określonymi w polityce rachunkowości funduszu oraz metodami wyceny obowiązującymi na dzień bilansowy;
- w formacie zgodnym z *Rozporządzeniem o rachunkowości funduszy*.

Sprawozdanie jednostkowe subfunduszu składa się z części opisowej obejmującej: (a) noty objaśniające i (b) informacje dodatkowe. Wprowadzenie do sprawozdania sporządzone jest dla sprawozdania połączonego.

W części tabelarycznej przedstawione zostały: (a) zestawienie lokat subfunduszu, (b) bilans subfunduszu, (c) rachunek wyniku z operacji dla subfunduszu, (d) zestawienie zmian w aktywach netto subfunduszu.

W zestawieniu 'Zestawienie lokat - tabele uzupełniające' instrumenty wierzyielskie prezentowane są w wartościach (co do wartości bieżącej) wraz z odsetkami naliczonymi.

W przypadku, gdy wycena wierzytelności (w tym zapadłych nierozliczonych) dokonywana jest z uwzględnieniem osza-

cowania kwot odzyskiwanych, w prezentacji takich instrumentów jako termin zapadalności wskazany jest termin kontraktowy, pierwotny, a stopy oprocentowania są historyczne.

W zestawieniu 'Zestawienie lokat – tabele dodatkowe' w tabeli 'Składniki lokat nabyte od podmiotów, o których mowa w art. 107 ustawy o funduszach inwestycyjnych' prezentowane są te składniki lokat (zarówno papiery wartościowe, jak i umowy mające za przedmiot prawa majątkowe), które były przedmiotem transakcji z Depozytariuszem Funduszu, akcjonariuszem Towarzystwa, podmiotami zależnymi bądź dominującymi w stosunku do Towarzystwa lub Depozytariusza.

Tabela 'Instrumenty rynku pieniężnego' w zestawieniu 'Zestawienie lokat – tabele dodatkowe' nie jest wypełniana, ponieważ dotyczy ona składników portfela wyłącznie funduszy inwestycyjnych typu funduszy rynku pieniężnego.

'Wynik z operacji przypadający na jednostkę uczestnictwa' (w zestawieniu 'Rachunek wyniku z operacji') ustalany jest jako zmiana Wartości Aktywów Netto na Jednostkę Uczestnictwa (w okresie prezentowanym, zgodnie z wartościami zaprezentowanymi w zestawieniu 'Bilans').

Środki pieniężne (w tym w walutach innych niż złoty) są ujawniane jako odpowiednie środki pieniężne w bilansie oraz notach objaśniających. Równocześnie, w zestawieniach lokat oraz w odpowiedniej pozycji w bilansie ujawniane są depozyty bankowe, w ramach pozycji 'Składniki lokat nienotowane na aktywnym rynku'.

W 'Zestawieniu lokat - Tabeli Głównej': ujawniane są m.in. niewystandaryzowane instrumenty pochodne, na których wynik z wyceny jest dodatni i takie pozycje prezentowane są w zestawieniu 'Bilans' (w aktywach w ramach pozycji

'Składniki lokat nienotowane na aktywnym rynku'). Składniki o wartości ujemnej stanowią zobowiązanie (odpowiednia prezentacja w zestawieniu Bilans' i są prezentowane w Nocie 3, a także są uwzględnione w 'Zestawieniu lokat – tabelach uzupełniających' oraz Nocie 6).

W Nocie 4 w tabeli 'Średni stan środków pieniężnych' ujawnia się środki pieniężne zgodnie z ich sposobem prezentacji w sprawozdaniu, z pominięciem depozytów bankowych.

Połączenie subfunduszy rozlicza się metodą nabycia. Zastosowanie metody nabycia skutkuje wprowadzeniem do ksiąg podmiotu przejmującego wartości składników aktywów i zobowiązań podmiotu przejmowanego oraz aktywów

Jednostkowe sprawozdanie półroczne stanowi składnik połączonego sprawozdania półrocznego, które w całości: podlega przeglądowi przez biegłego rewidenta, jest ogłaszane na stronie www.pekaotfi.pl i podlega przekazaniu do Komisji.

Razem ze sprawozdaniami jednostkowymi subfunduszy publikowane są:

- Oświadczenie Zarządu Pekao TFI SA – podpisane przez cały Zarząd oraz osobę, której powierzono prowadzenie ksiąg rachunkowych
- Raport biegłego rewidenta z przeglądu sprawozdań jednostkowych subfunduszy.

Ujmowanie operacji dotyczących Subfunduszu w księgach rachunkowych

- 1) Księgi rachunkowe subfunduszy wydzielonych w funduszu inwestycyjnym prowadzone są odrębnie.
- 2) Zobowiązania wynikające z poszczególnych subfunduszy obciążają tylko te subfundusze oraz egzekucja może nastąpić tylko z aktywów subfunduszu, z którego wynikają zobowiązania.
- 3) Fundusz alokuje do subfunduszu koszty poniesione w związku z tym subfunduszem.
- 4) Transakcje portfelowe (nabycie oraz zbycie składników lokat) ujmuje się w księgach rachunkowych w dacie ich dokonania (zawarcia umowy).
- 5) Datą wprowadzenia do ksiąg rachunkowych transakcji na Jednostkach Uczestnictwa (zmian w kapitale wpłaconym lub kapitale wypłaconym) jest dzień zbycia lub odkupienia Jednostek Uczestnictwa. Transakcje te nie są uwzględniane w wyliczeniu Wartości Aktywów Netto na Jednostkę Uczestnictwa w dniu wprowadzenia ich do ksiąg rachunkowych.
- 6) Nabyte papiery wartościowe wprowadzane są do ksiąg rachunkowych według ceny nabycia, obejmującej wszystkie koszty poniesione w związku z nabyciem (w szczególności: prowizje maklerskie, koszt nabycia praw poboru – jeśli wykorzystane do nabycia akcji). W przypadku papierów wartościowych otrzymanych nieodpłatnie – ceną nabycia jest wartość 0.
- 7) Papiery wartościowe otrzymane w zamian za inne papiery wartościowe mają przypisaną cenę nabycia wynikającą z ceny nabycia papierów wartościowych wymienionych.
- 8) Zysk lub strata ze sprzedaży papierów wartościowych wyliczana jest metodą 'najdroższe sprzedaje się jako pierwsze', polegającą na przypisaniu sprzedanym papierom wartościowym najwyższej ceny nabycia danych papierów wartościowych. Zasada ta dotyczy także transakcji na walutach.
- 9) Dywidendy ujmowane są w księgach rachunkowych pierwszego dnia, gdy akcje danej spółki notowane są bez prawa do dywidendy.
- 10) Prawa poboru akcji rejestrowane są w pierwszym dniu notowań akcji danej spółki, gdy akcje notowane są bez praw. Niewykorzystane prawa poboru akcji, po zamknięciu subskrypcji, są umarzone.
- 11) Przychody z odsetek ujmowane są w księgach rachunkowych na zasadzie memoriałowej.
- 12) Koszty operacyjne ujmowane są w księgach rachunkowych na zasadzie memoriałowej.
- 13) Przychody z tytułu udzielonych pożyczek papierów wartościowych ujmowane są na zasadzie memoriałowej.
- 14) Papiery wartościowe będące przedmiotem pożyczki ujmowane są w księgach rachunkowych wraz innymi papierami wartościowymi.
- 15) Operacje na aktywach i pasywach wyrażonych w walutach obcych wykazywane są w walucie rozliczenia oraz w złotych polskich, po przeliczeniu według odpowiedniego kursu średniego ogłaszanego przez NBP, na dzień ujęcia operacji w księgach rachunkowych.

Wycena aktywów i pasywów Subfunduszu

Wycena aktywów subfunduszu (w tym w szczególności, papierów wartościowych) i ustalanie zobowiązań dokonywana jest każdego Dnia Wyceny Funduszu oraz na dzień sporządzenia sprawozdania w wartości godziwej, z wyjątkiem instrumentów, dla których wartość stanowi koszt nabycia skorygowany z zastosowaniem efektywnej stopy procentowej.

W Dniu Wyceny wycena aktywów i ustalanie zobowiązań subfunduszu odbywa się według ustalonych stanów, określonych kursów, cen i wartości z godziny **23:30**.

- 1) Składniki lokat wyceniane są według następujących zasad:
 - Papiery wartościowe notowane na giełdach papierów wartościowych, w tym na GPW oraz *Rynku Treasury BondSpot Poland* (akcje, prawa do akcji, prawa poboru, obligacje Skarbu Państwa – w części związanej

z nominalną) wyceniane są według kursów zamknięcia ogłaszanych przez prowadzącego dany rynek (w przypadku notowań ciągłych), lub ostatniego kursu jednolitego (w przypadku notowań jednolitych). W odniesieniu do papierów wartościowych notowanych równocześnie na kilku rynkach, dokonywany jest okresowy wybór rynku głównego (dla każdego

papieru wartościowego), przy czym głównym kryterium brany pod uwagę są obroty danym papierem wartościowym w okresie miesięcznym. Dla instrumentów dłużnych dodatkowym kryterium jest skala obrotów danym instrumentem – odniesiona do wielkości zaangażowania.

- W przypadku, gdy notowania papierów wartościowych na aktywnym rynku cechuje brak stałej możliwości pozyskiwania kursu zamknięcia (lub analogicznego), a jest możliwość skorzystania z danych od wyspecjalizowanego podmiotu zajmującego się dostarczaniem wycen takich papierów wartościowych, do wyceny w wartości godziwej wykorzystuje się tak pozyskane kursy (od Dostawcy Cen).
- Papiery wartościowe dłużne notowane na rynkach aktywnych, dla których nie ma możliwości stałego uzyskiwania kursów z tych rynków ani od Dostawców Cen są wyceniane w wartości godziwej z wykorzystaniem modelu wyceny dyskontującego czynnikami rynkowymi przyszłe przepływy pieniężne.
- Bony Skarbowe oraz nieskarbowe papiery wartościowe wierzycielskie, dla których nie ma możliwości uzyskiwania w sposób ciągły wartości rynkowej (w tym np. obligacje zamienne, bony handlowe i obligacje korporacyjne), wyceniane są metodą skorygowanej ceny nabycia, z zastosowaniem efektywnej stopy procentowej z uwzględnieniem odpisów z tytułu trwałej utraty wartości.
- Akcje, do czasu rozpoczęcia notowań na rynku giełdowym, wyceniane są według ceny nabycia, chyba, że do ich nabycia wykorzystano prawa poboru. W takim przypadku do ceny nabycia akcji dolicza się wartość tych praw i stosuje się zasadę ogólną, za wyjątkiem sytuacji, kiedy notowane akcje danej spółki odnotowują spadek ceny uzasadniający korektę wyliczanej wartości. Ponadto, w przypadku kolejnych emisji publicznych akcji spółki, której akcje danej emisji nie są notowane na rynku giełdowym, nowa cena emisyjna, po której została przeprowadzona emisja, staje się podstawą do wyceny akcji nienotowanych znajdujących się w portfelu.
- Prawa poboru akcji nowej emisji, notowane na rynku giełdowym, wyceniane są wg tych notowań z uwzględnieniem kryterium wyboru rynku przedstawionego powyżej. Przed rozpoczęciem notowań przez Giełdę, prawa wyceniane są odpowiednio do jednorazowej zmiany wartości akcji dających te prawa. Wartość tych praw, jeśli nie odbywa się nimi obrót, nie ulega zmianie, chyba że notowane akcje danej spółki odnotowują spadek ceny uzasadniający korektę wartości praw poboru.
- Papiery wartościowe nabyte z udzielonym przez kontrahenta przyrzeczeniem odkupu, w transakcji mającej na celu zabezpieczenie przekazanego depozytu pieniężnego (transakcje typu 'buy sell-back'), są wyceniane metodą skorygowanej ceny nabycia, przy czym korektę przeprowadza się z wykorzystaniem efektywnej stopy procentowej. Analogiczna zasada obowiązuje dla kontraktów sprzedaży z udzielonym przyrzeczeniem odkupu od kontrahenta ('sell buy-back')
- W uzasadnionych przypadkach, gdy na skutek zdarzeń dotyczących posiadanych papierów wartościowych, którymi nie odbywa się obrót na rynku aktywnym, po analizie przypadku dokonywany jest stosowny odpis z tytułu trwałej utraty wartości (w ciężar

niezrealizowanego wyniku z inwestycji) i w zestawieniu lokat papiery wartościowe wykazywane są z uwzględnieniem odpisu.

- 2) Fundusz korzysta, na potrzeby uzyskiwania cen oraz informacji o instrumentach finansowych, z uznanych serwisów informacyjnych, w tym w szczególności:
 - Bloomberg L.P. („Bloomberg“)
Serwisy: 'Bloomberg Professional Service', 'Bloomberg Data License'
- 3) Modele wykorzystywane na potrzeby wyceny specyficznych instrumentów:
 - Podstawowym modelem stosowanym w zakresie wyliczania wartości pozycji w instrumentach pochodnych typu *swap* (*interest rate swap* oraz *cross-currency interest rate swap*), kontrakty terminowe na przyszłą stopę procentową (*forward rate agreement*) oraz kontraktów terminowej wymiany walut (*currency forward*) oraz określonych instrumentów dłużnych jest metoda wyliczania zdyskontowanych przepływów pieniężnych.
 - W przypadku wyceny opcji oraz składnika opcyjnego wbudowanego w obligację zamienną (w przypadku braku ścisłego powiązania z instrumentem dłużnym) stosowane są wyliczenia z systemu Dostawcy Cen, w których wykorzystuje się rozwiązanie równania *Blacka-Scholesa*, w oparciu o dane rynkowe (bieżący kurs akcji, odpowiednia zmienność kursów akcji, stopa wolna od ryzyka).
- 4) Wycena i wyliczanie wartości innych aktywów i zobowiązań:
 - Wycena zobowiązań: z tytułu kredytów, wynikających z transakcji sprzedaży z zobowiązaniem odkupu (SBB) odbywa się metodą skorygowanej ceny nabycia, z zastosowaniem efektywnej stopy procentowej.
 - Wycena kontraktów *futures* odbywa się zgodnie z notowaniami tych kontraktów na giełdzie. Rozliczenia stanu rozrachunków z tytułu zmiany depozytu zabezpieczającego dokonywane są codziennie i zmiany ujmowane w rachunku wyniku z operacji są zgodne z wyciągami z rachunku zabezpieczającego.
 - Należności z tytułu udzielonych pożyczek papierów wartościowych (w części poza wynagrodzeniem z tytułu udzielenia pożyczki) wycenia się według zasad dotyczących tych papierów wartościowych;
 - Odsetki należne od obligacji Skarbu Państwa wylicza się zgodnie z podawanymi publicznie tabelami sponsora emisji;
 - Odsetki od papierów wartościowych dłużnych wyliczane są na każdy Dzień Wyceny, zgodnie z warunkami emisji;
 - Aktywa wyrażone w innej niż polska walucie – wyceniane są w danej walucie, a następnie wartości przeliczane są na polskie złote – według odpowiedniego kursu średniego, ogłaszanego przez NBP na Dzień Wyceny.
 - Wartość pasywów walutowych ustalana jest w sposób analogiczny do wyliczania wartości aktywów wyrażonych w walucie.
- 5) W uzasadnionych przypadkach, gdy na skutek zdarzeń dotyczących emitentów bądź samych posiadanych wierzycielskich papierów wartościowych (a instrumenty nie są przedmiotem obrotu na rynku aktywnym), po analizie przypadku może być dokonany stosowny odpis z tytułu trwałej utraty wartości (w ciężar

niezrealizowanego wyniku z inwestycji). W takim przypadku w zestawieniu lokat papiery wartościowe wykazywane są z uwzględnieniem odpisu. Przykładowymi przesłankami do modyfikacji standardowego mechanizmu wyceny instrumentów dłużnych bądź dokonania odpisu z tytułu szacowanej trwałej utraty wartości mogą być: ogłoszenie przez sąd upadłości emitenta z możliwością zawarcia układu z wierzycielami, upadłość likwidacyjna emitenta, umowa z wierzycielami w zakresie odłożenia terminów spłaty wierzytelności bądź restrukturyzacja (w tym obniżenie kwoty do zwrotu) wierzytelności, utrata przez emitenta możliwości regulowania zobowiązań. Określenie szacowanej stopy odpisu w każdym przypadku dokonywane jest adekwatnie do danych o emitencie, oceny co do możliwości przyszłego zwrotu wierzytelności, oraz jakości posiadanych zabezpieczeń wierzytelności.

Wartości szacunkowe

Wycena aktywów i ustalanie wartości zobowiązań dokonywane są według wiarygodnie oszacowanej wartości godziwej. W szczególnych przypadkach (w szczególności przy braku danych z aktywnego rynku oraz w przypadku wystąpienia przesłanek utraty wartości) wycena ta wymagać może dokonania oszacowania opartego o subiektywne oceny, estymacje i przyjęcie założeń wpływających na stosowane zasady rachunkowości oraz na prezentowane wartości aktywów i zobowiązań oraz kwoty przychodów i kosztów. Oszacowania dokonywane są w oparciu o dostępne dane historyczne, dane możliwe do zaobserwowania na rynku oraz szereg innych czynników uważanych za właściwe w danych okolicznościach.

W miarę możliwości w modelach wyceny wykorzystywane są dane możliwe do zaobserwowania na rynku, jednak w pewnych obszarach oszacowania są niezbędne.

6) Instrumenty finansowe o charakterze jednostek uczestnictwa (jednostki uczestnictwa polskich funduszy inwestycyjnych, tytuły uczestnictwa emitowane przez fundusze zagraniczne, tytuły uczestnictwa emitowane przez instytucje wspólnego inwestowania mające siedzibę za granicą) są wyceniane – jeśli nie odbywa się nimi obrót na rynku aktywnym - zgodnie z podawaną publicznie informacją o wartości aktywów netto na jednostkę (odpowiedniego typu / kategorii / klasy, w odpowiedniej walucie denominowania). W przypadku braku wyceny takich tytułów uczestnictwa, na zasadach określonych w Prospekcie Informacyjnym, dla zapewnienia ciągłości zbywania i odkupywania własnych jednostek uczestnictwa, mogą zostać wykorzystane oszacowania wyceny takich tytułów uczestnictwa.

Oszacowania i założenia stanowiące ich podstawę podlegają okresowym przeglądom. Korekty w wartościach szacunkowych są rozpoznawane w okresie, w którym dokonano zmiany oszacowania, jeżeli korekta dotyczy tylko tego okresu lub w okresie, w którym dokonano zmiany i okresach przyszłych, jeśli korekta wpływa zarówno na bieżący, jak i przyszłe okresy.

Zmiany przyjętych założeń i oszacowań mogą mieć wpływ na wykazywane wartości godziwe składników lokat.

Stosowane metody i modele wyceny są okresowo oceniane i weryfikowane, a przed wdrożeniem przedstawiane, i uzgadniane z Depozytariuszem Funduszu wraz z uzasadnieniem użycia.

Oszacowania dokonane na dzień bilansowy uwzględniają sytuację i dane z tego dnia i poziom ryzyka na ten dzień. Biorąc pod uwagę zmienność otoczenia gospodarczego istnieje niepewność w zakresie dokonanych szacunków.

Ustalanie Wartości Aktywów Netto i wyniku z operacji

Na każdy Dzień Wyceny (oraz na dzień sporządzenia sprawozdania) ustalone są:

- wartość portfela inwestycyjnego (składników lokat) Subfunduszu;
- bilans Subfunduszu, obejmujący wyliczenie wartości aktywów Subfunduszu oraz jego zobowiązań;
- wartość wyniku z operacji – składającego się z ujętych przychodów z lokat, poniesionych kosztów Subfunduszu, zrealizowanego zysku (straty) ze zbycia lokat i niezrealizowanego zysku (straty) z wyceny lokat;
- wartość Aktywów Netto Subfunduszu, stanowiąca różnicę między wartością jego aktywów i zobowiązań;
- liczba Jednostek Uczestnictwa (dla każdej kategorii oddzielnie);
- wartość aktywów netto na Jednostkę Uczestnictwa oraz wartość aktywów netto przypadającą na Jednostki Uczestnictwa (każdej kategorii).

Zasady szczególne – dotyczące Subfunduszu

- 1) Wskazanie dostawców cen: Dostawcą Cen jest Bloomberg.
- 2) W przypadku wyceny instrumentów o wartości wyrażonej w walucie, dla której NBP nie ogłasza codziennie kursów, wykorzystywany jest kurs tej waluty w relacji do **euro**.

Wprowadzone w okresie sprawozdawczym zmiany stosowanych zasad rachunkowości, metod wyceny oraz sposobu sporządzania sprawozdania finansowego

W okresie sprawozdawczym nie wprowadzono zmian stosowanych zasad rachunkowości, w tym metod ujmowania operacji, metod wyceny oraz sposobu sporządzania sprawozdania finansowego, poza wskazanymi w niniejszej notce. Nie wystąpiły różnice pomiędzy danymi ujawnionymi w sprawozdaniu finansowym i w porównywalnych danych finansowych a uprzednio sporządzonymi i opublikowanymi sprawozdaniem finansowymi.

W roku 2018 zmieniono zasady klasyfikacji rynków notowania instrumentów dłużnych – w zakresie ich wykorzystania do ustalania wartości godziwej. Pomijane są rynki o relatywnie – w stosunku do posiadanego pakietu instrumentu – niewielkich obrotach. W sytuacji braku danych z rynku – wycena odbywa się poprzez wykorzystanie kosztu nabycia skorygowanego z zastosowaniem efektywnej stopy procentowej.

W roku 2018 uległ zmianie sposób prezentacji różnic kursowych: we wcześniejszych sprawozdaniach saldo dodatnich i saldo ujemnych różnic kursowych było osobno prezentowane w odpowiednich pozycjach rachunku wyniku z operacji. Od sprawozdania na 30.06.2018 prezentacja odbywa się w jednej z tych pozycji – odpowiednio do tego, czy wystąpiła nadwyżka dodatnich różnic kursowych nad ujemnymi, czy odwrotnie.

Ponieważ w sprawozdaniu rocznym za 2017 różnice kursowe dodatnie i ujemne były zaprezentowane osobno, poniżej przedstawiamy wartości za 2017 w obu ujęciach: ogłoszonym w 2017 i ogłoszonym w niniejszym sprawozdaniu.

Rachunek wyniku z operacji				
	1.01.2017-31.12.2017 (rok)		1.01.2017-30.06.2017 (1. półrocze)	
	zaprezentowane w sprawozdaniu rocznym		sposób ujawnienia w sprawozdaniu od 2018	
I. Przychody z lokat				
4. Dodatnie saldo różnic kursowych	7 125	3 327	--	--
II. Koszty funduszu				
12. Ujemne saldo różnic kursowych	9 234	5 013	2 109	1 686

Nota - 2 Należności Subfunduszu

Wartości w tys. zł

NOTA-2 NALEŻNOŚCI FUNDUSZU	30.06.2018	31.12.2017
Należności	1	0
Z tytułu zbytych lokat	0	0
Z tytułu instrumentów pochodnych	0	0
Z tytułu zbytych jednostek uczestnictwa albo w ydanych certyfikatów inwestycyjnych	0	0
Z tytułu dywidend	0	0
Z tytułu odsetek	0	0
Z tytułu posiadanych nieruchomości, w tym czynszów	0	0
Z tytułu udzielonych pożyczek w podziale na podmioty udzielające pożyczek	0	0
Pozostałe	1	0

Nota - 3 Zobowiązania Subfunduszu

Wartości w tys. zł

NOTA-3 ZOBOWIĄZANIA FUNDUSZU	30.06.2018	31.12.2017
Zobowiązania	8 190	527
Z tytułu nabytych aktywów	0	0
Z tytułu transakcji przy zobowiązaniu się funduszu do odkupu	0	0
Z tytułu instrumentów pochodnych	0	0
Z tytułu w płat na jednostki uczestnictwa albo certyfikaty inwestycyjne	7 461	2
Z tytułu odkupionych jednostek uczestnictwa albo wykupionych certyfikatów inwestycyjnych	57	9
Z tytułu w wypłaty dochodów funduszu	0	0
Z tytułu w wypłaty przychodów funduszu	0	0
Z tytułu w yemitowanych obligacji	0	0
Z tytułu krótkoterminowych pożyczek i kredytów	0	0
Z tytułu długoterminowych pożyczek i kredytów	0	0
Z tytułu gwarancji lub poręczeń	0	0
Z tytułu rezerw	0	0
Pozostałe składniki zobowiązań	672	516
w tym:		
Zobowiązania z tytułu podatku	231	57
Zobowiązania z tytułu wynagrodzenia za zarządzanie	416	440

Nota - 4 Środki pieniężne i ich ekwiwalenty

Zestawienie środków pieniężnych i ich ekwiwalentów:

NOTA-4 I. STRUKTURA ŚRODKÓW PIENIĘŻNYCH NA RACHUNKACH BANKOWYCH	30.06.2018		31.12.2017	
	Wartość na dzień bilansowy w danej walucie w tys.	Wartość na dzień bilansowy w walucie sprawozdania finansowego w tys.	Wartość na dzień bilansowy w danej walucie w tys.	Wartość na dzień bilansowy w walucie sprawozdania finansowego w tys.
I Banki / waluty		7 871		2 228
Bank Polska Kasa Opieki S.A.		7 871		2 228
PLN	407	407	2 225	2 225
USD	1 994	7 464	1	3

NOTA-4 II. ŚREDNI W OKRESIE SPRAWOZDAWCZYM POZIOM ŚRODKÓW PIENIĘŻNYCH UTRZYMYWANYCH W CELU ZASPOKOJENIA BIEŻĄCYCH ZOBOWIĄZAŃ	30.06.2018		31.12.2017	
	Wartość na dzień bilansowy w danej walucie w tys.	Wartość na dzień bilansowy w walucie sprawozdania finansowego w tys.	Wartość na dzień bilansowy w danej walucie w tys.	Wartość na dzień bilansowy w walucie sprawozdania finansowego w tys.
II Średni w okresie sprawozdawczym poziom środków pieniężnych				
PLN	27	27	358	358
USD	116	407	31	116

Nota - 5 Ryzyka

Ryzyko inwestycyjne wynika z realizacji przyjętej polityki inwestycyjnej Funduszu. Szczegółowo czynniki ryzyka zostały opisane w Prospekcie Informacyjnym Funduszu. Dane wartościowe obrazujące ryzyko prezentowane są bez danych porównawczych.

Poziom obciążenia aktywów i zobowiązań Subfunduszu ryzykiem w podziale na klasy ryzyka o najistotniejszym znaczeniu w Subfunduszu – na dzień bilansowy:

Klasa ryzyka	Poziom obciążenia ryzykiem	Udział w aktywach Subfunduszu
a) ryzyko walutowe		
struktura walutowa [przedstawiona w nocie 9]		
waluty	7 464 tys. zł	3.6%
walutowe depozyty bankowe	7 874 tys. zł	3.8%
tytuły uczestnictwa w funduszach zagranicznych	189 965 tys. zł	92.4%
należności – w walutach	1 tys. zł	0.0%
zobowiązania w walutach	7 507 tys. zł	--
wartość niezabezpieczona (w podziale na waluty)	54 835 tys. USD	103,4 % Ryzyko walutowe nie jest zabezpieczone
b) ryzyko kredytowe		
tytuły uczestnictwa w funduszach zagranicznych	189 965 tys. zł	92.4%
depozyty bankowe	7 874 tys. zł	3.8%

Informacje uzupełniające w zakresie ryzyka

- W okresie sprawozdawczym nie wystąpiły przypadki nierozliczenia się transakcji zawieranych przez Subfundusz.
- Ryzyko kredytowe i ryzyko rozliczeniowe
 - Ryzyko kredytowe polega na niewywiązaniu się emitenta ze swoich zobowiązań wynikających z emisji instrumentu finansowego; dotyczy także sytuacji kiedy kontrahent nie wywiązuje się z zawartej wcześniej umowy, w tym umowy, której przedmiotem są niewystandaryzowane instrumenty pochodne.
 - Ryzyko rozliczeniowe wiąże się z wystąpieniem sytuacji, w której Subfundusz wywiązał się ze swoich zobowiązań zanim zrobił to kontrahent; dotyczy to szczególnie transakcji na rynku międzybankowym (OTC) oraz transakcji na rynkach, na których nie funkcjonuje system rozliczeń nadzorowanych przez niezależną izbę rozliczeniową (gdzie stosowana jest tzw. zasada „free of payment”, czyli transferu papierów wartościowych bez płatności, a nie „delivery versus payment”, czyli wydanie przy płatności).
- Ryzyko walutowe
 - Ryzyko walutowe ma związek ze zmiennością kursów walut i potencjalną utratą wartości lokat wyrażoną w złotych w przypadku, gdy Fundusz ma część aktywów denominowanych w walutach obcych oraz odpowiednim zwiększeniem wartości (w złotych) zobowiązań wyrażonych w walutach.
 - Subfundusz nie stosuje zabezpieczenia ryzyka walutowego związanego ze składnikami portfela bądź środkami pieniężnymi wyrażonymi w walutach innych niż złote.
- Subfundusz dokonuje inwestycji [na dzień 30 CZERWCA 2018 ROKU 92.4%] w tytuły uczestnictwa zagranicznych funduszy inwestycyjnych dokonujących inwestycji w instrumenty finansowe mogące nieść ze sobą ryzyko inwestycyjne związane z własną polityką inwestycyjną, w tym w szczególności ryzyko stopy procentowej, ryzyko kredytowe, ryzyko walutowe oraz ryzyko cen akcji. Z powodu pośredniego inwestowania nie prezentuje się w niniejszej nodzie pośredniego obciążenia ryzykiem omawianych rodzajów. Ryzyko związane z funduszami, których tytuły uczestnictwa są nabywane zależy m.in. od ich polityki inwestycyjnej, w tym dominujących inwestycji (np. fundusze typu akcyjnego, surowcowe, regionalne). Pekao TFI

SA zarządza ryzykiem związanym z funduszami, których tytuły uczestnictwa są nabywane poprzez dywersyfikację poszczególnych składników lokat, analizę miar ryzyka nabywanych funduszy i ich benchmarków oraz bieżący monitoring i aktualizację tzw. portfela modelowego. Może się zdarzyć, że ze względu na prowadzoną politykę inwestycyjną instytucji wspólnego inwestowania wystąpi okresowe zawieszenie wyceny posiadanych tytułów uczestnictwa, np. w związku z brakiem możliwości wyceny istotnych składników lokat w wybranych krajach, bądź regionach geograficznych.

- 5) Ryzyko płynności, ryzyko braku możliwości zbycia według wartości godziwej oraz możliwości wyceny istotnie dużej ilości składników portfela inwestycyjnego.

Ryzyko to dotyczy sytuacji, gdyby wystąpił brak możliwości realizacji transakcji na składnikach portfela inwestycyjnego w istotnie dużej ilości, np. w związku z zawieszeniem obrotu na rynkach notowań takich instrumentów. W szczególności, w związku z faktem inwestowania w jednostki uczestnictwa / tytuły uczestnictwa funduszy inwestycyjnych – ryzyko to wynikać (pośrednio) może z zasad inwestowania przez fundusze portfelowe. Brak możliwości realizacji transakcji na takich składnikach wynikać może z okresowego zawieszenia odkupywania tytułów uczestnictwa przez zagraniczne fundusze inwestycyjne będące składnikami lokat. W okresie sprawozdawczym nie było takich sytuacji w odniesieniu do lokat.

- 6) Ryzyko modelu

Zgodnie ze wskazaniem w Prospekcie Informacyjnym Funduszu w przypadku braku możliwości uzyskania wyceny posiadanych przez Subfundusz tytułów uczestnictwa w określonych sytuacjach wartość tych tytułów uczestnictwa zostanie oszacowana. Istnieje ryzyko, iż w przypadku zastosowania modelu opierającego się na mniejszym zakresie informacji niż dysponują emitenci tytułów uczestnictwa wyceny ujawnione w sprawozdaniu finansowym mogą różnić się od wartości, jakie zostałyby ustalone przez tych emitentów.

- 7) Poziom obciążenia innymi typowymi klasami ryzyka

- Subfundusz nie posiada lokat w instrumenty o charakterze udziałowym, nie jest więc obciążony ryzykiem cen akcji. Na ryzyko cen akcji składają się: ryzyko systematyczne całego rynku akcji, ryzyko branży oraz ryzyko specyficzne konkretnego emitenta akcji.
- Aktywa Subfunduszu nie są obciążone ryzykiem stopy procentowej (ryzykiem przepływów środków pieniężnych wynikającym ze stopy procentowej, ryzykiem wartości godziwej wynikającym ze stopy procentowej).

- 8) Informacje dot. zarządzania ryzykiem

Pekao TFI SA zarządza ryzykiem w zakresie adekwatnym do prowadzonej polityki inwestycyjnej, w tym m.in. ryzykiem walutowym, ryzykiem niewypłacalności emitentów papierów wartościowych oraz ryzykiem kredytowym kontrahentów w transakcjach.

W Pekao TFI SA funkcjonuje system zarządzania ryzykiem. Towarzystwo stosuje procesy, metody i procedury pomiaru oraz zarządzania ryzykiem, a także oblicza całkowitą ekspozycję funduszu / subfunduszu. W odniesieniu do Funduszu stosowana jest (jednakowa dla wszystkich funduszy, w tym subfunduszy zarządzanych przez Pekao TFI SA) metoda zaangażowania. Poza zgodnością z przepisami prawa oraz polityką inwestycyjną badana jest także zgodność wewnętrznych limitów – odrębnie dla każdego portfela lokat. Przyjęte metody oraz limity są zgodne z profilem ryzyka inwestycyjnego i polityką inwestycyjną. Towarzystwo zleca, zgodnie z ustawą, atestację systemu i metod biegłemu rewidentowi, którego oświadczenie jest dostarczane do Komisji.

Nota - 6 Instrumenty pochodne

Na dzień 30 CZERWCA 2018 ROKU Fundusz nie posiadał w portfelu inwestycyjnym Subfunduszu instrumentów pochodnych.

Nota - 7 Transakcje przy zobowiązaniu się Subfunduszu lub drugiej strony do odkupu

W poniższych informacjach (Nota 7) przedstawione są – zgodnie z przepisami Rozporządzenia o rachunkowości funduszy - informacje dot. transakcji *buy sell-back* / *sell buy-back* oraz *repo* i *reverse repo* – przedstawianych jako transakcje z przyrzeczeniem odkupu. W sprawozdaniu ma miejsce rozróżnienie typów transakcji finansowanych z użyciem papierów wartościowych ('transakcje zwrotne kupno-sprzedaż' BSB lub 'transakcje zwrotne sprzedaż-kupno' SBB oraz 'transakcja odkupu' *repo* i *reverse repo*). Pojedyncza transakcja zawiera w takim przypadku dwa komponenty, np. BSB: zakup i odsprzedaż w ustalonym późniejszym terminie. W przypadku transakcji *repo* / *reverse repo* przedmiotem drugiej części transakcji jest ten sam instrument, a dysponowanie nim w okresie obowiązywania umowy jest ograniczone, podczas gdy dla transakcji BSB i SBB wskazane powyżej elementy umowy nie występują. Dla wyraźnej prezentacji powyższego rozróżnienia w nocie 7 w sytuacji zawartej transakcji przedstawiana jest dodatkowa klasyfikacja.

Innym rodzajem transakcji finansowanych z użyciem papierów wartościowych są przedstawiane w nocie 7 transakcje 'udzielania pożyczek papierów wartościowych, transakcje 'zaciąganie pożyczek papierów wartościowych'.

- 1) Transakcje przy zobowiązaniu się drugiej strony do odkupu (*Buy-sell-back*)

	30.06.2018	31.12.2017
Transakcje typu <i>Buy-sell-back</i> (wartość należności z tyt. odsprzedaży papieru)	nie miał zawartych	nie miał zawartych

2) Transakcje przy zobowiązaniu się Subfunduszu do odkupu (<i>Sell-buy-back</i>)			
		30.06.2018	31.12.2017
	Transakcje typu <i>Sell-buy-back</i> (wartość zobowiązania do odkupu papieru)	nie miał zawartych	nie miał zawartych
3) Należności z tytułu papierów wartościowych pożyczonych od Subfunduszu w trybie przepisów rozporządzenia o pożyczkach papierów wartościowych			
		30.06.2018	31.12.2017
	Pożyczone papiery wartościowe (w charakterze pożyczkodawcy)	nie miał otwartych pozycji	nie miał otwartych pozycji
4) Zobowiązania z tytułu papierów wartościowych pożyczonych przez Fundusz w trybie przepisów rozporządzenia o pożyczkach papierów wartościowych			
		30.06.2018	31.12.2017
	Pożyczone papiery wartościowe (w charakterze pożyczkobiorcy)	nie miał otwartych pozycji	nie miał otwartych pozycji

Nota - 8 Kredyty i pożyczki

		30.06.2018	31.12.2017
a.	Zobowiązania z tytułu pożyczek i kredytów	nie wystąpiły	nie wystąpiły
b.	Należności z tytułu udzielonych pożyczek pieniężnych	nie wystąpiły	nie wystąpiły

Nota - 9 Waluty i różnice kursowe

1. Część aktywów, w tym środki pieniężne i ich ekwiwalenty i część pasywów Subfunduszu była denominowana w walutach obcych – zgodnie z poniższym zestawieniem walutowej struktury pozycji bilansu:

NOTA-9 I. WALUTOWA STRUKTURA POZYCJI BILANSU	30.06.2018		31.12.2017	
	Wartość na dzień bilansowy w danej walucie w tys.	Wartość na dzień bilansowy w walucie sprawozdania finansowego w tys.	Wartość na dzień bilansowy w danej walucie w tys.	Wartość na dzień bilansowy w walucie sprawozdania finansowego w tys.
I. Aktywa		205 711		203 669
1. Środki pieniężne i ich ekwiwalenty		7 871		2 228
PLN	407	407	2 225	2 225
USD	1 994	7 464	1	3
2. Należności		1		0
USD	0	1	0	0
3. Transakcje przy zobowiązaniu się drugiej strony do odkupu		0		0
4. Składniki lokat notowane na aktyw nym rynku, w tym:		50 663		4 195
USD	13 532	50 663	1 205	4 195
- dłużne papiery w artosciowe		0		0
5. Składniki lokat nienotowane na aktyw nym rynku, w tym:		147 176		197 246
USD	39 310	147 176	56 658	197 246
- dłużne papiery w artosciowe		0		0
6. Nieruchomości	0	0	0	0
7. Pozostałe aktywa		0		0
II. Zobowiązania		8 190		527
PLN	683	683	525	525
USD	2 005	7 507	0	2

Aktywa wyceniane (oraz zobowiązania ustalone) w walutach innych niż złote, na dzień bilansowy, zostały przeliczone na złote z zastosowaniem średniego kursu dla danej waluty ogłaszanego przez NBP, to jest z zastosowaniem stawek z tabeli nr 125/A/NBP/2018 z dnia 2018-06-29:

Nazwa waluty	Kod waluty	Kurs średni
dolar amerykański	1 USD	3,7440
Euro	1 EUR	4,3616

PEKAO WALUTOWY FUNDUSZ INWESTYCYJNY OTWARTY
Subfundusz PEKAO ZRÓWNOWAŻONY RYNKU AMERYKAŃSKIEGO
 Sprawozdanie Finansowe Jednostkowe za okres półroczny kończący się 30 czerwca 2018 roku

2. Dodatnie i ujemne różnice kursowe w przekroju lokat Subfunduszu, zgodnie z podziałem przedstawionym w zestawieniu lokat, w podziale na zrealizowane i niezrealizowane:

NOTA-9 II. DODATNE I UJEMNE RÓŻNICE KURSOWE W PRZEKROJU LOKAT FUNDUSZU	30.06.2018			
	Dodatnie różnice kursowe zrealizowane w walucie sprawozdania w tys.	Dodatnie różnice kursowe niezrealizowane w walucie sprawozdania w tys.	Ujemne różnice kursowe zrealizowane w walucie sprawozdania w tys.	Ujemne różnice kursowe niezrealizowane w walucie sprawozdania w tys.
Akcje	0	0	0	0
Warranty subskrypcyjne	0	0	0	0
Prawa do akcji	0	0	0	0
Prawa poboru	0	0	0	0
Kwity depozytowe	0	0	0	0
Listy zastawne	0	0	0	0
Dłużne papiery w artosciowe	0	0	0	0
Instrumenty pochodne	0	0	0	0
Udziały w spółkach z ograniczoną odpowiedzialnością	0	0	0	0
Jednostki uczestnictwa	0	0	0	0
Certyfikaty inwestycyjne	0	0	0	0
Tytuły uczestnictwa emitowane przez instytucje w wspólnego inwestowania mające siedzibę za granicą	227	9 095	0	0
Wierzytelności	0	0	0	0
Weksle	0	0	0	0
Depozyty	0	0	0	0
Waluty	0	0	0	0
Nieruchomości	0	0	0	0
Statki morskie	0	0	0	0
Inne	0	0	0	0

NOTA-9 II. DODATNE I UJEMNE RÓŻNICE KURSOWE W PRZEKROJU LOKAT FUNDUSZU	31.12.2017				30.06.2017			
	Dodatnie różnice kursowe zrealizowane w walucie sprawozdania w tys.	Dodatnie różnice kursowe niezrealizowane w walucie sprawozdania w tys.	Ujemne różnice kursowe zrealizowane w walucie sprawozdania w tys.	Ujemne różnice kursowe niezrealizowane w walucie sprawozdania w tys.	Dodatnie różnice kursowe zrealizowane w walucie sprawozdania w tys.	Dodatnie różnice kursowe niezrealizowane w walucie sprawozdania w tys.	Ujemne różnice kursowe zrealizowane w walucie sprawozdania w tys.	Ujemne różnice kursowe niezrealizowane w walucie sprawozdania w tys.
Akcje	0	0	0	0	0	0	0	0
Warranty subskrypcyjne	0	0	0	0	0	0	0	0
Prawa do akcji	0	0	0	0	0	0	0	0
Prawa poboru	0	0	0	0	0	0	0	0
Kwity depozytowe	0	0	0	0	0	0	0	0
Listy zastawne	0	0	0	0	0	0	0	0
Dłużne papiery w artosciowe	0	0	0	0	0	0	0	0
Instrumenty pochodne	0	0	0	0	0	0	0	0
Udziały w spółkach z ograniczoną odpowiedzialnością	0	0	0	0	0	0	0	0
Jednostki uczestnictwa	0	0	0	0	0	0	0	0
Certyfikaty inwestycyjne	0	0	0	0	0	0	0	0
Tytuły uczestnictwa emitowane przez instytucje w wspólnego inwestowania mające siedzibę za granicą	45	0	0	18554	185	0	0	12046
Wierzytelności	0	0	0	0	0	0	0	0
Weksle	0	0	0	0	0	0	0	0
Depozyty	0	0	0	0	0	0	0	0
Waluty	0	0	0	0	0	0	0	0
Nieruchomości	0	0	0	0	0	0	0	0
Statki morskie	0	0	0	0	0	0	0	0
Inne	0	0	0	0	0	0	0	0

Nota - 10 Dochody i ich dystrybucja

1) Zrealizowany zysk (strata) ze zbycia lokat oraz wzrost (spadek) niezrealizowanego zysku (straty) z wyceny aktywów zostały zaprezentowane w zestawieniu:

NOTA-10 ZREALIZOWANY I NIEZREALIZOWANY ZYSK (STRATA) ZE ZBYCIA LOKAT	30.06.2018		31.12.2017		30.06.2017	
	Wartość zrealizowanego zysku (straty) ze zbycia lokat w tys.	Wzrost (spadek) niezrealizowanego zysku z wyceny aktywów w tys.	Wartość zrealizowanego zysku (straty) ze zbycia lokat	Wzrost (spadek) niezrealizowanego zysku z wyceny aktywów w tys.	Wartość zrealizowanego zysku (straty) ze zbycia lokat	Wzrost (spadek) niezrealizowanego zysku z wyceny aktywów w tys.
Składniki lokat notowane na aktyw nym rynku	-77	4 492	0	68	0	0
Tytuły uczestnictwa emitowane przez instytucje w wspólnego inwestowania mające siedzibę za granicą	-77	4 492	0	68	0	0
Składniki lokat nienotowane na aktyw nym rynku	19 874	-12 164	6 024	-18 960	2 320	-16 400
Tytuły uczestnictwa emitowane przez instytucje w wspólnego inwestowania mające siedzibę za granicą	19 881	-12 164	6 024	-18 960	2 320	-16 400
Instrumenty pochodne	-7	0	0	0	0	0
Nieruchomości	0	0	0	0	0	0
Pozostałe	0	0	0	0	0	0
Suma:	19 797	-7 672	6 024	-18 892	2 320	-16 400

2) Subfundusz, zgodnie ze Statutem, nie wypłaca dywidend ani innych dochodów. Dochody Subfunduszu osiągnięte w wyniku dokonanych inwestycji, w tym odsetki oraz dywidendy, powiększają wartość aktywów danego subfunduszu, jak również zwiększają odpowiednio wartość Jednostek Uczestnictwa tego subfunduszu.

Nota - 11 Koszty Subfunduszu

Towarzystwo nie pokrywa, ani nie zwraca Subfunduszowi kosztów ponoszonych, przy czym część kosztów obsługi Subfunduszu (które, zgodnie ze Statutem, nie obciążają Subfunduszu) opłacana jest przez Towarzystwo (z wynagrodzenia za zarządzanie). Subfundusz, zgodnie ze Statutem, ponosi koszty wynagrodzenia za zarządzanie oraz koszty niepodlegające ograniczeniu limitowemu.

Fundusz wypłaca Towarzystwu wynagrodzenie za zarządzanie każdym z subfunduszy (naliczane codziennie odrębnie w każdym z subfunduszy). Stawki wynagrodzenia za zarządzanie Subfunduszem:

Kat. JU	Maksymalna stawka (określona w Statucie)	Stawka obowiązująca na dzień bilansowy	Data, od kiedy stawka obowiązuje
A	2,50 %	2,50 %	21.07.2010
E	2,50 %	2,00 %	28.10.2015
I	2,50 %	2,50 %	29.12.2005

- Wynagrodzenie za zarządzanie wyliczane jest w każdym dniu, proporcjonalnie do wartości aktywów netto na poprzedni dzień wyceny – według obowiązującej stawki.
- Kwoty wynagrodzenia za zarządzanie naliczane są w odniesieniu do Jednostek Uczestnictwa każdej kategorii odrębnie.

Z kwoty wpłat uczestników pobierana jest opłata manipulacyjna, która jest przekazywana Towarzystwu. W Statucie Funduszu wskazane są stawki maksymalne tej opłaty, jednakże mające zastosowanie stawki opłat manipulacyjnych zależą od kwoty wpłaty, sytuacji szczególnej wynikającej np. z prawa do akumulacji oraz sposobu rozliczenia (w tym wskazania prowadzącego dystrybucję). Szczegółową tabelę stawek opłat manipulacyjnych Towarzystwo prezentuje w materiałach informacyjnych.

	1. półrocze roku 2018	rok 2017
Subfundusz naliczył wynagrodzenie za zarządzanie w wysokości (tys. zł)	2 433	5 207

Wynagrodzenie Towarzystwa uzależnione jest w całości od wartości aktywów netto Subfunduszu.

Zgodnie ze Statutem Funduszu w ciężar aktywów ponoszone są koszty:

- (i) wynagrodzenie Towarzystwa za zarządzanie – ujawniane szczegółowo w niniejszej notcie.
- (ii) koszty obsługi transakcji (w tym opłaty), opłaty za wykonywanie czynności i usług bankowych w związku z Aktywami Subfunduszu bądź zobowiązaniami Subfunduszu, w tym w szczególności:
 - a) opłaty i prowizje maklerskie – ujmowane w kosztach konkretnych transakcji,
 - b) opłaty i prowizje bankowe,
 - c) prowizje i opłaty na rzecz instytucji depozytowych oraz rozliczeniowych oraz prowadzących wymagane prawem repozytoria, w tym opłaty transakcyjne,
 - d) koszty obsługi i odsetek od kredytów i pożyczek zaciągniętych;
- (iii) podatki i opłaty oraz inne koszty wynikające z przepisów prawa lub regulacji wewnętrznych sądów, w tym w szczególności:
 - a) opłaty sądowe i notarialne,
 - b) koszty postępowania przed sądem powszechnym, sądem polubownym, sądem administracyjnym oraz cywilnego postępowania egzekucyjnego, związane z działalnością inwestycyjną Funduszu dokonywaną na rzecz Subfunduszu,
 - c) opłaty za decyzje i zezwolenia Komisji,
- (iv) koszty likwidacji;

Szczegółowe zasady ujmowania, rozliczania oraz stawki kosztów i ew. pułapy określone są w Statucie Funduszu.

Koszty (i), (iii) zostały zaprezentowane odrębnie (w niniejszej notcie-11 oraz w tabeli 'Rachunek Wyniku z Operacji').

Informacja o kosztach związanych z transakcjami na instrumentach finansowych:

Lp	Typ opłat / kosztów (ujmowane w koszty transakcji)	Kwota zapłacona w okresie sprawozdawczym [tys zł]	udział w średniej wartości aktywów netto
1.	Prowizje maklerskie	2	0.00%
2.	Opłaty z tytułu przechowywania w Instytucjach Depozytowych	17	0.01%
3.	Opłaty związane z rozliczaniem transakcji	3	0.00%
4.	Opłaty z tytułu papierów w formie materialnej	0	0.00%
5.	Opłaty związane z prowadzeniem rachunków bankowych	4	0.00%

Ponadto, ponoszone były inne opłaty (niezaprezentowane w tym zestawieniu), np.:

* Podatki opłacone w związku z transakcjami

Nota - 12 Dane porównawcze o Jednostkach Uczestnictwa

Wartość aktywów netto na koniec okresu sprawozdawczego i na koniec roku obrotowego za trzy ostatnie lata.

Opis	30.06.2018	31.12.2017	31.12.2016	31.12.2015
Wartość Aktywów Netto	197 521 tys. zł	203 142 tys. zł	218 562 tys. zł	220 549 tys. zł
Wartość JU kat. A, E	54.84	52.12	57.42	50.95
Wartość JU kat. I (*)	32.77	31.14	34.31	30.44
Wartość JU kat. A [USD]	14.65	14.97	13.74	13.06
Wartość JU kat. I [USD] (*)	8.75	8.94	8.21	7.80

(*) W związku z tym, że okresowo odkupywane były wszystkie jednostki uczestnictwa kategorii I, wartość aktywów netto na jednostkę uczestnictwa kategorii I w takim okresie była stała (w zł, podczas, gdy wyrażona w USD ulegała zmianie odpowiednio do zmiany kursu waluty).

PEKAO WALUTOWY FUNDUSZ INWESTYCYJNY OTWARTY
Subfundusz PEKAO ZRÓWNOWAŻONY RYNKU AMERYKAŃSKIEGO
Sprawozdanie Finansowe Jednostkowe za okres półroczny kończący się 30 czerwca 2018 roku

Skutkiem takich sytuacji jest to, że okresowa zmiana wartości jednostek uczestnictwa kategorii I może nie być adekwatna do odpowiedniej zmiany dla jednostek uczestnictwa innych kategorii. Zagadnienie opisano w Informacjach dodatkowych.

Informacje dodatkowe

A Informacje o znaczących zdarzeniach, dotyczących lat ubiegłych, ujętych w sprawozdaniu finansowym

Nie wystąpiły znaczące zdarzenia dotyczące lat ubiegłych wymagające ujęcia w sprawozdaniu finansowym za bieżący okres sprawozdawczy.

B Informacje o znaczących zdarzeniach po dniu bilansowym

Nie wystąpiły znaczące zdarzenia po dniu bilansowym, które nie zostały uwzględnione w bieżącym sprawozdaniu finansowym.

C Dokonane korekty błędów podstawowych

W okresie sprawozdawczym nie dokonywano korekt błędów podstawowych.

Ponadto:

- a. nie dokonywano korekt wycen Jednostek Uczestnictwa;
- b. Jednostki Uczestnictwa były zbywane i odkupywane bez ograniczeń;
- c. Zawierane transakcje były rozliczane zgodnie z zasadami rynkowymi, w tym w zakresie terminowości i prawidłowości.

D Inne informacje

Nazwa Subfunduszu, Jednostki Uczestnictwa Subfunduszu i ich zbywanie, zarządzający

Subfundusz *Pekao Zrównoważony Rynek Amerykańskiego* wydzielony w funduszu *Pekao Walutowy Fundusz Inwestycyjny Otwarty*.

Subfundusz powstał z przekształcenia (w 2014) *Pioneer Zrównoważony Rynek Amerykańskiego Funduszu Inwestycyjnego Otwartego*, który rozpoczął zbywanie Jednostek Uczestnictwa 25 lipca 2005 roku.

Wcześniejsze nazwy:

- 'Pioneer Zrównoważony Rynek Amerykańskiego' (subfundusz w *Pioneer Walutowy Fundusz Inwestycyjny Otwarty*) – do 18.02.2018.
- Rodzaj funduszu: Fundusz jest funduszem inwestycyjnym otwartym.

Fundusz zbywa Jednostki Uczestnictwa Subfunduszu następujących kategorii (w rozumieniu art. 158 Ustawy):

- Jednostki Uczestnictwa kategorii A
- Jednostki Uczestnictwa kategorii E
- Jednostki Uczestnictwa kategorii I

Jednostki uczestnictwa tych kategorii mogą różnić się między sobą:

- (i) stawkami określającymi wynagrodzenie za zarządzanie
- (ii) faktycznie stosowanymi stawkami opłat manipulacyjnych pobieranych przy zbywaniu
- (iii) progiem minimalnym wartości inwestycji
- (iv) wskazaniem prowadzących dystrybucję (siecią dystrybucji)

Jednostki Uczestnictwa zbywane są (i odkupywane) w Dni Wyceny, to jest w dni, w których odbywa się sesja na Gieldzie Papierów Wartościowych w Warszawie.

Fundusz przyjmuje wpłaty na Jednostki Uczestnictwa Subfunduszu w złotych oraz (kat. JU A, I) w dolarach USA (US \$).

Zarządzanie portfelem lokat Subfunduszu odbywa się w Towarzystwie.

Pracownikiem, któremu powierzono zarządzanie portfelem inwestycyjnym Subfunduszu (w okresie sprawozdawczym) był:

- **Karol Ciuk**..... zarządzający Subfunduszem (od 1.06.2017).

Metryka Subfunduszu

Towarzystwo zapewnia uczestnikom Funduszu możliwość korzystania z infolinii: [tel. w Polsce] 0-801 641 641 lub +48 22 640 4040. Istnieje także możliwość skorzystania z poczty elektronicznej: Fundusz@Pekaotfi.pl W zakresie elektronicznej informacji o stanie rachunków uczestników Towarzystwo oferuje system automatycznej obsługi i informacji [eFunduszePekao](#). Ponadto

PEKAO WALUTOWY FUNDUSZ INWESTYCYJNY OTWARTY
Subfundusz PEKAO ZRÓWNOWAŻONY RYNKU AMERYKAŃSKIEGO
Sprawozdanie Finansowe Jednostkowe za okres półroczny kończący się 30 czerwca 2018 roku

Towarzystwo zarządza informacyjną stroną w Internecie: www.pekaotfi.pl (wyceny, informacje o Funduszu). Na stronie tej dostępne są bieżące wersje Prospektu Informacyjnego, dokumentu 'Kluczowe informacje dla inwestora' (KII) bieżące oraz wcześniejsze sprawozdania finansowe.

Nazwa	Pekao Walutowy Fundusz Inwestycyjny Otwarty – Pekao Zrównoważony Rynku Amerykańskiego		
Nazwa w j. angielskim	Pekao American Market Balanced (<i>subfund of: Pekao Currency Open-End Investment Fund</i>)		
Rozpoczęcie wycen	25.07.2005	Wartość początkowa	30.08 zł
Oznaczenia	ISIN JU	IZFiA	Nr krajowy (KNF)
w systemach	PLPPTFI00212	PIO027	PLFIO000224
<i>Podstawowe dane na 30 CZERWCA 2018 ROKU</i>			
Wartość aktywów netto	197 521 tys. zł	Wartość JU kat. A	54.84 zł / 14.65 USD

Warszawa, dnia 22.08.2018 roku.

**RAPORT NIEZALEŻNEGO BIEGŁEGO REWIDENTA
Z PRZEGLĄDU SPRAWOZDAŃ PÓŁROCZNYCH**



KPMG Audyt Spółka z ograniczoną odpowiedzialnością sp.k.
ul. Inflancka 4A
00-189 Warszawa, Polska
Tel. +48 (22) 528 11 00
Faks +48 (22) 528 10 09
kpmg@kpmg.pl

**RAPORT NIEZALEŻNEGO BIEGŁEGO REWIDENTA
Z PRZEGLĄDU PÓŁROCZNEGO
SPRAWOZDANIA JEDNOSTKOWEGO
OBEJMUJĄCEGO OKRES
OD 1 STYCZNIA 2018 ROKU DO 30 CZERWCA 2018 ROKU**

Dla Walnego Zgromadzenia Pekao Towarzystwa Funduszy Inwestycyjnych S.A.

Wprowadzenie

Przeprowadziliśmy przegląd załączonego półrocznego sprawozdania jednostkowego subfunduszu Pekao Zrównoważony Rynek Amerykańskiego wydzielonego w Pekao Walutowy Funduszu Inwestycyjnym Otwartym z siedzibą w Warszawie, ul. Marynarska 15 („Subfundusz”), na które składa się: zestawienie lokat oraz bilans sporządzone na dzień 30 czerwca 2018 r., rachunek wyniku z operacji, zestawienie zmian w aktywach netto za okres sześciu miesięcy kończący się tego dnia oraz noty objaśniające i informacja dodatkowa („półroczne sprawozdanie jednostkowe”).

Zarząd Pekao Towarzystwa Funduszy Inwestycyjnych S.A. jest odpowiedzialny za sporządzenie i rzetelną prezentację powyższego półrocznego sprawozdania jednostkowego, sporządzonego zgodnie z zasadami rachunkowości określonymi w ustawie z dnia 29 września 1994 r. o rachunkowości (Dz. U. z 2018 r. poz. 395 z późniejszymi zmianami) oraz wydanymi na jej podstawie przepisami wykonawczymi i innymi obowiązującymi przepisami prawa. Naszym zadaniem było przedstawienie wniosku na temat tego półrocznego sprawozdania jednostkowego w oparciu o przeprowadzony przegląd.

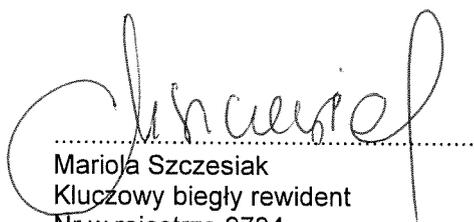
Zakres przeglądu

Przeгляд przeprowadziliśmy stosownie do postanowień Krajowego Standardu Przeglądu 2410 w brzmieniu Międzynarodowego Standardu Usług Przeglądu 2410 *Przeгляд śródrocznych informacji finansowych przeprowadzany przez niezależnego biegłego rewidenta jednostki* przyjętego uchwałą Krajowej Rady Biegłych Rewidentów z dnia 5 marca 2018 r. Przeгляд półrocznego jednostkowego sprawozdania obejmuje wykorzystanie informacji uzyskanych w szczególności od osób odpowiedzialnych za finanse i księgowość Subfunduszu oraz zastosowanie procedur analitycznych i innych procedur przeglądu. Zakres przeglądu istotnie różni się od zakresu badania zgodnie z Krajowymi Standardami Badania oraz Międzynarodowymi Standardami Badania i nie pozwala nam na uzyskanie pewności, że zidentyfikowaliśmy wszystkie istotne zagadnienia, które mogłyby zostać zidentyfikowane w przypadku badania. W związku z powyższym nie wyrażamy opinii z badania o załączonym półrocznym sprawozdaniu jednostkowym.

Wniosek

Przeprowadzony przez nas przegląd nie wykazał niczego, co pozwalałoby sądzić, iż załączone półroczne sprawozdanie jednostkowe nie przekazuje rzetelnego i jasnego obrazu sytuacji majątkowej i finansowej subfunduszu Pekao Zrównoważony Rynku Amerykańskiego wydzielonego w Pekao Walutowy Funduszu Inwestycyjnym Otwartym na dzień 30 czerwca 2018 r. oraz jego finansowych wyników działalności za okres sześciu miesięcy kończący się tego dnia zgodnie z ustawą o rachunkowości, wydanymi na jej podstawie przepisami wykonawczymi, a także przyjętymi zasadami (polityką) rachunkowości i innymi obowiązującymi przepisami prawa.

W imieniu firmy audytorskiej
KPMG Audyt Spółka z ograniczoną odpowiedzialnością sp.k.
Nr na liście 3546
ul. Inflancka 4A
00-189 Warszawa



.....
Mariola Szczesiak
Kluczowy biegły rewident
Nr w rejestrze 9794
Komandytariusz, Pełnomocnik

22 sierpnia 2018 r.

PEKAO TOWARZYSTWO FUNDUSZY INWESTYCYJNYCH SPÓŁKA AKCYJNA

02-674 Warszawa, ul. Marynarska 15

OGŁASZA

PÓŁROCZNE SPRAWOZDANIE JEDNOSTKOWE*
PEKAO AKCJI EUROPEJSKICH
subfunduszu w PEKAO WALUTOWY FUNDUSZU INWESTYCYJNYM OTWARTYM

ZA OKRES PÓŁROCZNY KOŃCZĄCY SIĘ 30 CZERWCA 2018 ROKU

* Sprawozdanie jednostkowe jest załącznikiem do sprawozdania połączonego funduszu Pekao Walutowy Fundusz Inwestycyjny Otwarty

SPRAWOZDANIE JEDNOSTKOWE SUBFUNDUSZU





Pekao TFI

Towarzystwo Funduszy Inwestycyjnych

Warszawa, 22.08.2018 r.

14.

Oświadczenie Zarządu Pekao TFI S.A.

Zarząd Pekao TFI S.A., zgodnie z wymogami art. 52 ust. 2 *Ustawy z dnia 29 września 1994 roku o rachunkowości* (t.j. Dz.U. z 2018. poz. 395, ze zmianami) przedstawia półroczne sprawozdanie JEDNOSTKOWE subfunduszu

Pekao Akcji Europejskich (wydzielonego w Pekao Walutowy Fundusz Inwestycyjny Otwarty),

na które składają się:

1. zestawienie lokat subfunduszu według stanu na dzień 30 czerwca 2018 r. o wartości 322 785 tys. zł;
2. bilans subfunduszu na dzień 30 czerwca 2018 r. wykazujący wartość aktywów netto subfunduszu w kwocie 334 989 tys. zł;
3. rachunek wyniku z operacji subfunduszu za okres od 1 stycznia 2018 do 30 czerwca 2018 r. wykazujący wynik z operacji w kwocie 9 410 tys. zł;
4. zestawienie zmian w aktywach netto subfunduszu;
5. (i) noty objaśniające;
(ii) informację dodatkową.

Zgodnie z przepisami (Ustawa o rachunkowości oraz Rozporządzenie Ministra Finansów z dnia 24 grudnia 2007 r. w sprawie szczególnych zasad rachunkowości funduszy inwestycyjnych [Dz. U. nr 249, poz. 1859]), Zarząd Pekao Towarzystwa Funduszy Inwestycyjnych zapewnił sporządzenie półrocznego sprawozdania jednostkowego subfunduszu za okres od 1 stycznia 2018 do 30 czerwca 2018 r., przedstawiającego prawidłowy i rzetelny obraz sytuacji majątkowej i finansowej subfunduszu na dzień bilansowy oraz jego wyniku z operacji.

Zarząd Pekao Towarzystwa Funduszy Inwestycyjnych S.A. potwierdza przestrzeganie przy sporządzaniu niniejszego sprawozdania przepisów Ustawy o rachunkowości oraz wspomnianego wyżej Rozporządzenia.

Zarząd Pekao TFI SA:



Adam Jenkins
Prezes Zarządu



Tomasz Orlik
Wiceprezes Zarządu

Osoba, której powierzono prowadzenie ksiąg rachunkowych



Zbigniew Czumaj
Prokurent
Główny Księgowy Funduszy

20AKEU

Pekao Towarzystwo
Funduszy Inwestycyjnych S.A.

ul. Marynarska 15
budynek New City
02-674 Warszawa
www.pekaotfi.pl
e-mail: fundusz@pekaotfi.pl

Tel. (+48) 22 640 40 00
Fax (+48) 22 640 40 05
Infolinia: 801 641 641
lub (+48) 22 640 40 40

Str. 1

Spis treści

Zestawienie lokat

Bilans

Rachunek wyniku z operacji

Zestawienie zmian w aktywach netto

Noty objaśniające

Nota - 1 Polityka rachunkowości Funduszu

Przepisy prawne regulujące rachunkowość Funduszu i Subfunduszu

Zasady ogólne / jednakowe dla wszystkich funduszy zarządzanych przez Pekao TFI SA

Zasady ujawniania i prezentacji informacji w sprawozdaniu finansowym

Ujmowanie operacji dotyczących Funduszu w księgach rachunkowych

Wycena aktywów i pasywów Funduszu

Wartości szacunkowe

Ustalanie Wartości Aktywów Netto i wyniku z operacji

Zasady szczególne – dotyczące Subfunduszu

Wprowadzone w okresie sprawozdawczym zmiany stosowanych zasad rachunkowości, metod wyceny oraz sposobu sporządzania sprawozdania finansowego

Nota - 2 Należności Subfunduszu

Nota - 3 Zobowiązania Subfunduszu

Nota - 4 Środki pieniężne i ich ekwiwalenty

Nota - 5 Ryzyka

Nota - 6 Instrumenty pochodne

Nota - 7 Transakcje przy zobowiązaniu się Subfunduszu lub drugiej strony do odkupu

Nota - 8 Kredyty i pożyczki

Nota - 9 Waluty i różnice kursowe

Nota - 10 Dochody i ich dystrybucja

Nota - 11 Koszty Subfunduszu

Nota - 12 Dane porównawcze o Jednostkach Uczestnictwa

Informacje dodatkowe

A Informacje o znaczących zdarzeniach, dotyczących lat ubiegłych, ujętych w sprawozdaniu finansowym

B Informacje o znaczących zdarzeniach po dniu bilansowym

C Dokonane korekty błędów podstawowych

D Inne informacje

Nazwa Subfunduszu, Jednostki Uczestnictwa Subfunduszu i ich zbywanie, zarządzający

Metryka Subfunduszu

Zestawienie lokat

Tabela główna

Tabele uzupełniające

Tabele dodatkowe

Bilans

Rachunek wyniku z operacji

Zestawienie zmian w aktywach netto

Pekao Akcji Europejskich (subfundusz w Pekao Walutowy FIO)

Sprawozdanie półroczne - za okres półroczny kończący się 30.06.2018

Zestawienie Lokat - Tabela Główna

SKŁADNIKI LOKAT	30.06.2018			31.12.2017		
	Wartość wg ceny nabycia w tys.	Wartość wg wyceny na dzień bilansowy w tys.	Procentowy udział w aktywach ogółem	Wartość wg ceny nabycia w tys.	Wartość wg wyceny na dzień bilansowy w tys.	Procentowy udział w aktywach ogółem
Akcje	0	0	0.00%	0	0	0.00%
Warranty subskrypcyjne	0	0	0.00%	0	0	0.00%
Prawa do akcji	0	0	0.00%	0	0	0.00%
Prawa poboru	0	0	0.00%	0	0	0.00%
Kwity depozytowe	0	0	0.00%	0	0	0.00%
Listy zastawne	0	0	0.00%	0	0	0.00%
Dłużne papiery wartościowe	0	0	0.00%	0	0	0.00%
Instrumenty pochodne	0	0	0.00%	0	0	0.00%
Udziały w spółkach z o. o.	0	0	0.00%	0	0	0.00%
Jednostki uczestnictwa	0	0	0.00%	0	0	0.00%
Certyfikaty inwestycyjne	0	0	0.00%	0	0	0.00%
Tytuły uczestnictwa zagraniczne	179 134	322 785	96.04%	140 877	338 206	96.19%
Wierzytelności	0	0	0.00%	0	0	0.00%
Weksle	0	0	0.00%	0	0	0.00%
Depozyty	0	0	0.00%	0	0	0.00%
Waluty	0	0	0.00%	0	0	0.00%
Nieruchomości	0	0	0.00%	0	0	0.00%
Statki morskie	0	0	0.00%	0	0	0.00%
Inne	0	0	0.00%	0	0	0.00%
Suma:	179 134	322 785	96.04%	140 877	338 206	96.19%

**] W tabeli głównej nie są prezentowane nienotowane instrumenty pochodne (uwidocznione w tabeli uzupełniającej), dla których wartość jest ujemna. W Bilansie te ujemnie wycenione instrumenty finansowe prezentowane są jako zobowiązania.*

Pekao Akcji Europejskich (subfundusz w Pekao Walutowy FIO)

Sprawozdanie półroczne - za okres półroczny kończący się 30.06.2018

Zestawienie Lokat - tabele uzupełniające

AKCJE	Rodzaj rynku	Nazwa rynku	Liczba	Kraj siedziby emitenta	Wartość wg ceny nabycia w tys.	Wartość wg wyceny na dzień bilansowy w tys.	Procentowy udział w aktywach ogółem
Aktywny rynek nieregulowany					0	0	0.00%
Aktywny rynek regulowany					0	0	0.00%
Nienotowane na aktywnym rynku					0	0	0.00%
Suma:					0	0	0.00%

WARRANTY SUBSKRYPCYJNE	Rodzaj rynku	Nazwa rynku	Liczba	Kraj siedziby emitenta	Wartość wg ceny nabycia w tys.	Wartość wg wyceny na dzień bilansowy w tys.	Procentowy udział w aktywach ogółem
Aktywny rynek nieregulowany					0	0	0.00%
Aktywny rynek regulowany					0	0	0.00%
Nienotowane na aktywnym rynku					0	0	0.00%
Suma:					0	0	0.00%

PRAWA DO AKCJI	Rodzaj rynku	Nazwa rynku	Liczba	Kraj siedziby emitenta	Wartość wg ceny nabycia w tys.	Wartość wg wyceny na dzień bilansowy w tys.	Procentowy udział w aktywach ogółem
Aktywny rynek nieregulowany					0	0	0.00%
Aktywny rynek regulowany					0	0	0.00%
Nienotowane na aktywnym rynku					0	0	0.00%
Suma:					0	0	0.00%

PRAWA POBORU	Rodzaj rynku	Nazwa rynku	Liczba	Kraj siedziby emitenta	Wartość wg ceny nabycia w tys.	Wartość wg wyceny na dzień bilansowy w tys.	Procentowy udział w aktywach ogółem
Aktywny rynek nieregulowany					0	0	0.00%
Aktywny rynek regulowany					0	0	0.00%
Nienotowane na aktywnym rynku					0	0	0.00%
Suma:					0	0	0.00%

KWITY DEPOZYTOWE	Rodzaj rynku	Nazwa rynku	Liczba	Kraj siedziby emitenta	Wartość wg ceny nabycia w tys.	Wartość wg wyceny na dzień bilansowy w tys.	Procentowy udział w aktywach ogółem
Aktywny rynek nieregulowany					0	0	0.00%
Aktywny rynek regulowany					0	0	0.00%
Nienotowane na aktywnym rynku					0	0	0.00%
Suma:					0	0	0.00%

LISTY ZASTAWNE	Rodzaj rynku	Nazwa rynku	Emitent	Kraj siedziby emitenta	Termin wykupu	Warunki oprocentowania	Rodzaj listu	Podstawa emisji	Wartość nominalna	Liczba	Wartość wg ceny nabycia w tys.	Wartość wg wyceny na dzień bilansowy w tys.	Procentowy udział w aktywach ogółem
Aktywny rynek nieregulowany											0	0	0.00%
Aktywny rynek regulowany											0	0	0.00%
Nienotowane na aktywnym rynku											0	0	0.00%
Suma:											0	0	0.00%

DŁUŻNE PAPIERY WARTOŚCIOWE	Rodzaj rynku	Nazwa rynku	Emitent	Kraj siedziby emitenta	Termin wykupu	Warunki oprocentowania	Wartość nominalna	Liczba	Wartość wg ceny nabycia w tys.	Wartość wg wyceny na dzień bilansowy w tys.	Procentowy udział w aktywach ogółem
O terminie wykupu do 1 roku									0	0	0.00%
Bony pieniężne									0	0	0.00%
Bony skarbowe									0	0	0.00%
Inne									0	0	0.00%
Obligacje									0	0	0.00%
O terminie wykupu powyżej 1 roku									0	0	0.00%
Bony pieniężne									0	0	0.00%
Bony skarbowe									0	0	0.00%
Inne									0	0	0.00%
Obligacje									0	0	0.00%
Suma:									0	0	0.00%

Pekao Akcji Europejskich (subfundusz w Pekao Walutowy FIO)

Sprawozdanie półroczne - za okres półroczny kończący się 30.06.2018

Zestawienie Lokat - tabele uzupełniające

INSTRUMENTY POCHODNE	Rodzaj rynku	Nazwa rynku	Emitent (wystawca)	Kraj siedziby emitenta (wystawcy)	Instrument bazowy	Liczba	Wartość wg ceny nabycia w tys.	Wartość wg wyceny na dzień bilansowy w tys.	Procentowy udział w aktywach ogółem
Wystandaryzowane instrumenty pochodne							0	0	0.00%
Aktywny rynek regulowany							0	0	0.00%
Aktywny rynek nieregulowany							0	0	0.00%
Nienotowane na aktywnym rynku							0	0	0.00%
Niewystandaryzowane instrumenty pochodne							0	0	0.00%
Aktywny rynek regulowany							0	0	0.00%
Aktywny rynek nieregulowany							0	0	0.00%
Nienotowane na aktywnym rynku							0	0	0.00%
Suma:							0	0	0.00%

Udziały w spółkach z ograniczoną odpowiedzialnością	Nazwa spółki	Siedziba spółki	Kraj siedziby spółki	Liczba	Wartość wg ceny nabycia w tys.	Wartość wg wyceny na dzień bilansowy w tys.	Procentowy udział w aktywach ogółem
Suma:					0	0	0.00%

Jednostki uczestnictwa i certyfikaty inwestycyjne	Rodzaj rynku	Nazwa rynku	Nazwa i rodzaj funduszu	Liczba	Wartość wg ceny nabycia w tys.	Wartość wg wyceny na dzień bilansowy w tys.	Procentowy udział w aktywach ogółem
Jednostki uczestnictwa					0	0	0.00%
Certyfikaty inwestycyjne					0	0	0.00%
Aktywny rynek nieregulowany					0	0	0.00%
Aktywny rynek regulowany					0	0	0.00%
Nienotowane na aktywnym rynku					0	0	0.00%
Suma:					0	0	0.00%

TYTUŁY UCZESTNICTWA EMITOWANE PRZEZ INSTYTUCJE WSPÓLNEGO INWESTOWANIA MAJĄCE SIEDZIBĘ ZA GRANICĄ	Rodzaj rynku	Nazwa rynku	Nazwa emitenta	Kraj siedziby emitenta	Liczba	Wartość wg ceny nabycia w tys.	Wartość wg wyceny na dzień bilansowy w tys.	Procentowy udział w aktywach ogółem
Aktywny rynek nieregulowany						47 896	50 770	15.11%
db x-trackers MSCI Europe Small Cap Index UCITS (LU0322253906)	Aktywny rynek nieregulowany	DE - Deutsche Börse Xetra OTC	db x-trackers MSCI Europe Small Cap Index	Luksemburg	259 679.000	47 896	50 770	15.11%
Aktywny rynek regulowany						38 080	40 365	12.01%
ISHARES MSCI EUROPE UCITS (IE00B4K48X80)	Aktywny rynek regulowany	NL - NYSE Euronext Amsterdam	ISHARES MSCI EUROPE	Irlandia	47 044.000	9 826	10 149	3.02%
SPDR Euro Stoxx Low Volatility FCP UCITS (IE00BFTWP510)	Aktywny rynek regulowany	IT - Borsa Italiana - Milan	SPDR Euro Stoxx Low Volatility	Irlandia	181 571.000	28 254	30 216	8.99%
Nienotowane na aktywnym rynku						93 158	231 650	68.92%
Amundi Funds II - European Equity Value Open-End Fund UCITS (LU0313648254)	Nienotowane na aktywnym rynku	Nie dotyczy	Amundi Funds II - European Equity Value	Luksemburg	5 794.687	22 956	50 597	15.05%
Amundi Funds II - Euroland Equity FCP UCITS (LU0119432846)	Nienotowane na aktywnym rynku	Nie dotyczy	Amundi Funds II - Euroland Equity	Luksemburg	1 318 373.728	19 871	54 282	16.15%
Amundi Funds II - European Research FCP UCITS (LU0119433224)	Nienotowane na aktywnym rynku	Nie dotyczy	Amundi Funds II - European Research	Luksemburg	1 691 225.968	21 850	56 282	16.75%
Amundi Funds II - Top European Players FCP UCITS (LU0119433570)	Nienotowane na aktywnym rynku	Nie dotyczy	Amundi Funds II - Top European Players	Luksemburg	1 163 377.295	20 449	52 163	15.52%
Amundi Funds II - European Equity Optimal Volatility FCP UCITS (LU1354470566)	Nienotowane na aktywnym rynku	Nie dotyczy	Amundi Funds II - European Equity Optimal Volatility	Luksemburg	4 514.824	8 032	18 326	5.45%
Suma:						179 134	322 785	96.04%

WIERZYTELNOŚCI	Nazwa i rodzaj podmiotu	Kraj siedziby podmiotu	Termin wymagalności	Rodzaj świadczenia	Wartość świadczenia w tys.	Liczba	Wartość wg ceny nabycia w tys.	Wartość wg wyceny na dzień bilansowy w tys.	Procentowy udział w aktywach ogółem
Suma:							0	0	0.00%

Pekao Akcji Europejskich (subfundusz w Pekao Walutowy FIO)

Sprawozdanie półroczne - za okres półroczny kończący się 30.06.2018

Zestawienie Lokat - tabele uzupełniające

WEKSLE	Wystawca	Data płatności	Wartość wg ceny nabycia w tys.	Wartość wg wyceny na dzień bilansowy w tys.	Procentowy udział w aktywach ogółem
Suma:			0	0	0.00%

DEPOZYTY	Nazwa banku	Kraj siedziby banku	Waluta	Warunki oprocentowania	Wartość wg ceny nabycia w danej walucie w tys.	Wartość wg ceny nabycia w tys.	Wartość wg wyceny na dzień bilansowy w danej walucie w tys.	Wartość wg wyceny na dzień bilansowy w tys.	Procentowy udział w aktywach ogółem
W walutach państw należących do OECD						0		0	0.00%
W walutach państw nienależących do OECD						0		0	0.00%
Suma:						0		0	0.00%

INNE	Emitent (wystawca)	Kraj siedziby emitenta (wystawcy)	Istotne parametry	Liczba	Wartość wg ceny nabycia w tys.	Wartość wg wyceny na dzień bilansowy w tys.	Procentowy udział w aktywach ogółem
Suma:					0	0	0.00%

Pekao Akcji Europejskich (subfundusz w Pekao Walutowy FIO)

Sprawozdanie półroczne - za okres półroczny kończący się 30.06.2018

Zestawienie Lokat - Tabele Dodatkowe

GWARANTOWANE SKŁADNIKI LOKAT	Rodzaj	Łączna liczba	Wartość wg ceny nabycia w tys.	Wartość wg wyceny na dzień bilansowy w tys.	Procentowy udział w aktywach ogółem
Papiery wartościowe gwarantowane przez jednostki samorządu terytorialnego			0	0	0.00%
Papiery wartościowe gwarantowane przez międzynarodowe instytucje finansowe, których członkiem jest Rzeczpospolita Polska lub przynajmniej jedno z państw należących do OECD			0	0	0.00%
Papiery wartościowe gwarantowane przez NBP			0	0	0.00%
Składniki bez gwarancji			0	0	0.00%
Papiery wartościowe gwarantowane przez państwa należące do OECD (z wyłączeniem Rzeczypospolitej Polskiej)			0	0	0.00%
Papiery wartościowe gwarantowane przez Skarb Państwa			0	0	0.00%
Suma:			0	0	0.00%

**) Papiery wartościowe emitowane przez Skarb Państwa Rzeczypospolitej Polskiej oraz innych państw zagranicznych zostały ujawnione w tabelach uzupełniających dotyczących tych składników lokat (o ile występują)*

INSTRUMENTY RYNKU PIENIĘŻNEGO	Emitent	Termin wykupu	Warunki oprocentowania	Wartość nominalna	Liczba	Wartość wg ceny nabycia w tys.	Wartość wg wyceny na dzień bilansowy w tys.	Procentowy udział w aktywach ogółem
Suma:						0	0	0.00%

GRUPY KAPITAŁOWE O KTÓRYCH MOWA W ART. 98 USTAWY	Wartość wg wyceny na dzień bilansowy w tys.	Procentowy udział w aktywach ogółem
Suma:	0	0.00%

Składniki lokat nabyte od podmiotów o których mowa w art. 107 ustawy	Wartość wg wyceny na dzień bilansowy w tys.	Procentowy udział w aktywach ogółem
Suma:	0	0.00%

PAPIERY WARTOŚCIOWE EMITOWANE PRZEZ MIĘDZYNARODOWE INSTYTUCJE FINANSOWE, KTÓRYCH CZŁONKIEM JEST RZECZPOSPOLITA POLSKA LUB PRZYNAJMNIEJ JEDNO Z PAŃSTW NALEŻĄCYCH DO OECD	Nazwa emitenta	Kraj siedziby emitenta	Rodzaj rynku	Nazwa rynku	Liczba	Wartość wg ceny nabycia w tys.	Wartość wg wyceny na dzień bilansowy w tys.	Procentowy udział w aktywach ogółem
--	----------------	------------------------	--------------	-------------	--------	--------------------------------	---	-------------------------------------

Pekao Akcji Europejskich (subfundusz w Pekao Walutowy FIO)

Sprawozdanie półroczne - za okres półroczny kończący się 30.06.2018

Zestawienie Lokat - Tabele Dodatkowe

Aktywny rynek nieregulowany						0	0	0.00%
Aktywny rynek regulowany						0	0	0.00%
Nienotowane na aktywnym rynku						0	0	0.00%
Suma:						0	0	0.00%

Pekao Akcji Europejskich (subfundusz w Pekao Walutowy FIO)

Sprawozdanie półroczne - za okres półroczny kończący się 30.06.2018

Bilans

[Kwoty w tys. zł / wartości JU w zł]

BILANS	30.06.2018	31.12.2017
I. Aktywa	336 088	351 612
1. Środki pieniężne i ich ekwiwalenty	13 300	13 383
2. Należności	3	23
3. Transakcje przy zobowiązaniu się drugiej strony do odkupu	0	0
4. Składniki lokat notowane na aktywnym rynku, w tym:	91 135	7 081
- dłużne papiery wartościowe	0	0
5. Składniki lokat nienotowane na aktywnym rynku, w tym:	231 650	331 125
- dłużne papiery wartościowe	0	0
6. Nieruchomości	0	0
7. Pozostałe aktywa	0	0
II. Zobowiązania	1 099	1 815
III. Aktywa netto (I - II)	334 989	349 797
IV. Kapitał funduszu	413 321	437 539
1. Kapitał wpłacony	4 657 712	4 643 805
2. Kapitał wypłacony (wielkość ujemna)	-4 244 391	-4 206 266
V. Dochody zatrzymane	-221 983	-285 072
1. Zakumulowane, nierozdysponowane przychody z lokat netto	-133 714	-128 583
2. Zakumulowany, nierozdysponowany zrealizowany zysk (strata) ze zbycia lokat	-88 269	-156 489
VI. Wzrost (spadek) wartości lokat w odniesieniu do ceny nabycia	143 651	197 330
VII. Kapitał funduszu i zakumulowany wynik z operacji (IV+V+VI)	334 989	349 797
Liczba zarejestrowanych jednostek uczestnictwa	6 363 109.219	6 839 550.392
Kategoria A	5 681 710.120	6 165 062.044
Kategoria I	681 399.099	674 488.348
Wartość aktywów netto na jednostkę uczestnictwa *	52.65	51.14
Kategoria A	51.70	50.33
Kategoria I	60.50	58.60

*W przypadku zbywania jednostek uczestnictwa różnych kategorii, dla tych kategorii, dla których jednostki uczestnictwa są obciążane kosztami wynagrodzenia według jednakowych stawek oraz w przypadku, gdy nie nastąpiło zbycie jednostek uczestnictwa danej kategorii: wartość jednostki uczestnictwa danej kategorii jest tożsama z wartością dla kategorii A. Więcej informacji można znaleźć w prospekcie informacyjnym Funduszu

Pekao Akcji Europejskich (subfundusz w Pekao Walutowy FIO)

Sprawozdanie półroczne - za okres półroczny kończący się 30.06.2018

Rachunek Wyniku

[Kwoty w tys. zł / wartości na JU w zł]

RACHUNEK WYNIKU Z OPERACJI	01-01-2018 - 30-06-2018	01-01-2017 - 31-12-2017	01-01-2017 - 30-06-2017
I. Przychody z lokat	630	27	19
Dywidendy i inne udziały w zyskach	0	0	0
Przychody odsetkowe	2	27	19
Przychody związane z posiadaniem nieruchomości	0	0	0
Dodatnie saldo różnic kursowych	603	0	0
Pozostałe	25	0	0
II. Koszty funduszu	5 761	13 319	6 966
Wynagrodzenie dla Towarzystwa	5 726	12 225	6 144
Wynagrodzenie dla podmiotów prowadzących dystrybucję	0	0	0
Oplaty dla depozytariusza	35	72	35
Oplaty związane z prowadzeniem rejestru aktywów	0	0	0
Oplaty za zezwolenia oraz rejestracyjne	0	0	0
Usługi w zakresie rachunkowości	0	0	0
Usługi w zakresie zarządzania aktywami funduszu	0	0	0
Usługi prawne	0	0	0
Usługi wydawnicze, w tym poligraficzne	0	0	0
Koszty odsetkowe	0	0	0
Koszty związane z prowadzeniem nieruchomości	0	0	0
Ujemne saldo różnic kursowych	0	1 022	787
Pozostałe	0	0	0
III. Koszty pokrywane przez towarzystwo	0	0	0
IV. Koszty funduszu netto (II-III)	5 761	13 319	6 966
V. Przychody z lokat netto (I-IV)	-5 131	-13 292	-6 947
VI. Zrealizowany i niezrealizowany zysk (strata)	14 541	15 153	5 784
1. Zrealizowany zysk (strata) ze zbycia lokat	68 220	22 495	13 348
- z tytułu różnic kursowych	-1 490	-270	-158
2. Wzrost (spadek) niezrealizowanego zysku (straty) z wyceny lokat	-53 679	-7 342	-7 564
- z tytułu różnic kursowych	9 867	-8 607	-6 552
VII. Wynik z operacji (V+-VI)	9 410	1 861	-1 163
Wynik z operacji przypadający na jednostkę uczestnictwa *	1.51	0.32	-0.14
Kategoria A	1.37	0.21	-0.21
Kategoria I	1.90	0.83	0.04

) Wynik z operacji przypadający na jednostkę uczestnictwa (w zestawieniu 'Rachunek wyniku z operacji') ustalany jest jako zmiana Wartości Aktywów Netto na Jednostkę Uczestnictwa (w okresie prezentowanym, zgodnie z wartościami zaprezentowanymi w zestawieniu 'Bilans')

Pekao Akcji Europejskich (subfundusz w Pekao Walutowy FIO)

Sprawozdanie półroczne - za okres półroczny kończący się 30.06.2018

Zestawienie zmian

[Kwoty w tys. zł / wartości JU w zł]

ZESTAWIENIE ZMIAN W AKTYWACH NETTO	01-01-2018 - 30-06-2018		01-01-2017 - 31-12-2017	
I. Zmiana wartości aktywów netto				
1. Wartość aktywów netto na koniec poprzedniego okresu sprawozdawczego		349 797		370 157
2. Wynik z operacji za okres sprawozdawczy		9 410		1 861
a) przychody z lokat netto		-5 131		-13 292
b) zrealizowany zysk (strata) ze zbycia lokat		68 220		22 495
c) wzrost (spadek) niezrealizowanego zysku (straty) z wyceny lokat		-53 679		-7 342
3. Zmiana w aktywach netto z tytułu wyniku z operacji		9 410		1 861
4. Dystrybucja dochodów (przychodów) funduszu (razem):		0		0
a) z przychodów z lokat netto		0		0
b) ze zrealizowanego zysku ze zbycia lokat		0		0
c) z przychodów ze zbycia lokat		0		0
5. Zmiany w kapitale w okresie sprawozdawczym (razem)		-24 218		-22 221
a) zmiana kapitału wpłaconego (powiększenie kapitału)		13 907		95 095
b) zmiana kapitału wypłaconego (zmniejszenie kapitału)		-38 125		-117 316
6. Łączna zmiana aktywów netto w okresie sprawozdawczym (3-4+-5)		-14 808		-20 360
7. Wartość aktywów netto na koniec okresu sprawozdawczego		334 989		349 797
8. Średnia wartość aktywów netto w okresie sprawozdawczym		341 694		360 643
II. Zmiana liczby jednostek uczestnictwa				
Zmiana liczby jednostek w okresie sprawozdawczym w rozbiciu na kategorie				
Kategoria A				
Liczba zbytych jednostek uczestnictwa		163 050.266		1 085 229.064
Liczba odkupionych jednostek uczestnictwa		646 402.190		1 539 295.136
Saldo zmian		-483 351.924		-454 066.072
Kategoria I				
Liczba zbytych jednostek uczestnictwa		100 241.392		702 945.760
Liczba odkupionych jednostek uczestnictwa		93 330.641		693 036.895
Saldo zmian		6 910.751		9 908.865
Zmiana liczby jednostek od początku działalności funduszu w rozbiciu na kategorie				
Kategoria A				
Liczba zbytych jednostek uczestnictwa		36 533 021.118		36 369 970.852
Liczba odkupionych jednostek uczestnictwa		30 851 310.998		30 204 908.808
Saldo zmian		5 681 710.120		6 165 062.044
Przewidywana liczba jednostek uczestnictwa		5 681 710.120		6 165 062.044
Kategoria I				
Liczba zbytych jednostek uczestnictwa		91 869 546.724		91 769 305.332
Liczba odkupionych jednostek uczestnictwa		91 188 147.625		91 094 816.984
Saldo zmian		681 399.099		674 488.348
Przewidywana liczba jednostek uczestnictwa		681 399.099		674 488.348
III. Zmiana wartości aktywów netto na jednostkę uczestnictwa				
1. Wartość aktywów netto na jednostkę uczestnictwa na koniec poprzedniego okresu sprawozdawczego				
Kategoria A		50.33		50.12
Kategoria I		58.60		57.77
2. Wartość aktywów netto na jednostkę uczestnictwa na koniec bieżącego okresu sprawozdawczego				
Kategoria A		51.70		50.33
Kategoria I		60.50		58.60
3. Procentowa zmiana wartości aktywów netto na jednostkę uczestnictwa w okresie sprawozdawczym				
Kategoria A		5.49%		0.42%
Kategoria I		6.54%		1.44%
4. Minimalna wartość aktywów netto na jednostkę uczestnictwa w okresie sprawozdawczym i data wyceny				
Kategoria A	48.14	26.03.2018	48.21	06.02.2017
Kategoria I	56.18	26.03.2018	55.62	06.02.2017
5. Maksymalna wartość aktywów netto na jednostkę uczestnictwa w okresie sprawozdawczym i data wyceny				
Kategoria A	53.25	22.05.2018	52.57	03.10.2017
Kategoria I	62.24	22.05.2018	61.06	03.10.2017

Pekao Akcji Europejskich (subfundusz w Pekao Walutowy FIO)

Sprawozdanie półroczne - za okres półroczny kończący się 30.06.2018

Zestawienie zmian

[Kwoty w tys. zł / wartości JU w zł]

6. Wartość aktywów netto na jednostkę uczestnictwa wg ostatniej wyceny w okresie sprawozdawczym				
Kategoria A	51.71	29.06.2018	50.34	29.12.2017
Kategoria I	60.50	29.06.2018	58.60	29.12.2017
Procentowy udział kosztów funduszu w średniej wartości aktywów netto, w tym:		3.40%		3.69%
Wynagrodzenie dla Towarzystwa		3.38%		3.39%
Wynagrodzenie dla podmiotów prowadzących dystrybucję		-		-
Opłaty dla depozytariusza		0.02%		0.02%
Opłaty związane z prowadzeniem rejestru aktywów		-		-
Usługi w zakresie rachunkowości		-		-
Usługi w zakresie zarządzania aktywami funduszu		-		-

Procentowa zmiana wartości i procentowy udział kosztów - prezentowane w skali roku.

Noty objaśniające

W niniejszych notach zawarte są uzupełniające dane o pozycjach bilansu i rachunku wyniku z operacji Subfunduszu oraz o zasadach prowadzenia rachunkowości Funduszu z wydzielonymi subfunduszami.

Nota - 1	Polityka rachunkowości Funduszu	1
Nota - 2	Należności Subfunduszu	5
Nota - 3	Zobowiązania Subfunduszu	5
Nota - 4	Środki pieniężne i ich ekwiwalenty	5
Nota - 5	Ryzyka	6
Nota - 6	Instrumenty pochodne	7
Nota - 7	Transakcje przy zobowiązaniu się Subfunduszu lub drugiej strony do odkupu	7
Nota - 8	Kredyty i pożyczki	8
Nota - 9	Waluty i różnice kursowe	8
Nota - 10	Dochody i ich dystrybucja	9
Nota - 11	Koszty Subfunduszu	9
Nota - 12	Dane porównawcze o Jednostkach Uczestnictwa	10

Nota - 1 Polityka rachunkowości Funduszu

Przepisy prawne regulujące rachunkowość Funduszu i Subfunduszu

Rachunkowość Funduszu prowadzona była w okresie sprawozdawczym zgodnie z przepisami *Ustawy z dnia 29 września 1994 roku o rachunkowości* (t.j. Dz.U. z 2018. poz. 395, ze zmianami) oraz *Rozporządzenia Ministra Finansów z dnia 24 grudnia 2007 roku w sprawie szczególnych zasad rachunkowości funduszy inwestycyjnych* (Dz. U. Nr 249, poz. 1859) (dalej zwany Rozporządzeniem o rachunkowości funduszy).

Zgodnie z Rozporządzeniem o rachunkowości funduszy, księgi rachunkowe subfunduszy wydzielonych w funduszu inwestycyjnym prowadzone są odrębnie.

Zasady ogólne / jednakowe dla wszystkich funduszy zarządzanych przez Pekao TFI SA

Zasady ujawniania i prezentacji informacji w sprawozdaniu finansowym

Sprawozdanie zostało sporządzone:

- w języku polskim i w walucie polskiej (kwoty w tysiącach złotych, z wyjątkiem wykazywania wartości na jednostkę uczestnictwa – wówczas z dokładnością do 0,01 zł);
- według stanu Ksiąg na dzień bilansowy, z uwzględnieniem zdarzeń następujących po tym dniu, dotyczących okresu sprawozdawczego;
- zgodnie z przepisami dotyczącymi rachunkowości funduszy w zakresie ustalenia wyniku z operacji, obejmującego: (a) przychody z lokat netto oraz (b) zrealizowany zysk (stratę) ze zbycia lokat i (c) niezrealizowany zysk (stratę) z wyceny lokat;
- zgodnie z zasadami rachunkowości określonymi w polityce rachunkowości funduszu oraz metodami wyceny obowiązującymi na dzień bilansowy;
- w formacie zgodnym z *Rozporządzeniem o rachunkowości funduszy*.

Sprawozdanie jednostkowe subfunduszu składa się z części opisowej obejmującej: (a) noty objaśniające i (b) informacje dodatkowe. Wprowadzenie do sprawozdania sporządzone jest dla sprawozdania połączonego.

W części tabelarycznej przedstawione zostały: (a) zestawienie lokat subfunduszu, (b) bilans subfunduszu, (c) rachunek wyniku z operacji dla subfunduszu, (d) zestawienie zmian w aktywach netto subfunduszu.

W zestawieniu 'Zestawienie lokat - tabele uzupełniające' instrumenty wierzycielskie prezentowane są w wartościach (co do wartości bieżącej) wraz z odsetkami naliczonymi.

W przypadku, gdy wycena wiarytelności (w tym zapadłych nierozliczonych) dokonywana jest z uwzględnieniem osza-

cowania kwot odzyskiwanych, w prezentacji takich instrumentów jako termin zapadalności wskazany jest termin kontraktowy, pierwotny, a stopy oprocentowania są historyczne.

W zestawieniu 'Zestawienie lokat – tabele dodatkowe' w tabeli 'Składniki lokat nabyte od podmiotów, o których mowa w art. 107 ustawy o funduszach inwestycyjnych' prezentowane są te składniki lokat (zarówno papiery wartościowe, jak i umowy mające za przedmiot prawa majątkowe), które były przedmiotem transakcji z Depozytariuszem Funduszu, akcjonariuszem Towarzystwa, podmiotami zależnymi bądź dominującymi w stosunku do Towarzystwa lub Depozytariusza.

Tabela 'Instrumenty rynku pieniężnego' w zestawieniu 'Zestawienie lokat – tabele dodatkowe' nie jest wypełniana, ponieważ dotyczy ona składników portfela wyłącznie funduszy inwestycyjnych typu funduszy rynku pieniężnego.

'Wynik z operacji przypadający na jednostkę uczestnictwa' (w zestawieniu 'Rachunek wyniku z operacji') ustalany jest jako zmiana Wartości Aktywów Netto na Jednostkę Uczestnictwa (w okresie prezentowanym, zgodnie z wartościami zaprezentowanymi w zestawieniu 'Bilans').

Środki pieniężne (w tym w walutach innych niż złoty) są ujawniane jako odpowiednie środki pieniężne w bilansie oraz notach objaśniających. Równocześnie, w zestawieniach lokat oraz w odpowiedniej pozycji w bilansie ujawniane są depozyty bankowe, w ramach pozycji 'Składniki lokat nienotowane na aktywnym rynku'.

W 'Zestawieniu lokat - Tabeli Głównej': ujawniane są m.in. niewystandaryzowane instrumenty pochodne, na których wynik z wyceny jest dodatni i takie pozycje prezentowane są w zestawieniu 'Bilans' (w aktywach w ramach pozycji

'Składniki lokat nienotowane na aktywnym rynku'). Składniki o wartości ujemnej stanowią zobowiązanie (odpowiednia prezentacja w zestawieniu Bilans' i są prezentowane w Nocie 3, a także są uwzględnione w 'Zestawieniu lokat – tabelach uzupełniających' oraz Nocie 6).

W Nocie 4 w tabeli 'Średni stan środków pieniężnych' ujawnia się środki pieniężne zgodnie z ich sposobem prezentacji w sprawozdaniu, z pominięciem depozytów bankowych.

Połączenie subfunduszy rozlicza się metodą nabycia. Zastosowanie metody nabycia skutkuje wprowadzeniem do ksiąg podmiotu przejmującego wartości składników aktywów i zobowiązań podmiotu przejmowanego oraz aktywów

Jednostkowe sprawozdanie półroczne stanowi składnik połączonego sprawozdania półrocznego, które w całości: podlega przeglądowi przez biegłego rewidenta, jest ogłaszane na stronie www.pekaotfi.pl i podlega przekazaniu do Komisji.

Razem ze sprawozdaniami jednostkowymi subfunduszy publikowane są:

- Oświadczenie Zarządu Pekao TFI SA – podpisane przez cały Zarząd oraz osobę, której powierzono prowadzenie ksiąg rachunkowych
- Raport biegłego rewidenta z przeglądu sprawozdań jednostkowych subfunduszy.

Ujmowanie operacji dotyczących Funduszu w księgach rachunkowych

- 1) Księgi rachunkowe subfunduszy wydzielonych w funduszu inwestycyjnym prowadzone są odrębnie.
- 2) Zobowiązania wynikające z poszczególnych subfunduszy obciążają tylko te subfundusze oraz egzekucja może nastąpić tylko z aktywów subfunduszu, z którego wynikają zobowiązania.
- 3) Fundusz alokuje do subfunduszu koszty poniesione w związku z tym subfunduszem.
- 4) Transakcje portfelowe (nabycie oraz zbycie składników lokat) ujmuje się w księgach rachunkowych w dacie ich dokonania (zawarcia umowy).
- 5) Datą wprowadzenia do ksiąg rachunkowych transakcji na Jednostkach Uczestnictwa (zmian w kapitale wpłaconym lub kapitale wypłaconym) jest dzień zbycia lub odkupienia Jednostek Uczestnictwa. Transakcje te nie są uwzględniane w wyliczeniu Wartości Aktywów Netto na Jednostkę Uczestnictwa w dniu wprowadzenia ich do ksiąg rachunkowych.
- 6) Nabyte papiery wartościowe wprowadzane są do ksiąg rachunkowych według ceny nabycia, obejmującej wszystkie koszty poniesione w związku z nabyciem (w szczególności: prowizje maklerskie, koszt nabycia praw poboru – jeśli wykorzystane do nabycia akcji). W przypadku papierów wartościowych otrzymanych nieodpłatnie – ceną nabycia jest wartość 0.
- 7) Papiery wartościowe otrzymane w zamian za inne papiery wartościowe mają przypisaną cenę nabycia wynikającą z ceny nabycia papierów wartościowych wymienionych.
- 8) Zysk lub strata ze sprzedaży papierów wartościowych wyliczana jest metodą 'najdroższe sprzedaje się jako pierwsze', polegającą na przypisaniu sprzedanym papierom wartościowym najwyższej ceny nabycia danych papierów wartościowych. Zasada ta dotyczy także transakcji na walutach.
- 9) Dywidendy ujmowane są w księgach rachunkowych pierwszego dnia, gdy akcje danej spółki notowane są bez prawa do dywidendy.
- 10) Prawa poboru akcji rejestrowane są w pierwszym dniu notowań akcji danej spółki, gdy akcje notowane są bez praw. Niewykorzystane prawa poboru akcji, po zamknięciu subskrypcji, są umarzane.
- 11) Przychody z odsetek ujmowane są w księgach rachunkowych na zasadzie memoriałowej.
- 12) Koszty operacyjne ujmowane są w księgach rachunkowych na zasadzie memoriałowej.
- 13) Przychody z tytułu udzielonych pożyczek papierów wartościowych ujmowane są na zasadzie memoriałowej.
- 14) Papiery wartościowe będące przedmiotem pożyczki ujmowane są w księgach rachunkowych wraz innymi papierami wartościowymi.
- 15) Operacje na aktywach i pasywach wyrażonych w walutach obcych wykazywane są w walucie rozliczenia oraz w złotych polskich, po przeliczeniu według odpowiedniego kursu średniego ogłaszanego przez NBP, na dzień ujęcia operacji w księgach rachunkowych.

Wycena aktywów i pasywów Funduszu

Wycena aktywów subfunduszu (w tym w szczególności, papierów wartościowych) i ustalanie zobowiązań dokonywana jest każdego Dnia Wyceny Funduszu oraz na dzień sporządzenia sprawozdania w wartości godziwej, z wyjątkiem instrumentów, dla których wartość stanowi koszt nabycia skorygowany z zastosowaniem efektywnej stopy procentowej.

W Dniu Wyceny wycena aktywów i ustalanie zobowiązań subfunduszu odbywa się według ustalonych stanów, określonych kursów, cen i wartości z godziny **23:30**.

- 1) Składniki lokat wyceniane są według następujących zasad:
 - Papiery wartościowe notowane na giełdach papierów wartościowych, w tym na GPW oraz *Rynku Treasury BondSpot Poland* (akcje, prawa do akcji, prawa poboru, obligacje Skarbu Państwa – w części związanej

z nominalną) wyceniane są według kursów zamknięcia ogłaszanych przez prowadzącego dany rynek (w przypadku notowań ciągłych), lub ostatniego kursu jednolitego (w przypadku notowań jednolitych). W odniesieniu do papierów wartościowych notowanych równocześnie na kilku rynkach, dokonywany jest okresowy wybór rynku głównego (dla każdego

papieru wartościowego), przy czym głównym kryterium brany pod uwagę są obroty danym papierem wartościowym w okresie miesięcznym. Dla instrumentów dłużnych dodatkowym kryterium jest skala obrotów danym instrumentem – odniesiona do wielkości zaangażowania.

- W przypadku, gdy notowania papierów wartościowych na aktywnym rynku cechuje brak stałej możliwości pozyskiwania kursu zamknięcia (lub analogicznego), a jest możliwość skorzystania z danych od wyspecjalizowanego podmiotu zajmującego się dostarczaniem wycen takich papierów wartościowych, do wyceny w wartości godziwej wykorzystuje się tak pozyskane kursy (od Dostawcy Cen).
- Papiery wartościowe dłużne notowane na rynkach aktywnych, dla których nie ma możliwości stałego uzyskiwania kursów z tych rynków ani od Dostawców Cen są wyceniane w wartości godziwej z wykorzystaniem modelu wyceny dyskontującego czynnikami rynkowymi przyszłe przepływy pieniężne.
- Bony Skarbowe oraz nieskarbowe papiery wartościowe wierzycielskie, dla których nie ma możliwości uzyskiwania w sposób ciągły wartości rynkowej (w tym np. obligacje zamienne, bony handlowe i obligacje korporacyjne), wyceniane są metodą skorygowanej ceny nabycia, z zastosowaniem efektywnej stopy procentowej z uwzględnieniem odpisów z tytułu trwałej utraty wartości.
- Akcje, do czasu rozpoczęcia notowań na rynku giełdowym, wyceniane są według ceny nabycia, chyba, że do ich nabycia wykorzystano prawa poboru. W takim przypadku do ceny nabycia akcji dolicza się wartość tych praw i stosuje się zasadę ogólną, za wyjątkiem sytuacji, kiedy notowane akcje danej spółki odnotowują spadek ceny uzasadniający korektę wyliczanej wartości. Ponadto, w przypadku kolejnych emisji publicznych akcji spółki, której akcje danej emisji nie są notowane na rynku giełdowym, nowa cena emisyjna, po której została przeprowadzona emisja, staje się podstawą do wyceny akcji nienotowanych znajdujących się w portfelu.
- Prawa poboru akcji nowej emisji, notowane na rynku giełdowym, wyceniane są wg tych notowań z uwzględnieniem kryterium wyboru rynku przedstawionego powyżej. Przed rozpoczęciem notowań przez Giełdę, prawa wyceniane są odpowiednio do jednorazowej zmiany wartości akcji dających te prawa. Wartość tych praw, jeśli nie odbywa się nimi obrót, nie ulega zmianie, chyba że notowane akcje danej spółki odnotowują spadek ceny uzasadniający korektę wartości praw poboru.
- Papiery wartościowe nabyte z udzielonym przez kontrahenta przyrzeczeniem odkupu, w transakcji mającej na celu zabezpieczenie przekazanego depozytu pieniężnego (transakcje typu 'buy sell-back'), są wyceniane metodą skorygowanej ceny nabycia, przy czym korektę przeprowadza się z wykorzystaniem efektywnej stopy procentowej. Analogiczna zasada obowiązuje dla kontraktów sprzedaży z udzielonym przyrzeczeniem odkupu od kontrahenta ('sell buy-back')
- W uzasadnionych przypadkach, gdy na skutek zdarzeń dotyczących posiadanych papierów wartościowych, którymi nie odbywa się obrót na rynku aktywnym, po analizie przypadku dokonywany jest stosowny odpis z tytułu trwałej utraty wartości (w ciężar

niezrealizowanego wyniku z inwestycji) i w zestawieniu lokat papiery wartościowe wykazywane są z uwzględnieniem odpisu.

- 2) Fundusz korzysta, na potrzeby uzyskiwania cen oraz informacji o instrumentach finansowych, z uznanych serwisów informacyjnych, w tym w szczególności:
 - Bloomberg L.P. („Bloomberg“)
Serwisy: 'Bloomberg Professional Service',
Bloomberg Data License'
- 3) Modele wykorzystywane na potrzeby wyceny specyficznych instrumentów:
 - Podstawowym modelem stosowanym w zakresie wyliczania wartości pozycji w instrumentach pochodnych typu *swap* (*interest rate swap* oraz *cross-currency interest rate swap*), kontrakty terminowe na przyszłą stopę procentową (*forward rate agreement*) oraz kontraktów terminowej wymiany walut (*currency forward*) oraz określonych instrumentów dłużnych jest metoda wyliczania zdyskontowanych przepływów pieniężnych.
 - W przypadku wyceny opcji oraz składnika opcyjnego wbudowanego w obligację zamienną (w przypadku braku ścisłego powiązania z instrumentem dłużnym) stosowane są wyliczenia z systemu Dostawcy Cen, w których wykorzystuje się rozwiązanie równania *Blacka-Scholesa*, w oparciu o dane rynkowe (bieżący kurs akcji, odpowiednia zmienność kursów akcji, stopa wolna od ryzyka).
- 4) Wycena i wyliczanie wartości innych aktywów i zobowiązań:
 - Wycena zobowiązań: z tytułu kredytów, wynikających z transakcji sprzedaży z zobowiązaniem odkupu (SBB) odbywa się metodą skorygowanej ceny nabycia, z zastosowaniem efektywnej stopy procentowej.
 - Wycena kontraktów *futures* odbywa się zgodnie z notowaniami tych kontraktów na giełdzie. Rozliczenia stanu rozrachunków z tytułu zmiany depozytu zabezpieczającego dokonywane są codziennie i zmiany ujmowane w rachunku wyniku z operacji są zgodne z wyciągami z rachunku zabezpieczającego.
 - Należności z tytułu udzielonych pożyczek papierów wartościowych (w części poza wynagrodzeniem z tytułu udzielenia pożyczki) wycenia się według zasad dotyczących tych papierów wartościowych;
 - Odsetki należne od obligacji Skarbu Państwa wylicza się zgodnie z podawanymi publicznie tabelami sponsora emisji;
 - Odsetki od papierów wartościowych dłużnych wyliczane są na każdy Dzień Wyceny, zgodnie z warunkami emisji;
 - Aktywa wyrażone w innej niż polska walucie – wyceniane są w danej walucie, a następnie wartości przeliczane są na polskie złote – według odpowiedniego kursu średniego, ogłaszanego przez NBP na Dzień Wyceny.
 - Wartość pasywów walutowych ustalana jest w sposób analogiczny do wyliczania wartości aktywów wyrażonych w walucie.
- 5) W uzasadnionych przypadkach, gdy na skutek zdarzeń dotyczących emitentów bądź samych posiadanych wierzycielskich papierów wartościowych (a instrumenty nie są przedmiotem obrotu na rynku aktywnym), po analizie przypadku może być dokonany stosowny odpis z tytułu trwałej utraty wartości (w ciężar

niezrealizowanego wyniku z inwestycji). W takim przypadku w zestawieniu lokat papiery wartościowe wykazywane są z uwzględnieniem odpisu. Przykładowymi przesłankami do modyfikacji standardowego mechanizmu wyceny instrumentów dłużnych bądź dokonania odpisu z tytułu szacowanej trwałej utraty wartości mogą być: ogłoszenie przez sąd upadłości emitenta z możliwością zawarcia układu z wierzycielami, upadłość likwidacyjna emitenta, umowa z wierzycielami w zakresie odłożenia terminów spłaty wierzytelności bądź restrukturyzacja (w tym obniżenie kwoty do zwrotu) wierzytelności, utrata przez emitenta możliwości regulowania zobowiązań. Określenie szacowanej stopy odpisu w każdym przypadku dokonywane jest adekwatnie do danych o emitencie, oceny co do możliwości przyszłego zwrotu wierzytelności, oraz jakości posiadanych zabezpieczeń wierzytelności.

Wartości szacunkowe

Wycena aktywów i ustalanie wartości zobowiązań dokonywane są według wiarygodnie oszacowanej wartości godziwej. W szczególnych przypadkach (w szczególności przy braku danych z aktywnego rynku oraz w przypadku wystąpienia przesłanek utraty wartości) wycena ta wymagać może dokonania oszacowania opartego o subiektywne oceny, estymacje i przyjęcie założeń wpływających na stosowane zasady rachunkowości oraz na prezentowane wartości aktywów i zobowiązań oraz kwoty przychodów i kosztów. Oszacowania dokonywane są w oparciu o dostępne dane historyczne, dane możliwe do zaobserwowania na rynku oraz szereg innych czynników uważanych za właściwe w danych okolicznościach.

W miarę możliwości w modelach wyceny wykorzystywane są dane możliwe do zaobserwowania na rynku, jednak w pewnych obszarach oszacowania są niezbędne.

6) Instrumenty finansowe o charakterze jednostek uczestnictwa (jednostki uczestnictwa polskich funduszy inwestycyjnych, tytuły uczestnictwa emitowane przez fundusze zagraniczne, tytuły uczestnictwa emitowane przez instytucje wspólnego inwestowania mające siedzibę za granicą) są wyceniane – jeśli nie odbywa się nimi obrót na rynku aktywnym - zgodnie z podawaną publicznie informacją o wartości aktywów netto na jednostkę (odpowiedniego typu / kategorii / klasy, w odpowiedniej walucie denominowania). W przypadku braku wyceny takich tytułów uczestnictwa, na zasadach określonych w Prospekcie Informacyjnym, dla zapewnienia ciągłości zbywania i odkupywania własnych jednostek uczestnictwa, mogą zostać wykorzystane oszacowania wyceny takich tytułów uczestnictwa.

Oszacowania i założenia stanowiące ich podstawę podlegają okresowym przeglądom. Korekty w wartościach szacunkowych są rozpoznawane w okresie, w którym dokonano zmiany oszacowania, jeżeli korekta dotyczy tylko tego okresu lub w okresie, w którym dokonano zmiany i okresach przyszłych, jeśli korekta wpływa zarówno na bieżący, jak i przyszłe okresy.

Zmiany przyjętych założeń i oszacowań mogą mieć wpływ na wykazywane wartości godziwe składników lokat.

Stosowane metody i modele wyceny są okresowo oceniane i weryfikowane, a przed wdrożeniem przedstawiane, i uzgadniane z Depozytariuszem Funduszu wraz z uzasadnieniem użycia.

Oszacowania dokonane na dzień bilansowy uwzględniają sytuację i dane z tego dnia i poziom ryzyka na ten dzień. Biorąc pod uwagę zmienność otoczenia gospodarczego istnieje niepewność w zakresie dokonanych szacunków.

Ustalanie Wartości Aktywów Netto i wyniku z operacji

Na każdy Dzień Wyceny (oraz na dzień sporządzenia sprawozdania) ustalone są:

- wartość portfela inwestycyjnego (składników lokat) Subfunduszu;
- bilans Subfunduszu, obejmujący wyliczenie wartości aktywów Subfunduszu oraz jego zobowiązań;
- wartość wyniku z operacji – składającego się z ujętych przychodów z lokat, poniesionych kosztów Subfunduszu, zrealizowanego zysku (straty) ze zbycia lokat i niezrealizowanego zysku (straty) z wyceny lokat;
- wartość Aktywów Netto Subfunduszu, stanowiąca różnicę między wartością jego aktywów i zobowiązań;
- liczba Jednostek Uczestnictwa (dla każdej kategorii oddzielnie);
- wartość aktywów netto na Jednostkę Uczestnictwa oraz wartość aktywów netto przypadającą na Jednostki Uczestnictwa (każdej kategorii).

Zasady szczególne – dotyczące Subfunduszu

- 1) Wskazanie dostawców cen: Dostawcą Cen jest Bloomberg.
- 2) W przypadku wyceny instrumentów o wartości wyrażonej w walucie, dla której NBP nie ogłasza codziennie kursów, wykorzystywany jest kurs tej waluty w relacji do **euro**.

Wprowadzone w okresie sprawozdawczym zmiany stosowanych zasad rachunkowości, metod wyceny oraz sposobu sporządzania sprawozdania finansowego

W okresie sprawozdawczym nie wprowadzono zmian stosowanych zasad rachunkowości, w tym metod ujmowania operacji, metod wyceny oraz sposobu sporządzania sprawozdania finansowego, poza wskazanymi w niniejszej notce. Nie wystąpiły różnice pomiędzy danymi ujawnionymi w sprawozdaniu finansowym i w porównywalnych danych finansowych a uprzednio sporządzonymi i opublikowanymi sprawozdaniami finansowymi.

W roku 2018 zmieniono zasady klasyfikacji rynków notowania instrumentów dłużnych – w zakresie ich wykorzystania do ustalania wartości godziwej. Pomijane są rynki o relatywnie – w stosunku do posiadanego pakietu instrumentu – niewielkich obrotach. W sytuacji braku danych z rynku – wycena odbywa się poprzez wykorzystanie kosztu nabycia skorygowanego z zastosowaniem efektywnej stopy procentowej.

W roku 2018 uległ zmianie sposób prezentacji różnic kursowych: we wcześniejszych sprawozdaniach saldo dodatnich i saldo ujemnych różnic kursowych było osobno prezentowane w odpowiednich pozycjach rachunku wyniku z operacji. Od sprawozdania na 30.06.2018 prezentacja odbywa się w jednej z tych pozycji – odpowiednio do tego, czy wystąpiła nadwyżka dodatnich różnic kursowych nad ujemnymi, czy odwrotnie.

Ponieważ w sprawozdaniu rocznym za 2017 różnice kursowe dodatnie i ujemne były zaprezentowane osobno, poniżej przedstawiamy wartości za 2017 w obu ujęciach: ogłoszonym w 2017 i ogłoszonym w niniejszym sprawozdaniu.

Rachunek wyniku z operacji				
	1.01.2017-31.12.2017 (rok)	1.01.2017-30.06.2017 (1. półrocze)	1.01.2017-31.12.2017 (rok)	1.01.2017-30.06.2017 (1. półrocze)
	zaprezentowane w sprawozdaniu rocznym		sposób ujawnienia w sprawozdaniu od 2018	
I. Przychody z lokat				
4. Dodatnie saldo różnic kursowych	5 388	3 098	--	--
II. Koszty funduszu				
12. Ujemne saldo różnic kursowych	6 410	3 885	1 022	787

Nota - 2 Należności Subfunduszu

Wartości w tys. zł

NOTA-2 NALEŻNOŚCI FUNDUSZU	30.06.2018	31.12.2017
Należności	3	23
Z tytułu zbytych lokat	0	0
Z tytułu instrumentów pochodnych	0	0
Z tytułu zbytych jednostek uczestnictwa a albo w ydanych certyfikatów inw estycyjnych	3	23
Z tytułu dywidend	0	0
Z tytułu odsetek	0	0
Z tytułu posiadanych nieruchomości, w tym czynszów	0	0
Z tytułu udzielonych pożyczek w podziale na podmioty udzielające pożyczek	0	0
Pozostałe	0	0

Nota - 3 Zobowiązania Subfunduszu

Wartości w tys. zł

NOTA-3 ZOBOWIĄZANIA FUNDUSZU	30.06.2018	31.12.2017
Zobowiązania	1 099	1 815
Z tytułu nabytych aktywów	0	0
Z tytułu transakcji przy zobowiązaniu się funduszu do odkupu	0	0
Z tytułu instrumentów pochodnych	0	0
Z tytułu wpłat na jednostki uczestnictwa a albo certyfikaty inw estycyjne	4	5
Z tytułu odkupionych jednostek uczestnictwa a albo w ykupionych certyfikatów inw estycyjnych	62	728
Z tytułu wypłaty dochodów funduszu	0	0
Z tytułu wypłaty przychodów funduszu	0	0
Z tytułu w yemitowanych obligacji	0	0
Z tytułu krótkoterminowych pożyczek i kredytów	0	0
Z tytułu długoterminowych pożyczek i kredytów	0	0
Z tytułu gwarancji lub poręczeń	0	0
Z tytułu rezerw	0	0
Pozostałe składniki zobowiązań	1 033	1 082
w tym:		
Zobowiązania z tytułu podatku	73	39
Zobowiązania z tytułu wynagrodzenia za zarządzanie	937	1 015

Nota - 4 Środki pieniężne i ich ekwiwalenty

Zestawienie środków pieniężnych i ich ekwiwalentów:

	30.06.2018		31.12.2017	
	Wartość na dzień bilansowy w danej walucie w tys.	Wartość na dzień bilansowy w walucie sprawozdania finansowego w tys.	Wartość na dzień bilansowy w danej walucie w tys.	Wartość na dzień bilansowy w walucie sprawozdania finansowego w tys.
NOTA-4 I. STRUKTURA ŚRODKÓW PIENIĘŻNYCH NA RACHUNKACH BANKOWYCH				
I. Banki / w aluty		13 300		13 383
Bank Polska Kasa Opieki S.A.		13 300		13 383
EUR	3 014	13 146	3 079	12 841
PLN	154	154	542	542

NOTA-4 II. ŚREDNI W OKRESIE SPRAWOZDAWCZYM POZIOM ŚRODKÓW PIENIĘŻNYCH UTRZYMYWANYCH W CELU ZASPOKOJENIA BIEŻĄCYCH ZOBOWIĄZAŃ	30.06.2018		31.12.2017	
	Wartość na dzień bilansowy w danej walucie w tys.	Wartość na dzień bilansowy w walucie sprawozdania finansowego w tys.	Wartość na dzień bilansowy w danej walucie w tys.	Wartość na dzień bilansowy w walucie sprawozdania finansowego w tys.
II. Średni w okresie sprawozdawczym poziom środków pieniężnych				
EUR	2 999	12 652	3 682	15 681
PLN	82	82	243	243

Nota - 5 Ryzyka

Ryzyko inwestycyjne wynika z realizacji przyjętej polityki inwestycyjnej Subfunduszu. Szczegółowo ryzyko to zostało opisane w Prospekcie Informacyjnym Funduszu. Dane wartościowe obrazujące ryzyko prezentowane są bez danych porównawczych.

Poziom obciążenia aktywów i zobowiązań Subfunduszu ryzykiem w podziale na klasy ryzyka o najistotniejszym znaczeniu w Subfunduszu – na dzień bilansowy:

Klasa ryzyka	Poziom obciążenia ryzykiem	Udział w aktywach Subfunduszu
a) ryzyko walutowe		
struktura walutowa [przedstawiona w notcie 9]		
waluty	13 146 tys. zł	3.9%
tytuły uczestnictwa w funduszach zagranicznych	322 785 tys. zł	96.0%
zobowiązania w walutach	63 tys. zł	---
wartość niezabezpieczona (w podziale na waluty)	77 015 tys. EUR	100.3 %
		Ryzyko walutowe nie jest zabezpieczane
b) ryzyko kredytowe		
tytuły uczestnictwa w funduszach zagranicznych	322 785 tys. zł	96.0%

Informacje uzupełniające w zakresie ryzyka

- W okresie sprawozdawczym nie wystąpiły przypadki nierozliczenia się transakcji zawieranych przez Subfundusz.
- Ryzyko kredytowe i ryzyko rozliczeniowe
 - Ryzyko kredytowe polega na niewywiązaniu się emitenta ze swoich zobowiązań wynikających z emisji instrumentu finansowego; dotyczy także sytuacji kiedy kontrahent nie wywiązuje się z zawartej wcześniej umowy, w tym umowy, której przedmiotem są niewystandaryzowane instrumenty pochodne.
 - Ryzyko rozliczeniowe wiąże się z wystąpieniem sytuacji, w której Subfundusz wywiązał się ze swoich zobowiązań zanim zrobił to kontrahent; dotyczy to szczególnie transakcji na rynku międzybankowym (OTC) oraz transakcji na rynkach, na których nie funkcjonuje system rozliczeń nadzorowanych przez niezależną izbę rozliczeniową (gdzie stosowana jest tzw. zasada „free of payment”, czyli transferu papierów wartościowych bez płatności, a nie „delivery versus payment”, czyli wydanie przy płatności).
- Ryzyko walutowe
 - Ryzyko walutowe ma związek ze zmiennością kursów walut i potencjalną utratą wartości lokat wyrażoną w złotych w przypadku, gdy Fundusz ma część aktywów denominowanych w walutach obcych oraz odpowiednim zwiększeniem wartości (w złotych) zobowiązań wyrażonych w walutach.
 - Subfundusz nie stosuje zabezpieczenia ryzyka walutowego związanego ze składnikami portfela bądź środkami pieniężnymi wyrażonymi w walutach innych niż złote.
- Subfundusz dokonuje inwestycji [na dzień 30 CZERWCA 2018 ROKU 96.0%] w tytuły uczestnictwa zagranicznych funduszy inwestycyjnych dokonujących inwestycji w instrumenty finansowe mogące nieść ze sobą ryzyko inwestycyjne związane z własną polityką inwestycyjną, w tym w szczególności ryzyko stopy procentowej, ryzyko kredytowe, ryzyko walutowe oraz ryzyko cen akcji. Z powodu pośredniego inwestowania nie prezentuje się w niniejszej notce pośredniego obciążenia ryzykiem omawianych rodzajów. Ryzyko związane z funduszami, których tytuły uczestnictwa są nabywane zależy m.in. od ich polityki inwestycyjnej, w tym dominujących inwestycji (np. fundusze typu akcyjnego, surowcowe, regionalne). Pekao TFI SA zarządza ryzykiem związanym z funduszami, których tytuły uczestnictwa są nabywane poprzez dywersyfikację poszczególnych składników lokat, analizę miar ryzyka nabywanych funduszy i ich benchmarków oraz bieżący monitoring i aktualizację tzw. portfela modelowego. Może się zdarzyć, że ze względu na prowadzoną politykę inwestycyjną instytucji wspólnego inwestowania wystąpi okresowe zawieszenie wyceny posiadanych tytułów uczestnictwa, np. w związku z brakiem możliwości wyceny istotnych składników lokat w wybranych krajach, bądź regionach geograficznych.
- Ryzyko płynności, ryzyko braku możliwości zbycia według wartości godziwej oraz możliwości wyceny istotnie dużej ilości składników portfela inwestycyjnego.

Ryzyko to dotyczy sytuacji, gdyby wystąpił brak możliwości realizacji transakcji na składnikach portfela inwestycyjnego w istotnie dużej ilości, np. w związku z zawieszeniem obrotu na rynkach notowań takich instrumentów. W szczególności, w związku z faktem inwestowania w jednostki uczestnictwa / tytuły uczestnictwa funduszy inwestycyjnych – ryzyko to wynikać (pośrednio) może z zasad inwestowania przez fundusze portfelowe. Brak możliwości realizacji transakcji na takich składnikach wynikać może z okresowego zawieszenia odkupywania tytułów uczestnictwa przez zagraniczne fundusze inwestycyjne będące składnikami lokat. W okresie sprawozdawczym nie było takich sytuacji w odniesieniu do lokat.

6) Ryzyko modelu

Zgodnie ze wskazaniem w Prospekcie Informacyjnym Funduszu w przypadku braku możliwości uzyskania wyceny posiadanych przez Subfundusz tytułów uczestnictwa w określonych sytuacjach wartość tych tytułów uczestnictwa zostanie oszacowana. Istnieje ryzyko, iż w przypadku zastosowania modelu opierającego się na mniejszym zakresie informacji niż dysponują emitenci tytułów uczestnictwa wyceny ujawnione w sprawozdaniu finansowym mogą różnić się od wartości, jakie zostałyby ustalone przez tych emitentów.

7) Poziom obciążenia innymi typowymi klasami ryzyka

- Subfundusz nie posiada lokat w instrumenty o charakterze udziałowym, nie jest więc obciążony ryzykiem cen akcji. Na ryzyko cen akcji składają się: ryzyko systematyczne całego rynku akcji, ryzyko branży oraz ryzyko specyficzne konkretnego emitenta akcji.
- Aktywa Subfunduszu nie są obciążone ryzykiem stopy procentowej (ryzykiem przepływów środków pieniężnych wynikającym ze stopy procentowej, ryzykiem wartości godziwej wynikającym ze stopy procentowej).
- Ryzyko przejęcia lub nacjonalizacji skutkujące utratą aktywów (całości lub części) w wyniku nacjonalizacji lub przejęcia w inny sposób zagranicznych aktywów Subfunduszu. Ryzyko to dotyczy zagranicznych składników lokat.
- Ryzyko transgraniczne polegające na wprowadzeniu ograniczeń w zakresie przepływów kapitału między państwami, w których znajdują się aktywa Subfunduszu, co może wpłynąć negatywnie na ich wartość. Ryzyko to związane jest z zagranicznymi składnikami lokat.

8) Informacje dot. zarządzania ryzykiem

Pekao TFI SA zarządza ryzykiem w zakresie adekwatnym do prowadzonej polityki inwestycyjnej, w tym m.in. ryzykiem walutowym, ryzykiem niewypłacalności emitentów papierów wartościowych oraz ryzykiem kredytowym kontrahentów w transakcjach.

W Pekao TFI SA funkcjonuje system zarządzania ryzykiem. Towarzystwo stosuje procesy, metody i procedury pomiaru oraz zarządzania ryzykiem, a także oblicza całkowitą ekspozycję funduszu / subfunduszu. W odniesieniu do Funduszu stosowana jest (jednakowa dla wszystkich funduszy, w tym subfunduszy zarządzanych przez Pekao TFI SA) metoda zaangażowania. Poza zgodnością z przepisami prawa oraz polityką inwestycyjną badana jest także zgodność wewnętrznych limitów – odrębnie dla każdego portfela lokat. Przyjęte metody oraz limity są zgodne z profilem ryzyka inwestycyjnego i polityką inwestycyjną. Towarzystwo zleca, zgodnie z ustawą, atestację systemu i metod biegłemu rewidentowi, którego oświadczenie jest dostarczane do Komisji.

Nota - 6 Instrumenty pochodne

Na dzień 30 CZERWCA 2018 ROKU Fundusz nie posiadał w portfelu inwestycyjnym Subfunduszu instrumentów pochodnych.

Nota - 7 Transakcje przy zobowiązaniu się Subfunduszu lub drugiej strony do odkupu

W poniższych informacjach (Nota 7) przedstawione są – zgodnie z przepisami Rozporządzenia o rachunkowości funduszy - informacje dot. transakcji *buy sell-back / sell buy-back* oraz *repo i reverse repo* – przedstawianych jako transakcje z przyrzeczeniem odkupu. W sprawozdaniu ma miejsce rozróżnienie typów transakcji finansowanych z użyciem papierów wartościowych ('transakcje zwrotne kupno-sprzedaż' BSB lub 'transakcje zwrotne sprzedaż-kupno' SBB oraz 'transakcja odkupu' *repo i reverse repo*). Pojedyncza transakcja zawiera w takim przypadku dwa komponenty, np. BSB: zakup i odsprzedaż w ustalonym późniejszym terminie. W przypadku transakcji *repo / reverse repo* przedmiotem drugiej części transakcji jest ten sam instrument, a dysponowanie nim w okresie obowiązywania umowy jest ograniczone, podczas gdy dla transakcji BSB i SBB wskazane powyżej elementy umowy nie występują. Dla wyraźnej prezentacji powyższego rozróżnienia w nocie 7 w sytuacji zawartej transakcji przedstawiana jest dodatkowa klasyfikacja.

Innym rodzajem transakcji finansowanych z użyciem papierów wartościowych są przedstawiane w nocie 7 transakcje 'udzielania pożyczek papierów wartościowych, transakcje 'zaciąganie pożyczek papierów wartościowych'.

1) Transakcje przy zobowiązaniu się drugiej strony do odkupu (<i>Buy-sell-back</i>)			
		30.06.2018	31.12.2017
	Transakcje typu <i>Buy-sell-back</i> (wartość należności z tyt. odsprzedaży papieru)	nie miał zawartych	nie miał zawartych
2) Transakcje przy zobowiązaniu się Subfunduszu do odkupu (<i>Sell-buy-back</i>)			
		30.06.2018	31.12.2017
a.	Transakcje typu <i>Sell-buy-back</i> (wartość zobowiązania do odkupu papieru)	nie miał zawartych	nie miał zawartych

3) Należności z tytułu papierów wartościowych pożyczonych od Subfunduszu w trybie przepisów rozporządzenia o pożyczkach papierów wartościowych

	30.06.2018	31.12.2017
Pożyczone papiery wartościowe (w charakterze pożyczkodawcy)	nie miał otwartych pozycji	nie miał otwartych pozycji

4) Zobowiązania z tytułu papierów wartościowych pożyczonych przez Subfundusz w trybie przepisów rozporządzenia o pożyczkach papierów wartościowych

	30.06.2018	31.12.2017
Pożyczone papiery wartościowe (w charakterze pożyczkobiorcy)	nie miał otwartych pozycji	nie miał otwartych pozycji

Nota - 8 Kredyty i pożyczki

	30.06.2018	31.12.2017
a. Zobowiązania z tytułu pożyczek i kredytów	nie wystąpiły	nie wystąpiły
b. Należności z tytułu udzielonych pożyczek pieniężnych	nie wystąpiły	nie wystąpiły

Nota - 9 Waluty i różnice kursowe

1. Część aktywów, w tym środki pieniężne i ich ekwiwalenty i część pasywów Subfunduszu była denominowana w walutach obcych – zgodnie z poniższym zestawieniem walutowej struktury pozycji bilansu:

NOTA-9 I. WALUTOWA STRUKTURA POZYCJI BILANSU	30.06.2018		31.12.2017	
	Wartość na dzień bilansowy w danej walucie w tys.	Wartość na dzień bilansowy w walucie sprawozdania finansowego w tys.	Wartość na dzień bilansowy w danej walucie w tys.	Wartość na dzień bilansowy w walucie sprawozdania finansowego w tys.
I. Aktywa		336 088		351 612
1. Środki pieniężne i ich ekwiwalenty		13 300		13 383
EUR	3 014	13 146	3 079	12 841
PLN	154	154	542	542
2. Należności		3		23
PLN	3	3	23	23
3. Transakcje przy zobowiązaniu się drugiej strony do odkupu		0		0
4. Składniki lokat notowane na aktyw nym rynku, w tym:		91 135		7 081
EUR	20 895	91 135	1 698	7 081
- dłużne papiery wartościowe		0		0
5. Składniki lokat nienotowane na aktyw nym rynku, w tym:		231 650		331 125
EUR	53 112	231 650	79 391	331 125
- dłużne papiery wartościowe		0		0
6. Nieruchomości	0	0	0	0
7. Pozostałe aktywa		0		0
II. Zobowiązania		1 099		1 815
EUR	15	63	168	699
PLN	1 036	1 036	1 116	1 116

Aktywa wyceniane (oraz zobowiązania ustalone) w walutach innych niż złote, na dzień bilansowy, zostały przeliczone na złote z zastosowaniem średniego kursu dla danej waluty ogłaszanego przez NBP, to jest z zastosowaniem stawek z tabeli nr 125/A/NBP/2018 z dnia 2018-06-29:

Nazwa waluty	Kod waluty	Kurs średni
dolar amerykański	1 USD	3,7440
Euro	1 EUR	4,3616

2. Dodatnie i ujemne różnice kursowe w przekroju lokat Subfunduszu, zgodnie z podziałem przedstawionym w zestawieniu lokat, w podziale na zrealizowane i niezrealizowane:

NOTA-9 II. DODATNIE I UJEMNE RÓŻNICE KURSOWE W PRZEKROJU LOKAT FUNDUSZU	30.06.2018			
	Dodatnie różnice kursowe zrealizowane w waluście sprawozdania w tys.	Dodatnie różnice kursowe niezrealizowane w waluście sprawozdania w tys.	Ujemne różnice kursowe zrealizowane w waluście sprawozdania w tys.	Ujemne różnice kursowe niezrealizowane w waluście sprawozdania w tys.
Akcje	0	0	0	0
Warranty subskrypcyjne	0	0	0	0
Prawa do akcji	0	0	0	0
Prawa poboru	0	0	0	0
Kwity depozytowe	0	0	0	0
Listy zastawne	0	0	0	0
Dłużne papiery w artosciowe	0	0	0	0
Instrumenty pochodne	0	0	0	0
Udziały w spółkach z ograniczoną odpowiedzialnością	0	0	0	0
Jednostki uczestnictwa	0	0	0	0
Certyfikaty inwestycyjne	0	0	0	0
Tytuły uczestnictwa emitowane przez instytucje w spółnego inwestowania mające siedzibę za granicą	0	9 867	1 490	0
Wierzytelności	0	0	0	0
Weksle	0	0	0	0
Depozyty	0	0	0	0
Waluty	0	0	0	0
Nieruchomości	0	0	0	0
Statki morskie	0	0	0	0
Inne	0	0	0	0

NOTA-9 II. DODATNIE I UJEMNE RÓŻNICE KURSOWE W PRZEKROJU LOKAT FUNDUSZU	31.12.2017				30.06.2017			
	Dodatnie różnice kursowe zrealizowane w waluście sprawozdania w tys.	Dodatnie różnice kursowe niezrealizowane w waluście sprawozdania w tys.	Ujemne różnice kursowe zrealizowane w waluście sprawozdania w tys.	Ujemne różnice kursowe niezrealizowane w waluście sprawozdania w tys.	Dodatnie różnice kursowe zrealizowane w waluście sprawozdania w tys.	Dodatnie różnice kursowe niezrealizowane w waluście sprawozdania w tys.	Ujemne różnice kursowe zrealizowane w waluście sprawozdania w tys.	Ujemne różnice kursowe niezrealizowane w waluście sprawozdania w tys.
Akcje	0	0	0	0	0	0	0	0
Warranty subskrypcyjne	0	0	0	0	0	0	0	0
Prawa do akcji	0	0	0	0	0	0	0	0
Prawa poboru	0	0	0	0	0	0	0	0
Kwity depozytowe	0	0	0	0	0	0	0	0
Listy zastawne	0	0	0	0	0	0	0	0
Dłużne papiery w artosciowe	0	0	0	0	0	0	0	0
Instrumenty pochodne	0	0	0	0	0	0	0	0
Udziały w spółkach z ograniczoną odpowiedzialnością	0	0	0	0	0	0	0	0
Jednostki uczestnictwa	0	0	0	0	0	0	0	0
Certyfikaty inwestycyjne	0	0	0	0	0	0	0	0
Tytuły uczestnictwa emitowane przez instytucje w spółnego inwestowania mające siedzibę za granicą	0	0	270	8607	0	0	158	6552
Wierzytelności	0	0	0	0	0	0	0	0
Weksle	0	0	0	0	0	0	0	0
Depozyty	0	0	0	0	0	0	0	0
Waluty	0	0	0	0	0	0	0	0
Nieruchomości	0	0	0	0	0	0	0	0
Statki morskie	0	0	0	0	0	0	0	0
Inne	0	0	0	0	0	0	0	0

Nota - 10 Dochody i ich dystrybucja

1. Zrealizowany zysk (strata) ze zbycia lokat oraz wzrost (spadek) niezrealizowanego zysku (straty) z wyceny

NOTA-10 ZREALIZOWANY I NIEZREALIZOWANY ZYSK (STRATA) ZE ZBYCIA LOKAT	30.06.2018		31.12.2017		30.06.2017	
	Wartość zrealizowanego zysku (straty) ze zbycia lokat w tys.	Wzrost (spadek) niezrealizowanego zysku z wyceny aktywów w tys.	Wartość zrealizowanego zysku (straty) ze zbycia lokat	Wzrost (spadek) niezrealizowanego zysku z wyceny aktywów w tys.	Wartość zrealizowanego zysku (straty) ze zbycia lokat	Wzrost (spadek) niezrealizowanego zysku z wyceny aktywów w tys.
Składniki lokat notowane na aktyw nym rynku	-21	5 179	0	-21	0	0
Tytuły uczestnictwa emitowane przez instytucje w spółnego inwestowania mające siedzibę za granicą	-21	5 179	0	-21	0	0
Składniki lokat nienotowane na aktyw nym rynku	68 241	-58 858	22 495	-7 321	13 348	-7 564
Tytuły uczestnictwa emitowane przez instytucje w spółnego inwestowania mające siedzibę za granicą	68 254	-58 858	22 489	-7 321	13 348	-7 564
Instrumenty pochodne	-13	0	6	0	0	0
Nieruchomości	0	0	0	0	0	0
Pozostałe	0	0	0	0	0	0
Suma:	68 220	-53 679	22 495	-7 342	13 348	-7 564

2. Subfundusz, zgodnie ze Statutem, nie wypłaca dywidend ani innych dochodów. Dochody Subfunduszu osiągnięte w wyniku dokonanych inwestycji, w tym odsetki oraz dywidendy, powiększają wartość aktywów danego subfunduszu, jak również zwiększają odpowiednio wartość Jednostek Uczestnictwa tego subfunduszu.

Nota - 11 Koszty Subfunduszu

Towarzystwo nie pokrywa, ani nie zwraca Subfunduszowi kosztów ponoszonych, przy czym część kosztów obsługi Subfunduszu (które, zgodnie ze Statutem, nie obciążają Subfunduszu) opłacana jest przez Towarzystwo (z wynagrodzenia za zarządzanie). Subfundusz, zgodnie ze Statutem, ponosi koszty wynagrodzenia za zarządzanie oraz koszty niepodlegające ograniczeniu limitowemu.

Fundusz wypłaca Towarzystwu wynagrodzenie za zarządzanie każdym z subfunduszy (naliczane codziennie odrębnie w każdym z subfunduszy). Stawki wynagrodzenia za zarządzanie Subfunduszem:

Kat. JU	Maksymalna stawka (określona w Statucie)	Stawka obowiązująca na dzień bilansowy
A	3,50 %	3,50 %
I	2,50 %	2,50 %

- Wynagrodzenie za zarządzanie wyliczane jest w każdym dniu, proporcjonalnie do wartości aktywów netto na poprzedni dzień wyceny – według obowiązującej stawki.
- Kwoty wynagrodzenia za zarządzanie naliczane są w odniesieniu do Jednostek Uczestnictwa każdej kategorii odrębnie.

Z kwoty wpłat uczestników pobierana jest opłata manipulacyjna, która jest przekazywana Towarzystwu. W Statucie Funduszu wskazane są stawki maksymalne tej opłaty, jednakże mające zastosowanie stawki opłat manipulacyjnych zależą od kwoty wpłaty, sytuacji szczególnej wynikającej np. z prawa do akumulacji oraz sposobu rozliczenia (w tym wskazania prowadzącego dystrybucję). Szczegółową tabelę stawek opłat manipulacyjnych Towarzystwo prezentuje w materiałach informacyjnych.

	1. półrocze roku 2018	rok 2017
Subfundusz naliczył wynagrodzenie za zarządzanie w wysokości (tys. zł)	5 726	12 225

Wynagrodzenie Towarzystwa uzależnione jest w całości od wartości aktywów netto Subfunduszu.

Zgodnie ze Statutem Funduszu w ciężar aktywów ponoszone są koszty:

- (i) wynagrodzenie Towarzystwa za zarządzanie – ujawniane szczegółowo w niniejszej notcie.
- (ii) koszty obsługi transakcji (w tym opłaty), opłaty za wykonywanie czynności i usług bankowych w związku z Aktywami Subfunduszu bądź zobowiązaniami Subfunduszu, w tym w szczególności:
 - a) opłaty i prowizje maklerskie – ujmowane w kosztach konkretnych transakcji,
 - b) opłaty i prowizje bankowe,
 - c) prowizje i opłaty na rzecz instytucji depozytowych oraz rozliczeniowych oraz prowadzących wymagane prawem repozytoria, w tym opłaty transakcyjne,
 - d) koszty obsługi i odsetek od kredytów i pożyczek zaciągniętych;
- (iii) podatki i opłaty oraz inne koszty wynikające z przepisów prawa lub regulacji wewnętrznych sądów, w tym w szczególności:
 - a) opłaty sądowe i notarialne,
 - b) koszty postępowania przed sądem powszechnym, sądem polubownym, sądem administracyjnym oraz cywilnego postępowania egzekucyjnego, związane z działalnością inwestycyjną Funduszu dokonywaną na rzecz Subfunduszu,
 - c) opłaty za decyzje i zezwolenia Komisji,
- (iv) koszty likwidacji;

Szczegółowe zasady ujmowania, rozliczania oraz stawki kosztów i ew. pułapy określone są w Statucie Funduszu.

Koszty (i), (iii) zostały zaprezentowane odrębnie (w niniejszej notcie-11 oraz w tabeli 'Rachunek Wyniku z Operacji').

Informacja o kosztach związanych z transakcjami na instrumentach finansowych:

Lp	Typ opłat / kosztów (ujmowane w koszty transakcji)	Kwota zapłacona w okresie sprawozdawczym [tys. zł]	udział w średniej wartości aktywów netto
1.	Prowizje maklerskie	27	0.01%
2.	Opłaty z tytułu przechowywania papierów wartościowych w Instytucjach Depozytowych	28	0.01%
3.	Opłaty związane z rozliczaniem transakcji	2	0.00%
4.	Opłaty z tytułu papierów w formie materialnej	0	0.00%
5.	Opłaty związane z prowadzeniem rachunków bankowych	5	0.00%

Ponadto, ponoszone były inne opłaty (niezaprezentowane w tym zestawieniu), np.:

* Podatki opłacone w związku z transakcjami

Nota - 12 Dane porównawcze o Jednostkach Uczestnictwa

Wartość aktywów netto na koniec okresu sprawozdawczego i na koniec roku obrotowego za trzy ostatnie lata.

Opis	30.06.2018	31.12.2017	31.12.2016	31.12.2015
Wartość Aktywów Netto	334 989 tys. zł	349 797 tys. zł	370 157 tys. zł	427 790 tys. zł
Wartość JU kat. A	51.70	50.33	50.12	49.39
Wartość JU kat. I	60.50	58.60	57.77	56.37
Wartość JU kat. A [EUR]	11.85	12.07	11.33	11.59
Wartość JU kat. I [EUR]	13.87	14.05	13.06	13.23

Informacje dodatkowe

A Informacje o znaczących zdarzeniach, dotyczących lat ubiegłych, ujętych w sprawozdaniu finansowym

Nie wystąpiły znaczące zdarzenia dotyczące lat ubiegłych wymagające ujęcia w sprawozdaniu finansowym za bieżący okres sprawozdawczy.

B Informacje o znaczących zdarzeniach po dniu bilansowym

Nie wystąpiły znaczące zdarzenia po dniu bilansowym, które nie zostały uwzględnione w bieżącym sprawozdaniu finansowym.

C Dokonane korekty błędów podstawowych

W okresie sprawozdawczym nie dokonywano korekt błędów podstawowych.

Ponadto:

- a. nie dokonywano korekt wycen Jednostek Uczestnictwa;
- b. Jednostki Uczestnictwa były zbywane i odkupywane bez ograniczeń;
- c. Zawierane transakcje były rozliczane zgodnie z zasadami rynkowymi, w tym w zakresie terminowości i prawidłowości.

D Inne informacje

Nazwa Subfunduszu, Jednostki Uczestnictwa Subfunduszu i ich zbywanie, zarządzający

Subfundusz *Pekao Akcji Europejskich* wydzielony w funduszu *Pekao Walutowy Fundusz Inwestycyjny Otwarty*.

Subfundusz powstał z przekształcenia (w 2014) *Pioneer Akcji Europejskich Funduszu Inwestycyjnego Otwartego*, który rozpoczął zbywanie Jednostek Uczestnictwa 29 kwietnia 2004 roku.

Wcześniejsze nazwy:

- 'Pioneer Akcji Europejskich' (subfundusz w *Pioneer Walutowy Fundusz Inwestycyjny Otwarty*) – do 18.02.2018.

Rodzaj funduszu: Fundusz jest funduszem inwestycyjnym otwartym.

Fundusz zbywa Jednostki Uczestnictwa Subfunduszu następujących kategorii (w rozumieniu art. 158 Ustawy):

- Jednostki Uczestnictwa kategorii A
- Jednostki Uczestnictwa kategorii I

Jednostki uczestnictwa tych kategorii mogą różnić się między sobą:

- (i) stawkami określającymi wynagrodzenie za zarządzanie
- (ii) faktycznie stosowanymi stawkami opłat manipulacyjnych pobieranych przy zbywaniu
- (iii) progiem minimalnym wartości inwestycji
- (iv) wskazaniem prowadzących dystrybucję (siecią dystrybucji)

Jednostki Uczestnictwa zbywane są (i odkupywane) w Dni Wyceny, to jest w dni, w których odbywa się sesja na Gieldzie Papierów Wartościowych w Warszawie.

Fundusz przyjmuje wpłaty na Jednostki Uczestnictwa Subfunduszu w złotych oraz w Euro (€).

Zarządzanie portfelem lokat Subfunduszu odbywa się w Towarzystwie.

Pracownikiem, któremu powierzono zarządzanie portfelem inwestycyjnym Subfunduszu (w okresie sprawozdawczym) był:

- **Karol Ciuk**..... zarządzający Subfunduszem (od 1.06.2017).

Metryka Subfunduszu

Towarzystwo zapewnia uczestnikom Funduszu możliwość korzystania z infolinii: [tel. w Polsce] 0-801 641 641 lub +48 22 640 4040. Istnieje także możliwość skorzystania z poczty elektronicznej: Fundusz@Pekaotfi.pl W zakresie elektronicznej informacji o stanie rachunków uczestników Towarzystwo oferuje system automatycznej obsługi i informacji eFunduszePekao. Ponadto

PEKAO WALUTOWY FUNDUSZ INWESTYCYJNY OTWARTY
Subfundusz PEKAO AKCJI EUROPEJSKICH
Sprawozdanie Finansowe Jednostkowe za okres półroczny kończący się 30 czerwca 2018 roku

Towarzystwo zarządza informacyjną stroną w Internecie: www.pekaotfi.pl (wyceny, informacje o Funduszu). Na stronie tej dostępne są bieżące wersje Prospektu Informacyjnego, dokumentu 'Kluczowe informacje dla inwestora' (KII) bieżące oraz wcześniejsze sprawozdania finansowe.

Nazwa	Pekao Walutowy Fundusz Inwestycyjny Otwarty – Pekao Akcji Europejskich		
Nazwa w j. angielskim	Pekao European Equity (<i>subfund of: Pekao Currency Open-End Investment Fund</i>)		
Rozpoczęcie wycen	29.04.2004	Wartość początkowa	40,12 zł
Oznaczenia	ISIN JU	IZFiA	Nr krajowy (KNF)
w systemach	PLPPTFI00147	PIO020	PLFIO000221
Podstawowe dane na 30 CZERWCA 2018 ROKU			
Wartość aktywów netto	334 989 tys. zł	Wartość JU kat. A	51.70 zł / 11.85 EUR

Warszawa, dnia 22.08.2018 roku.

**RAPORT NIEZALEŻNEGO BIEGŁEGO REWIDENTA
Z PRZEGLĄDU SPRAWOZDAŃ PÓŁROCZNYCH**



KPMG Audyt Spółka z ograniczoną odpowiedzialnością sp.k.
ul. Inflancka 4A
00-189 Warszawa, Polska
Tel. +48 (22) 528 11 00
Faks +48 (22) 528 10 09
kpmg@kpmg.pl

**RAPORT NIEZALEŻNEGO BIEGŁEGO REWIDENTA
Z PRZEGLĄDU PÓLROCZNEGO
SPRAWOZDANIA JEDNOSTKOWEGO
OBEJMUJĄCEGO OKRES
OD 1 STYCZNIA 2018 ROKU DO 30 CZERWCA 2018 ROKU**

Dla Walnego Zgromadzenia Pekao Towarzystwa Funduszy Inwestycyjnych S.A.

Wprowadzenie

Przeprowadziliśmy przegląd załączonego półrocznego sprawozdania jednostkowego subfunduszu Pekao Akcji Europejskich wydzielonego w Pekao Walutowy Funduszu Inwestycyjnym Otwartym z siedzibą w Warszawie, ul. Marynarska 15 („Subfundusz”), na które składa się: zestawienie lokat oraz bilans sporządzone na dzień 30 czerwca 2018 r., rachunek wyniku z operacji, zestawienie zmian w aktywach netto za okres sześciu miesięcy kończący się tego dnia oraz noty objaśniające i informacja dodatkowa („półroczne sprawozdanie jednostkowe”).

Zarząd Pekao Towarzystwa Funduszy Inwestycyjnych S.A. jest odpowiedzialny za sporządzenie i rzetelną prezentację powyższego półrocznego sprawozdania jednostkowego, sporządzonego zgodnie z zasadami rachunkowości określonymi w ustawie z dnia 29 września 1994 r. o rachunkowości (Dz. U. z 2018 r. poz. 395 z późniejszymi zmianami) oraz wydanymi na jej podstawie przepisami wykonawczymi i innymi obowiązującymi przepisami prawa. Naszym zadaniem było przedstawienie wniosku na temat tego półrocznego sprawozdania jednostkowego w oparciu o przeprowadzony przegląd.


Zakres przeglądu

Przegląd przeprowadziliśmy stosownie do postanowień Krajowego Standardu Przeglądu 2410 w brzmieniu Międzynarodowego Standardu Usług Przeglądu 2410 *Przegląd śródrocznych informacji finansowych przeprowadzany przez niezależnego biegłego rewidenta jednostki* przyjętego uchwałą Krajowej Rady Biegłych Rewidentów z dnia 5 marca 2018 r. Przegląd półrocznego jednostkowego sprawozdania obejmuje wykorzystanie informacji uzyskanych w szczególności od osób odpowiedzialnych za finanse i księgowość Subfunduszu oraz zastosowanie procedur analitycznych i innych procedur przeglądu. Zakres przeglądu istotnie różni się od zakresu badania zgodnie z Krajowymi Standardami Badania oraz Międzynarodowymi Standardami Badania i nie pozwala nam na uzyskanie pewności, że zidentyfikowaliśmy wszystkie istotne zagadnienia, które mogłyby zostać zidentyfikowane w przypadku badania. W związku z powyższym nie wyrażamy opinii z badania o załączonym półrocznym sprawozdaniu jednostkowym.

Wniosek

Przeprowadzony przez nas przegląd nie wykazał niczego, co pozwalałoby sądzić, iż załączone półroczne sprawozdanie jednostkowe nie przekazuje rzetelnego i jasnego obrazu sytuacji majątkowej i finansowej subfunduszu Pekao Akcji Europejskich wydzielonego w Pekao Walutowy Funduszu Inwestycyjnym Otwartym na dzień 30 czerwca 2018 r. oraz jego finansowych wyników działalności za okres sześciu miesięcy kończący się tego dnia zgodnie z ustawą o rachunkowości, wydanymi na jej podstawie przepisami wykonawczymi, a także przyjętymi zasadami (polityką) rachunkowości i innymi obowiązującymi przepisami prawa.

W imieniu firmy audytorskiej
KPMG Audyt Spółka z ograniczoną odpowiedzialnością sp.k.
Nr na liście 3546
ul. Inflancka 4A
00-189 Warszawa



Mariola Szczesiak
Kluczowy biegły rewident
Nr w rejestrze 9794
Komandytariusz, Pełnomocnik

22 sierpnia 2018 r.

PEKAO TOWARZYSTWO FUNDUSZY INWESTYCYJNYCH SPÓŁKA AKCYJNA

02-674 Warszawa, ul. Marynarska 15

OGŁASZA

PÓŁROCZNE SPRAWOZDANIE JEDNOSTKOWE*
PEKAO AKCJI AMERYKAŃSKICH
subfunduszu w PEKAO WALUTOWY FUNDUSZU INWESTYCYJNYM OTWARTYM

ZA OKRES PÓŁROCZNY KOŃCZĄCY SIĘ 30 CZERWCA 2018 ROKU

* *Sprawozdanie jednostkowe jest załącznikiem do sprawozdania połączonego funduszu Pekao Walutowy Fundusz Inwestycyjny Otwarty*

SPRAWOZDANIE JEDNOSTKOWE SUBFUNDUSZU





Pekao TFI

Towarzystwo Funduszy Inwestycyjnych

Warszawa, 22.08.2018 r.

17.

Oświadczenie Zarządu Pekao TFI S.A.

Zarząd Pekao TFI S.A., zgodnie z wymogami art. 52 ust. 2 *Ustawy z dnia 29 września 1994 roku o rachunkowości* (t.j. Dz.U. z 2018. poz. 395, ze zmianami) przedstawia półroczne sprawozdanie JEDNOSTKOWE subfunduszu

Pekao Akcji Amerykańskich (wydzielonego w Pekao Walutowy Fundusz Inwestycyjny Otwarty),

na które składają się:

1. zestawienie lokat subfunduszu według stanu na dzień 30 czerwca 2018 r. o wartości 301 522 tys. zł;
2. bilans subfunduszu na dzień 30 czerwca 2018 r. wykazujący wartość aktywów netto subfunduszu w kwocie 302 995 tys. zł;
3. rachunek wyniku z operacji subfunduszu za okres od 1 stycznia 2018 do 30 czerwca 2018 r. wykazujący wynik z operacji w kwocie 16 342 tys. zł;
4. zestawienie zmian w aktywach netto subfunduszu;
5. (i) noty objaśniające;
(ii) informację dodatkową.

Zgodnie z przepisami (Ustawa o rachunkowości oraz Rozporządzenie Ministra Finansów z dnia 24 grudnia 2007 r. w sprawie szczególnych zasad rachunkowości funduszy inwestycyjnych [Dz. U. nr 249, poz. 1859]), Zarząd Pekao Towarzystwa Funduszy Inwestycyjnych zapewnił sporządzenie półrocznego sprawozdania jednostkowego subfunduszu za okres od 1 stycznia 2018 do 30 czerwca 2018 r., przedstawiającego prawidłowy i rzetelny obraz sytuacji majątkowej i finansowej subfunduszu na dzień bilansowy oraz jego wyniku z operacji.

Zarząd Pekao Towarzystwa Funduszy Inwestycyjnych S.A. potwierdza przestrzeganie przy sporządzaniu niniejszego sprawozdania przepisów Ustawy o rachunkowości oraz wspomnianego wyżej Rozporządzenia.

Zarząd Pekao TFI SA:


Adam Jenkins
Prezes Zarządu


Tomasz Orlik
Wiceprezes Zarządu

**Osoba, której powierzono pro-
wadzenie ksiąg rachunkowych**


Zbigniew Czumaj
Prokurent
Główny Księgowy Funduszy

5AMER

Pekao Towarzystwo
Funduszy Inwestycyjnych S.A.

ul. Marynarska 15
budynek New City
02-674 Warszawa
www.pekaotfi.pl
e-mail: fundusz@pekaotfi.pl

Tel (+48) 22 640 40 00
Fax (+48) 22 640 40 05
Infolinia: 801 641 641
lub (+48) 22 640 40 40

Str. 1

Spis treści

Zestawienie lokat

Bilans

Rachunek wyniku z operacji

Zestawienie zmian w aktywach netto

Noty objaśniające

Nota - 1 Polityka rachunkowości Funduszu

Przepisy prawne regulujące rachunkowość Funduszu i Subfunduszu

Zasady ogólne / jednakowe dla wszystkich funduszy zarządzanych przez Pekao TFI SA

Zasady ujawniania i prezentacji informacji w sprawozdaniu finansowym

Ujmowanie operacji dotyczących Subfunduszu w księgach rachunkowych

Wycena aktywów i pasywów Subfunduszu

Wartości szacunkowe

Ustalanie Wartości Aktywów Netto i wyniku z operacji

Zasady szczególne – dotyczące Subfunduszu

Wprowadzone w okresie sprawozdawczym zmiany stosowanych zasad rachunkowości, metod wyceny oraz sposobu sporządzania sprawozdania finansowego

Nota - 2 Należności Subfunduszu

Nota - 3 Zobowiązania Subfunduszu

Nota - 4 Środki pieniężne i ich ekwiwalenty

Nota - 5 Ryzyka

Nota - 6 Instrumenty pochodne

Nota - 7 Transakcje przy zobowiązaniu się Subfunduszu lub drugiej strony do odkupu

Nota - 8 Kredyty i pożyczki

Nota - 9 Waluty i różnice kursowe

Nota - 10 Dochody i ich dystrybucja

Nota - 11 Koszty Subfunduszu

Nota - 12 Dane porównawcze o Jednostkach Uczestnictwa

Informacje dodatkowe

A Informacje o znaczących zdarzeniach, dotyczących lat ubiegłych, ujętych w sprawozdaniu finansowym

B Informacje o znaczących zdarzeniach po dniu bilansowym

C Dokonane korekty błędów podstawowych

D Inne informacje

Nazwa Subfunduszu, Jednostki Uczestnictwa Subfunduszu i ich zbywanie, zarządzający
Metryka Subfunduszu

Zestawienie lokat

Tabela główna
Tabele uzupełniające
Tabele dodatkowe

Bilans

Rachunek wyniku z operacji

Zestawienie zmian w aktywach netto

Pekao Akcji Amerykańskich (subfundusz w Pekao Walutowy FIO)

Sprawozdanie półroczne - za okres półroczny kończący się 30.06.2018

Zestawienie Lokat - Tabela Główna

SKŁADNIKI LOKAT	30.06.2018			31.12.2017		
	Wartość wg ceny nabycia w tys.	Wartość wg wyceny na dzień bilansowy w tys.	Procentowy udział w aktywach ogółem	Wartość wg ceny nabycia w tys.	Wartość wg wyceny na dzień bilansowy w tys.	Procentowy udział w aktywach ogółem
Akcje	0	0	0.00%	0	0	0.00%
Warranty subskrypcyjne	0	0	0.00%	0	0	0.00%
Prawa do akcji	0	0	0.00%	0	0	0.00%
Prawa poboru	0	0	0.00%	0	0	0.00%
Kwity depozytowe	0	0	0.00%	0	0	0.00%
Listy zastawne	0	0	0.00%	0	0	0.00%
Dłużne papiery wartościowe	0	0	0.00%	0	0	0.00%
Instrumenty pochodne	0	0	0.00%	0	0	0.00%
Udziały w spółkach z o. o.	0	0	0.00%	0	0	0.00%
Jednostki uczestnictwa	0	0	0.00%	0	0	0.00%
Certyfikaty inwestycyjne	0	0	0.00%	0	0	0.00%
Tytuły uczestnictwa zagraniczne	147 345	290 031	95.08%	95 639	287 112	95.83%
Wierzytelności	0	0	0.00%	0	0	0.00%
Weksle	0	0	0.00%	0	0	0.00%
Depozyty	11 490	11 491	3.77%	11 175	11 176	3.73%
Waluty	0	0	0.00%	0	0	0.00%
Nieruchomości	0	0	0.00%	0	0	0.00%
Statki morskie	0	0	0.00%	0	0	0.00%
Inne	0	0	0.00%	0	0	0.00%
Suma:	158 835	301 522	98.85%	106 814	298 288	99.56%

**] W tabeli głównej nie są prezentowane nienotowane instrumenty pochodne (uwidocznione w tabeli uzupełniającej), dla których wartość jest ujemna. W Bilansie te ujemnie wycenione instrumenty finansowe prezentowane są jako zobowiązania.*

Pekao Akcji Amerykańskich (subfundusz w Pekao Walutowy FIO)

Sprawozdanie półroczne - za okres półroczny kończący się 30.06.2018

Zestawienie Lokat - tabele uzupełniające

AKCJE	Rodzaj rynku	Nazwa rynku	Liczba	Kraj siedziby emitenta	Wartość wg ceny nabycia w tys.	Wartość wg wyceny na dzień bilansowy w tys.	Procentowy udział w aktywach ogółem
Aktywny rynek nieregulowany					0	0	0.00%
Aktywny rynek regulowany					0	0	0.00%
Nienotowane na aktywnym rynku					0	0	0.00%
Suma:					0	0	0.00%

WARRANTY SUBSKRYPCYJNE	Rodzaj rynku	Nazwa rynku	Liczba	Kraj siedziby emitenta	Wartość wg ceny nabycia w tys.	Wartość wg wyceny na dzień bilansowy w tys.	Procentowy udział w aktywach ogółem
Aktywny rynek nieregulowany					0	0	0.00%
Aktywny rynek regulowany					0	0	0.00%
Nienotowane na aktywnym rynku					0	0	0.00%
Suma:					0	0	0.00%

PRAWA DO AKCJI	Rodzaj rynku	Nazwa rynku	Liczba	Kraj siedziby emitenta	Wartość wg ceny nabycia w tys.	Wartość wg wyceny na dzień bilansowy w tys.	Procentowy udział w aktywach ogółem
Aktywny rynek nieregulowany					0	0	0.00%
Aktywny rynek regulowany					0	0	0.00%
Nienotowane na aktywnym rynku					0	0	0.00%
Suma:					0	0	0.00%

PRAWA POBORU	Rodzaj rynku	Nazwa rynku	Liczba	Kraj siedziby emitenta	Wartość wg ceny nabycia w tys.	Wartość wg wyceny na dzień bilansowy w tys.	Procentowy udział w aktywach ogółem
Aktywny rynek nieregulowany					0	0	0.00%
Aktywny rynek regulowany					0	0	0.00%
Nienotowane na aktywnym rynku					0	0	0.00%
Suma:					0	0	0.00%

KWITY DEPOZYTOWE	Rodzaj rynku	Nazwa rynku	Liczba	Kraj siedziby emitenta	Wartość wg ceny nabycia w tys.	Wartość wg wyceny na dzień bilansowy w tys.	Procentowy udział w aktywach ogółem
Aktywny rynek nieregulowany					0	0	0.00%
Aktywny rynek regulowany					0	0	0.00%
Nienotowane na aktywnym rynku					0	0	0.00%
Suma:					0	0	0.00%

LISTY ZASTAWNE	Rodzaj rynku	Nazwa rynku	Emitent	Kraj siedziby emitenta	Termin wykupu	Warunki oprocentowania	Rodzaj listu	Podstawa emisji	Wartość nominalna	Liczba	Wartość wg ceny nabycia w tys.	Wartość wg wyceny na dzień bilansowy w tys.	Procentowy udział w aktywach ogółem
Aktywny rynek nieregulowany											0	0	0.00%
Aktywny rynek regulowany											0	0	0.00%
Nienotowane na aktywnym rynku											0	0	0.00%
Suma:											0	0	0.00%

DŁUŻNE PAPIERY WARTOŚCIOWE	Rodzaj rynku	Nazwa rynku	Emitent	Kraj siedziby emitenta	Termin wykupu	Warunki oprocentowania	Wartość nominalna	Liczba	Wartość wg ceny nabycia w tys.	Wartość wg wyceny na dzień bilansowy w tys.	Procentowy udział w aktywach ogółem
O terminie wykupu do 1 roku									0	0	0.00%
Bony pieniężne									0	0	0.00%
Bony skarbowe									0	0	0.00%
Inne									0	0	0.00%
Obligacje									0	0	0.00%
O terminie wykupu powyżej 1 roku									0	0	0.00%
Bony pieniężne									0	0	0.00%
Bony skarbowe									0	0	0.00%
Inne									0	0	0.00%
Obligacje									0	0	0.00%
Suma:									0	0	0.00%

Pekao Akcji Amerykańskich (subfundusz w Pekao Walutowy FIO)

Sprawozdanie półroczne - za okres półroczny kończący się 30.06.2018

Zestawienie Lokat - tabele uzupełniające

INSTRUMENTY POCHODNE	Rodzaj rynku	Nazwa rynku	Emitent (wystawca)	Kraj siedziby emitenta (wystawcy)	Instrument bazowy	Liczba	Wartość wg ceny nabycia w tys.	Wartość wg wyceny na dzień bilansowy w tys.	Procentowy udział w aktywach ogółem
Wystandaryzowane instrumenty pochodne							0	0	0.00%
Aktywny rynek regulowany							0	0	0.00%
Aktywny rynek nieregulowany							0	0	0.00%
Nienotowane na aktywnym rynku							0	0	0.00%
Niewystandaryzowane instrumenty pochodne							0	0	0.00%
Aktywny rynek regulowany							0	0	0.00%
Aktywny rynek nieregulowany							0	0	0.00%
Nienotowane na aktywnym rynku							0	0	0.00%
Suma:							0	0	0.00%

Udziały w spółkach z ograniczoną odpowiedzialnością	Nazwa spółki	Siedziba spółki	Kraj siedziby spółki	Liczba	Wartość wg ceny nabycia w tys.	Wartość wg wyceny na dzień bilansowy w tys.	Procentowy udział w aktywach ogółem
Suma:					0	0	0.00%

Jednostki uczestnictwa i certyfikaty inwestycyjne	Rodzaj rynku	Nazwa rynku	Nazwa i rodzaj funduszu	Liczba	Wartość wg ceny nabycia w tys.	Wartość wg wyceny na dzień bilansowy w tys.	Procentowy udział w aktywach ogółem
Jednostki uczestnictwa					0	0	0.00%
Certyfikaty inwestycyjne					0	0	0.00%
Aktywny rynek nieregulowany					0	0	0.00%
Aktywny rynek regulowany					0	0	0.00%
Nienotowane na aktywnym rynku					0	0	0.00%
Suma:					0	0	0.00%

TYTUŁY UCZESTNICTWA EMITOWANE PRZEZ INSTYTUCJE WSPÓLNEGO INWESTOWANIA MAJĄCE SIEDZIBĘ ZA GRANICĄ	Rodzaj rynku	Nazwa rynku	Nazwa emitenta	Kraj siedziby emitenta	Liczba	Wartość wg ceny nabycia w tys.	Wartość wg wyceny na dzień bilansowy w tys.	Procentowy udział w aktywach ogółem
Aktywny rynek nieregulowany						0	0	0.00%
Aktywny rynek regulowany						88 508	98 605	32.32%
iShares Core S&P 500 UCITS (IE00B5BMR087)	Aktywny rynek regulowany	UK - London Stock Exchange.	iShares Core S&P 500	Irlandia	18 440.000	16 483	18 342	6.01%
Lyxor Russell 100 Growth UCITS (FR0011119171)	Aktywny rynek regulowany	UK - London Stock Exchange.	Lyxor Russell 100 Growth	Francja	75 032.000	43 266	48 817	16.00%
db x-trackers S&P 500 UCITS (LU0490618542)	Aktywny rynek regulowany	UK - London Stock Exchange.	db x-trackers S&P 500	Luksemburg	170 852.000	28 759	31 446	10.31%
Nienotowane na aktywnym rynku						58 837	191 426	62.76%
Amundi Funds II - Pioneer North American Basic Value FCP UCITS (LU0229389084)	Nienotowane na aktywnym rynku	Nie dotyczy	Amundi Funds II - Pioneer North American Basic Value	Luksemburg	5 815.040	16 957	48 754	15.98%
Amundi Funds II - Pioneer U.S. Research FCP UCITS (LU0132183319)	Nienotowane na aktywnym rynku	Nie dotyczy	Amundi Funds II - Pioneer U.S. Research	Luksemburg	892 950.907	12 543	48 711	15.97%
Amundi Funds II - Pioneer U.S. Mid Cap Value FCP UCITS (LU0133619592)	Nienotowane na aktywnym rynku	Nie dotyczy	Amundi Funds II - Pioneer U.S. Mid Cap Value	Luksemburg	772 672.818	14 678	45 592	14.95%
Amundi Funds II - Pioneer U.S. Research Value FCP UCITS (LU0372179134)	Nienotowane na aktywnym rynku	Nie dotyczy	Amundi Funds II - Pioneer U.S. Research Value	Luksemburg	3 371.416	14 659	48 369	15.86%
Suma:						147 345	290 031	95.08%

WIERZYTELNOŚCI	Nazwa i rodzaj podmiotu	Kraj siedziby podmiotu	Termin wymagalności	Rodzaj świadczenia	Wartość świadczenia w tys.	Liczba	Wartość wg ceny nabycia w tys.	Wartość wg wyceny na dzień bilansowy w tys.	Procentowy udział w aktywach ogółem
Suma:							0	0	0.00%

Pekao Akcji Amerykańskich (subfundusz w Pekao Walutowy FIO)

Sprawozdanie półroczne - za okres półroczny kończący się 30.06.2018

Zestawienie Lokat - tabele uzupełniające

WEKSLE	Wystawca	Data płatności	Wartość wg ceny nabycia w tys.	Wartość wg wyceny na dzień bilansowy w tys.	Procentowy udział w aktywach ogółem
Suma:			0	0	0.00%

DEPOZYTY	Nazwa banku	Kraj siedziby banku	Waluta	Warunki oprocentowania	Wartość wg ceny nabycia w danej walucie w tys.	Wartość wg ceny nabycia w tys.	Wartość wg wyceny na dzień bilansowy w danej walucie w tys.	Wartość wg wyceny na dzień bilansowy w tys.	Procentowy udział w aktywach ogółem
W walutach państw należących do OECD						11 490		11 491	3.77%
Lokata O/N 3 dniowa do 2018-07-02	BANK POLSKA KASA OPIEKI SA	Polska	USD	1.50 (Stały kupon)	3 069	11 490	3 069	11 491	3.77%
W walutach państw nienależących do OECD						0		0	0.00%
Suma:						11 490		11 491	3.77%

INNE	Emitent (wystawca)	Kraj siedziby emitenta (wystawcy)	Istotne parametry	Liczba	Wartość wg ceny nabycia w tys.	Wartość wg wyceny na dzień bilansowy w tys.	Procentowy udział w aktywach ogółem
Suma:					0	0	0.00%

Pekao Akcji Amerykańskich (subfundusz w Pekao Walutowy FIO)

Sprawozdanie półroczne - za okres półroczny kończący się 30.06.2018

Zestawienie Lokat - Tabele Dodatkowe

GWARANTOWANE SKŁADNIKI LOKAT	Rodzaj	Łączna liczba	Wartość wg ceny nabycia w tys.	Wartość wg wyceny na dzień bilansowy w tys.	Procentowy udział w aktywach ogółem
Papiery wartościowe gwarantowane przez jednostki samorządu terytorialnego			0	0	0.00%
Papiery wartościowe gwarantowane przez międzynarodowe instytucje finansowe, których członkiem jest Rzeczpospolita Polska lub przynajmniej jedno z państw należących do OECD			0	0	0.00%
Papiery wartościowe gwarantowane przez NBP			0	0	0.00%
Składniki bez gwarancji			0	0	0.00%
Papiery wartościowe gwarantowane przez państwa należące do OECD (z wyłączeniem Rzeczypospolitej Polskiej)			0	0	0.00%
Papiery wartościowe gwarantowane przez Skarb Państwa			0	0	0.00%
Suma:			0	0	0.00%

**) Papiery wartościowe emitowane przez Skarb Państwa Rzeczypospolitej Polskiej oraz innych państw zagranicznych zostały ujawnione w tabelach uzupełniających dotyczących tych składników lokat (o ile występują)*

INSTRUMENTY RYNKU PIENIĘŻNEGO	Emitent	Termin wykupu	Warunki oprocentowania	Wartość nominalna	Liczba	Wartość wg ceny nabycia w tys.	Wartość wg wyceny na dzień bilansowy w tys.	Procentowy udział w aktywach ogółem
Suma:						0	0	0.00%

GRUPY KAPITAŁOWE O KTÓRYCH MOWA W ART. 98 USTAWY	Wartość wg wyceny na dzień bilansowy w tys.	Procentowy udział w aktywach ogółem
Suma:	0	0.00%

Składniki lokat nabyte od podmiotów o których mowa w art. 107 ustawy	Wartość wg wyceny na dzień bilansowy w tys.	Procentowy udział w aktywach ogółem
Lokata O/N 3 dniowa do 2018-07-02	11 491	3.77%
Suma:	11 491	3.77%

Pekao Akcji Amerykańskich (subfundusz w Pekao Walutowy FIO)

Sprawozdanie półroczne - za okres półroczny kończący się 30.06.2018

Zestawienie Lokat - Tabele Dodatkowe

PAPIERY WARTOŚCIOWE EMITOWANE PRZEZ MIĘDZYNARODOWE INSTYTUCJE FINANSOWE, KTÓRYCH CZŁONKIEM JEST RZECZPOSPOLITA POLSKA LUB PRZYNAJMNIEJ JEDNO Z PAŃSTW NALEŻĄCYCH DO OECD	Nazwa emitenta	Kraj siedziby emitenta	Rodzaj rynku	Nazwa rynku	Liczba	Wartość wg ceny nabycia w tys.	Wartość wg wyceny na dzień bilansowy w tys.	Procentowy udział w aktywach ogółem
Aktywny rynek nieregulowany						0	0	0.00%
Aktywny rynek regulowany						0	0	0.00%
Nienotowane na aktywnym rynku						0	0	0.00%
Suma:						0	0	0.00%

Pekao Akcji Amerykańskich (subfundusz w Pekao Walutowy FIO)

Sprawozdanie półroczne - za okres półroczny kończący się 30.06.2018

Bilans

[Kwoty w tys. zł / wartości JU w zł]

BILANS	30.06.2018	31.12.2017
I. Aktywa	305 024	299 619
1. Środki pieniężne i ich ekwiwalenty	3 452	320
2. Należności	50	1 011
3. Transakcje przy zobowiązaniu się drugiej strony do odkupu	0	0
4. Składniki lokat notowane na aktywnym rynku, w tym:	98 605	12 277
- dłużne papiery wartościowe	0	0
5. Składniki lokat nienotowane na aktywnym rynku, w tym:	202 917	286 011
- dłużne papiery wartościowe	0	0
6. Nieruchomości	0	0
7. Pozostałe aktywa	0	0
II. Zobowiązania	2 029	1 228
III. Aktywa netto (I - II)	302 995	298 391
IV. Kapitał funduszu	251 746	263 484
1. Kapitał wpłacony	4 681 863	4 662 231
2. Kapitał wypłacony (wielkość ujemna)	-4 430 117	-4 398 747
V. Dochody zatrzymane	-91 436	-156 566
1. Zakumulowane, nierozdysponowane przychody z lokat netto	-120 881	-116 980
2. Zakumulowany, nierozdysponowany zrealizowany zysk (strata) ze zbycia lokat	29 445	-39 586
VI. Wzrost (spadek) wartości lokat w odniesieniu do ceny nabycia	142 685	191 473
VII. Kapitał funduszu i zakumulowany wynik z operacji (IV+V+VI)	302 995	298 391
Liczba zarejestrowanych jednostek uczestnictwa	2 538 719.063	2 631 837.938
Kategoria A	2 258 590.062	2 305 473.560
Kategoria E	41 219.500	42 287.789
Kategoria I	238 909.501	284 076.589
Wartość aktywów netto na jednostkę uczestnictwa *	119.35	113.38
Kategoria A	116.42	110.31
Kategoria E	130.68	123.51
Kategoria I	145.08	136.79

*]W przypadku zbywania jednostek uczestnictwa różnych kategorii, dla tych kategorii, dla których jednostki uczestnictwa są obciążane kosztami wynagrodzenia według jednakowych stawek oraz w przypadku, gdy nie nastąpiło zbycie jednostek uczestnictwa danej kategorii: wartość jednostki uczestnictwa danej kategorii jest tożsama z wartością dla kategorii A. Więcej informacji można znaleźć w prospekcie informacyjnym Funduszu

Pekao Akcji Amerykańskich (subfundusz w Pekao Walutowy FIO)

Sprawozdanie półroczne - za okres półroczny kończący się 30.06.2018

Rachunek Wyniku

[Kwoty w tys. zł / wartości na JU w zł]

RACHUNEK WYNIKU Z OPERACJI	01-01-2018 - 30-06-2018	01-01-2017 - 31-12-2017	01-01-2017 - 30-06-2017
I. Przychody z lokat	1 022	125	63
Dywidendy i inne udziały w zyskach	0	0	0
Przychody odsetkowe	76	125	63
Przychody związane z posiadaniem nieruchomości	0	0	0
Dodatnie saldo różnic kursowych	941	0	0
Pozostałe	5	0	0
II. Koszty funduszu	4 923	13 333	7 402
Wynagrodzenie dla Towarzystwa	4 893	10 603	5 454
Wynagrodzenie dla podmiotów prowadzących dystrybucję	0	0	0
Opłaty dla depozytariusza	30	63	31
Opłaty związane z prowadzeniem rejestru aktywów	0	0	0
Opłaty za zezwolenia oraz rejestracyjne	0	0	0
Usługi w zakresie rachunkowości	0	0	0
Usługi w zakresie zarządzania aktywami funduszu	0	0	0
Usługi prawne	0	0	0
Usługi wydawnicze, w tym poligraficzne	0	0	0
Koszty odsetkowe	0	0	0
Koszty związane z prowadzeniem nieruchomości	0	0	0
Ujemne saldo różnic kursowych	0	2 667	1 917
Pozostałe	0	0	0
III. Koszty pokrywane przez towarzystwo	0	0	0
IV. Koszty funduszu netto (II-III)	4 923	13 333	7 402
V. Przychody z lokat netto (I-IV)	-3 901	-13 208	-7 339
VI. Zrealizowany i niezrealizowany zysk (strata)	20 243	-1 891	-12 523
1. Zrealizowany zysk (strata) ze zbycia lokat	69 031	28 203	8 590
- z tytułu różnic kursowych	2 330	1 963	884
2. Wzrost (spadek) niezrealizowanego zysku (straty) z wyceny lokat	-48 788	-30 094	-21 113
- z tytułu różnic kursowych	11 094	-23 062	-15 184
VII. Wynik z operacji (V+-VI)	16 342	-15 099	-19 862
Wynik z operacji przypadający na jednostkę uczestnictwa *	5.97	-5.35	-7.12
Kategoria A	6.11	-5.39	-7.01
Kategoria E	7.17	-5.40	-7.52
Kategoria I	8.29	-5.26	-7.95

) Wynik z operacji przypadający na jednostkę uczestnictwa (w zestawieniu 'Rachunek wyniku z operacji') ustalany jest jako zmiana Wartości Aktywów Netto na Jednostkę Uczestnictwa (w okresie prezentowanym, zgodnie z wartościami zaprezentowanymi w zestawieniu 'Bilans')

Pekao Akcji Amerykańskich (subfundusz w Pekao Walutowy FIO)

Sprawozdanie półroczne - za okres półroczny kończący się 30.06.2018

Zestawienie zmian

[Kwoty w tys. zł / wartości JU w zł]

ZESTAWIENIE ZMIAN W AKTYWACH NETTO	01-01-2018 - 30-06-2018	01-01-2017 - 31-12-2017
I. Zmiana wartości aktywów netto		
1. Wartość aktywów netto na koniec poprzedniego okresu sprawozdawczego	298 391	334 052
2. Wynik z operacji za okres sprawozdawczy	16 342	-15 099
a) przychody z lokat netto	-3 901	-13 208
b) zrealizowany zysk (strata) ze zbycia lokat	69 031	28 203
c) wzrost (spadek) niezrealizowanego zysku (straty) z wyceny lokat	-48 788	-30 094
3. Zmiana w aktywach netto z tytułu wyniku z operacji	16 342	-15 099
4. Dystrybucja dochodów (przychodów) funduszu (razem):	0	0
a) z przychodów z lokat netto	0	0
b) ze zrealizowanego zysku ze zbycia lokat	0	0
c) z przychodów ze zbycia lokat	0	0
5. Zmiany w kapitale w okresie sprawozdawczym (razem)	-11 738	-20 562
a) zmiana kapitału wpłaconego (powiększenie kapitału)	19 632	63 899
b) zmiana kapitału wypłaconego (zmniejszenie kapitału)	-31 370	-84 461
6. Łączna zmiana aktywów netto w okresie sprawozdawczym (3-4+-5)	4 604	-35 661
7. Wartość aktywów netto na koniec okresu sprawozdawczego	302 995	298 391
8. Średnia wartość aktywów netto w okresie sprawozdawczym	293 279	315 301
II. Zmiana liczby jednostek uczestnictwa		
Zmiana liczby jednostek w okresie sprawozdawczym w rozbiciu na kategorie		
Kategoria A		
Liczba zbytych jednostek uczestnictwa	173 759.797	257 835.713
Liczba odkupionych jednostek uczestnictwa	220 643.295	419 778.192
Saldo zmian	-46 883.498	-161 942.479
Kategoria E		
Liczba zbytych jednostek uczestnictwa	1 186.138	2 202.590
Liczba odkupionych jednostek uczestnictwa	2 254.427	4 888.244
Saldo zmian	-1 068.289	-2 685.654
Kategoria I		
Liczba zbytych jednostek uczestnictwa	3 478.766	253 552.540
Liczba odkupionych jednostek uczestnictwa	48 645.854	270 527.463
Saldo zmian	-45 167.088	-16 974.923
Zmiana liczby jednostek od początku działalności funduszu w rozbiciu na kategorie		
Kategoria A		
Liczba zbytych jednostek uczestnictwa	23 235 345.901	23 061 586.104
Liczba odkupionych jednostek uczestnictwa	20 976 755.839	20 756 112.544
Saldo zmian	2 258 590.062	2 305 473.560
Przewidywana liczba jednostek uczestnictwa	2 258 590.062	2 305 473.560
Kategoria E		
Liczba zbytych jednostek uczestnictwa	114 786.227	113 600.089
Liczba odkupionych jednostek uczestnictwa	73 566.727	71 312.300
Saldo zmian	41 219.500	42 287.789
Przewidywana liczba jednostek uczestnictwa	41 219.500	42 287.789
Kategoria I		
Liczba zbytych jednostek uczestnictwa	48 038 341.514	48 034 862.748
Liczba odkupionych jednostek uczestnictwa	47 799 432.013	47 750 786.159
Saldo zmian	238 909.501	284 076.589
Przewidywana liczba jednostek uczestnictwa	238 909.501	284 076.589
III. Zmiana wartości aktywów netto na jednostkę uczestnictwa		
1. Wartość aktywów netto na jednostkę uczestnictwa na koniec poprzedniego okresu sprawozdawczego		
Kategoria A	110.31	115.70
Kategoria E	123.51	128.91
Kategoria I	136.79	142.05
2. Wartość aktywów netto na jednostkę uczestnictwa na koniec bieżącego okresu sprawozdawczego		
Kategoria A	116.42	110.31
Kategoria E	130.68	123.51
Kategoria I	145.08	136.79

Pekao Akcji Amerykańskich (subfundusz w Pekao Walutowy FIO)

Sprawozdanie półroczne - za okres półroczny kończący się 30.06.2018

Zestawienie zmian

[Kwoty w tys. zł / wartości JU w zł]

3. Procentowa zmiana wartości aktywów netto na jednostkę uczestnictwa w okresie sprawozdawczym				
Kategoria A		11.17%		-4.66%
Kategoria E		11.71%		-4.19%
Kategoria I		12.22%		-3.70%
4. Minimalna wartość aktywów netto na jednostkę uczestnictwa w okresie sprawozdawczym i data wyceny				
Kategoria A	103.89	28.03.2018	103.62	29.08.2017
Kategoria E	116.47	28.03.2018	115.83	29.08.2017
Kategoria I	129.13	28.03.2018	128.06	29.08.2017
5. Maksymalna wartość aktywów netto na jednostkę uczestnictwa w okresie sprawozdawczym i data wyceny				
Kategoria A	118.68	21.06.2018	120.05	01.03.2017
Kategoria E	133.20	21.06.2018	133.86	01.03.2017
Kategoria I	147.87	21.06.2018	147.63	01.03.2017
6. Wartość aktywów netto na jednostkę uczestnictwa wg ostatniej wyceny w okresie sprawozdawczym				
Kategoria A	116.43	29.06.2018	110.33	29.12.2017
Kategoria E	130.69	29.06.2018	123.53	29.12.2017
Kategoria I	145.09	29.06.2018	136.80	29.12.2017
Procentowy udział kosztów funduszu w średniej wartości aktywów netto, w tym:		3.39%		4.23%
Wynagrodzenie dla Towarzystwa		3.36%		3.36%
Wynagrodzenie dla podmiotów prowadzących dystrybucję		-		-
Opłaty dla depozytariusza		0.02%		0.02%
Opłaty związane z prowadzeniem rejestru aktywów		-		-
Usługi w zakresie rachunkowości		-		-
Usługi w zakresie zarządzania aktywami funduszu		-		-

Procentowa zmiana wartości i procentowy udział kosztów - prezentowane w skali roku.

Noty objaśniające

W niniejszych notach zawarte są uzupełniające dane o pozycjach bilansu i rachunku wyniku z operacji Subfunduszu oraz o zasadach prowadzenia rachunkowości Funduszu z wydzielonymi subfunduszami.

Nota - 1	Polityka rachunkowości Funduszu	1
Nota - 2	Należności Subfunduszu	5
Nota - 3	Zobowiązania Subfunduszu	5
Nota - 4	Środki pieniężne i ich ekwiwalenty	6
Nota - 5	Ryzyka	6
Nota - 6	Instrumenty pochodne	7
Nota - 7	Transakcje przy zobowiązaniu się Subfunduszu lub drugiej strony do odkupu	7
Nota - 8	Kredyty i pożyczki	8
Nota - 9	Waluty i różnice kursowe	8
Nota - 10	Dochody i ich dystrybucja	9
Nota - 11	Koszty Subfunduszu	9
Nota - 12	Dane porównawcze o Jednostkach Uczestnictwa	10

Nota - 1 Polityka rachunkowości Funduszu

Przepisy prawne regulujące rachunkowość Funduszu i Subfunduszu

Rachunkowość Funduszu prowadzona była w okresie sprawozdawczym zgodnie z przepisami Ustawy z dnia 29 września 1994 roku o rachunkowości (t.j. Dz.U. z 2018. poz. 395, ze zmianami) oraz Rozporządzenia Ministra Finansów z dnia 24 grudnia 2007 roku w sprawie szczególnych zasad rachunkowości funduszy inwestycyjnych (Dz. U. Nr 249, poz. 1859) (dalej zwany Rozporządzeniem o rachunkowości funduszy).

Zgodnie z Rozporządzeniem o rachunkowości funduszy, księgi rachunkowe subfunduszy wydzielonych w funduszu inwestycyjnym prowadzone są odrębnie.

Zasady ogólne / jednakowe dla wszystkich funduszy zarządzanych przez Pekao TFI SA

Zasady ujawniania i prezentacji informacji w sprawozdaniu finansowym

Sprawozdanie zostało sporządzone:

- w języku polskim i w walucie polskiej (kwoty w tysiącach złotych, z wyjątkiem wykazywania wartości na jednostkę uczestnictwa – wówczas z dokładnością do 0,01 zł);
- według stanu Ksiąg na dzień bilansowy, z uwzględnieniem zdarzeń następujących po tym dniu, dotyczących okresu sprawozdawczego;
- zgodnie z przepisami dotyczącymi rachunkowości funduszy w zakresie ustalenia wyniku z operacji, obejmującego: (a) przychody z lokat netto oraz (b) zrealizowany zysk (stratę) ze zbycia lokat i (c) niezrealizowany zysk (stratę) z wyceny lokat;
- zgodnie z zasadami rachunkowości określonymi w polityce rachunkowości funduszu oraz metodami wyceny obowiązującymi na dzień bilansowy;
- w formacie zgodnym z Rozporządzeniem o rachunkowości funduszy.

Sprawozdanie jednostkowe subfunduszu składa się z części opisowej obejmującej: (a) noty objaśniające i (b) informacje dodatkowe. Wprowadzenie do sprawozdania sporządzone jest dla sprawozdania połączonego.

W części tabelarycznej przedstawione zostały: (a) zestawienie lokat subfunduszu, (b) bilans subfunduszu, (c) rachunek wyniku z operacji dla subfunduszu, (d) zestawienie zmian w aktywach netto subfunduszu.

W zestawieniu 'Zestawienie lokat - tabele uzupełniające' instrumenty wierzycielskie prezentowane są w wartościach (co do wartości bieżącej) wraz z odsetkami naliczonymi.

W przypadku, gdy wycena wiarytelności (w tym zapadłych nierozliczonych) dokonywana jest z uwzględnieniem oszacowania kwot odzyskiwanych, w prezentacji takich instrumentów jako termin zapadalności wskazany jest termin kontraktowy, pierwotny, a stopy oprocentowania są historyczne.

W zestawieniu 'Zestawienie lokat – tabele dodatkowe' w tabeli 'Składniki lokat nabyte od podmiotów, o których mowa w art. 107 ustawy o funduszach inwestycyjnych' prezentowane są te składniki lokat (zarówno papiery wartościowe, jak i umowy mające za przedmiot prawa majątkowe), które były przedmiotem transakcji z Depozytariuszem Funduszu, akcjonariuszem Towarzystwa, podmiotami zależnymi bądź dominującymi w stosunku do Towarzystwa lub Depozytariusza.

Tabela 'Instrumenty rynku pieniężnego' w zestawieniu 'Zestawienie lokat – tabele dodatkowe' nie jest wypełniana, ponieważ dotyczy ona składników portfela wyłącznie funduszy inwestycyjnych typu funduszy rynku pieniężnego.

'Wynik z operacji przypadający na jednostkę uczestnictwa' (w zestawieniu 'Rachunek wyniku z operacji') ustalany jest jako zmiana Wartości Aktywów Netto na Jednostkę Uczestnictwa (w okresie prezentowanym, zgodnie z wartościami zaprezentowanymi w zestawieniu 'Bilans').

Środki pieniężne (w tym w walutach innych niż złoty) są ujawniane jako odpowiednie środki pieniężne w bilansie oraz notach objaśniających. Równocześnie, w zestawieniach lokat oraz w odpowiedniej pozycji w bilansie ujawniane są depozyty bankowe, w ramach pozycji 'Składniki lokat nienotowane na aktywnym rynku'.

W 'Zestawieniu lokat - Tabeli Głównej': ujawniane są m.in. niewystandaryzowane instrumenty pochodne, na których wynik z wyceny jest dodatni i takie pozycje prezentowane są w zestawieniu 'Bilans' (w aktywach w ramach pozycji 'Składniki lokat nienotowane na aktywnym rynku'). Składniki o wartości ujemnej stanowią zobowiązanie (odpowiednia prezentacja w zestawieniu Bilans' i są prezentowane w Nocie 3, a także są uwzględnione w 'Zestawieniu lokat – tabelach uzupełniających' oraz Nocie 6).

W Nocie 4 w tabeli 'Średni stan środków pieniężnych' ujawnia się środki pieniężne zgodnie z ich sposobem prezentacji w sprawozdaniu, z pominięciem depozytów bankowych.

Połączenie subfunduszy rozlicza się metodą nabycia. Zastosowanie metody nabycia skutkuje wprowadzeniem do

ksiąg podmiotu przejmującego wartości składników aktywów i zobowiązań podmiotu przejmowanego oraz aktywów netto, jako kapitału wpłaconego stanowiącego równowartość przydzielonych uczestnikom subfunduszu przejmowanego jednostek uczestnictwa.

Wynik z różnic kursowych prezentowany jest w jednej pozycji – odpowiednio do tego, czy ujemne, czy dodatnie różnice miały w okresie sprawozdawczym wyższą wartość. Jeśli występuje nadwyżka dodatnich różnic kursowych nad ujemnymi – ta nadwyżka ujawniona zostaje w pozycji '1.4 Przychody z lokat – Dodatnie różnice kursowe'. W przypadku nadwyżki ujemnych różnic kursowych nad dodatnimi – prezentowana jest ona w pozycji '11.12 Koszty funduszu – Ujemne saldo różnic kursowych'.

Jednostkowe sprawozdanie półroczne stanowi składnik połączonego sprawozdania półrocznego, które w całości: podlega przeglądowi przez biegłego rewidenta, jest ogłaszane na stronie www.pekaotfi.pl i podlega przekazaniu do Komisji.

Razem ze sprawozdaniami jednostkowymi subfunduszy publikowane są:

- Oświadczenie Zarządu Pekao TFI SA – podpisane przez cały Zarząd oraz osobę, której powierzono prowadzenie ksiąg rachunkowych
- Raport biegłego rewidenta z przeglądu sprawozdań jednostkowych subfunduszy.

Ujmowanie operacji dotyczących Subfunduszu w księgach rachunkowych

- 1) Księgi rachunkowe subfunduszy wydzielonych w funduszu inwestycyjnym prowadzone są odrębnie.
- 2) Zobowiązania wynikające z poszczególnych subfunduszy obciążają tylko te subfundusze oraz egzekucja może nastąpić tylko z aktywów subfunduszu, z którego wynikają zobowiązania.
- 3) Fundusz alokuje do subfunduszu koszty poniesione w związku z tym subfunduszem.
- 4) Transakcje portfelowe (nabycie oraz zbycie składników lokat) ujmuje się w księgach rachunkowych w dacie ich dokonania (zawarcia umowy).
- 5) Datą wprowadzenia do ksiąg rachunkowych transakcji na Jednostkach Uczestnictwa (zmian w kapitale wpłaconym lub kapitale wyłaconym) jest dzień zbycia lub odkupienia Jednostek Uczestnictwa. Transakcje te nie są uwzględniane w wyliczeniu Wartości Aktywów Netto na Jednostkę Uczestnictwa w dniu wprowadzenia ich do ksiąg rachunkowych.
- 6) Nabyte papiery wartościowe wprowadzane są do ksiąg rachunkowych według ceny nabycia, obejmującej wszystkie koszty poniesione w związku z nabyciem (w szczególności: prowizje maklerskie, koszt nabycia praw poboru – jeśli wykorzystane do nabycia akcji). W przypadku papierów wartościowych otrzymanych nieodpłatnie – ceną nabycia jest wartość 0.
- 7) Papiery wartościowe otrzymane w zamian za inne papiery wartościowe mają przypisaną cenę nabycia wynikającą z ceny nabycia papierów wartościowych wymienionych.
- 8) Zysk lub strata ze sprzedaży papierów wartościowych wyliczana jest metodą 'najdroższe sprzedaje się jako pierwsze', polegającą na przypisaniu sprzedanym papierom wartościowym najwyższej ceny nabycia danych papierów wartościowych. Zasada ta dotyczy także transakcji na walutach.
- 9) Dywidendy ujmowane są w księgach rachunkowych pierwszego dnia, gdy akcje danej spółki notowane są bez prawa do dywidendy.
- 10) Prawa poboru akcji rejestrowane są w pierwszym dniu notowań akcji danej spółki, gdy akcje notowane są bez praw. Niewykorzystane prawa poboru akcji, po zamknięciu subskrypcji, są umarzone.
- 11) Przychody z odsetek ujmowane są w księgach rachunkowych na zasadzie memoriałowej.
- 12) Koszty operacyjne ujmowane są w księgach rachunkowych na zasadzie memoriałowej.
- 13) Przychody z tytułu udzielonych pożyczek papierów wartościowych ujmowane są na zasadzie memoriałowej.
- 14) Papiery wartościowe będące przedmiotem pożyczki ujmowane są w księgach rachunkowych wraz innymi papierami wartościowymi.
- 15) Operacje na aktywach i pasywach wyrażonych w walutach obcych wykazywane są w walucie rozliczenia oraz w złotych polskich, po przeliczeniu według odpowiedniego kursu średniego ogłaszanego przez NBP, na dzień ujęcia operacji w księgach rachunkowych.

Wycena aktywów i pasywów Subfunduszu

Wycena aktywów subfunduszu (w tym w szczególności, papierów wartościowych) i ustalanie zobowiązań dokonywana jest każdego Dnia Wyceny Funduszu oraz na dzień sporządzenia sprawozdania w wartości godziwej, z wyjątkiem instrumentów, dla których wartość stanowi koszt nabycia skorygowany z zastosowaniem efektywnej stopy procentowej.

W Dniu Wyceny wycena aktywów i ustalanie zobowiązań subfunduszu odbywa się według ustalonych stanów, określonych kursów, cen i wartości z godziny **23:30**.

- 1) Składniki lokat wyceniane są według następujących zasad:
- Papiery wartościowe notowane na giełdach papierów wartościowych, w tym na GPW oraz *Rynku Treasury BondSpot Poland* (akcje, prawa do akcji, prawa poboru, obligacje Skarbu Państwa – w części związanej z nominalną) wyceniane są według kursów zamknięcia ogłoszanych przez prowadzącego dany rynek (w przypadku notowań ciągłych), lub ostatniego kursu jednolitego (w przypadku notowań jednolitych). W odniesieniu do papierów wartościowych notowanych równocześnie na kilku rynkach, dokonywany jest okresowy wybór rynku głównego (dla każdego papieru wartościowego), przy czym głównym kryterium brany pod uwagę są obroty danym papierem wartościowym w okresie miesięcznym. Dla instrumentów dłużnych dodatkowym kryterium jest skala obrotów danym instrumentem – odniesiona do wielkości zaangażowania.
 - W przypadku, gdy notowania papierów wartościowych na aktywnym rynku cechuje brak stałej możliwości pozyskiwania kursu zamknięcia (lub analogicznego), a jest możliwość skorzystania z danych od wyspecjalizowanego podmiotu zajmującego się dostarczaniem wycen takich papierów wartościowych, do wyceny w wartości godziwej wykorzystuje się tak pozyskane kursy (od Dostawcy Cen).
 - Papiery wartościowe dłużne notowane na rynkach aktywnych, dla których nie ma możliwości stałego uzyskiwania kursów z tych rynków ani od Dostawców Cen są wyceniane w wartości godziwej z wykorzystaniem modelu wyceny dyskontującego czynnikami rynkowymi przyszłe przepływy pieniężne.
 - Bony Skarbowe oraz nieskarbowe papiery wartościowe wierzycielskie, dla których nie ma możliwości uzyskiwania w sposób ciągły wartości rynkowej (w tym np. obligacje zamienne, bony handlowe i obligacje korporacyjne), wyceniane są metodą skorygowanej ceny nabycia, z zastosowaniem efektywnej stopy procentowej z uwzględnieniem odpisów z tytułu trwałej utraty wartości.
 - Akcje, do czasu rozpoczęcia notowań na rynku giełdowym, wyceniane są według ceny nabycia, chyba, że do ich nabycia wykorzystano prawa poboru. W takim przypadku do ceny nabycia akcji dolicza się wartość tych praw i stosuje się zasadę ogólną, za wyjątkiem sytuacji, kiedy notowane akcje danej spółki odnotowują spadek ceny uzasadniający korektę wycenianej wartości. Ponadto, w przypadku kolejnych emisji publicznych akcji spółki, której akcje danej emisji nie są notowane na rynku giełdowym, nowa cena emisyjna, po której została przeprowadzona emisja, staje się podstawą do wyceny akcji nienotowanych znajdujących się w portfelu.
 - Prawa poboru akcji nowej emisji, notowane na rynku giełdowym, wyceniane są wg tych notowań z uwzględnieniem kryterium wyboru rynku przedstawionego powyżej. Przed rozpoczęciem notowań przez Giełdę, prawa wyceniane są odpowiednio do jednorazowej zmiany wartości akcji dających te prawa. Wartość tych praw, jeśli nie odbywa się nimi obrót, nie ulega zmianie, chyba że notowane akcje danej spółki odnotowują spadek ceny uzasadniający korektę wartości praw poboru.
 - Papiery wartościowe nabyte z udzielonym przez kontrahenta przyrzeczeniem odkupu, w transakcji mającej na celu zabezpieczenie przekazanego depozytu pieniężnego (transakcje typu 'buy sell-back'), są wyceniane metodą skorygowanej ceny nabycia, przy czym korektę przeprowadza się z wykorzystaniem efektywnej stopy procentowej. Analogiczna zasada obowiązuje dla kontraktów sprzedaży z udzielonym przyrzeczeniem odkupu od kontrahenta ('sell buy-back')
- 2) Fundusz korzysta, na potrzeby uzyskiwania cen oraz informacji o instrumentach finansowych, z uznanych serwisów informacyjnych, w tym w szczególności:
- Bloomberg L.P. („Bloomberg”)
Serwisy: 'Bloomberg Professional Service', 'Bloomberg Data License'
- 3) Modele wykorzystywane na potrzeby wyceny specyficznych instrumentów:
- Podstawowym modelem stosowanym w zakresie wyceny wartości pozycji w instrumentach pochodnych typu *swap* (*interest rate swap* oraz *cross-currency interest rate swap*), kontrakty terminowe na przyszłą stopę procentową (*forward rate agreement*) oraz kontraktów terminowej wymiany walut (*currency forward*) oraz określonych instrumentów dłużnych jest metoda wyceny zdyskontowanych przepływów pieniężnych.
 - W przypadku wyceny opcji oraz składnika opcyjnego wbudowanego w obligację zamienną (w przypadku braku ścisłego powiązania z instrumentem dłużnym) stosowane są wyceny z systemu Dostawcy Cen, w których wykorzystuje się rozwiązanie równania *Blacka-Scholesa*, w oparciu o dane rynkowe (bieżący kurs akcji, odpowiednia zmienność kursów akcji, stopa wolna od ryzyka).
- 4) Wycena i wyliczenie wartości innych aktywów i zobowiązań:
- Wycena zobowiązań: z tytułu kredytów, wynikających z transakcji sprzedaży z zobowiązaniem odkupu (SBB) odbywa się metodą skorygowanej ceny nabycia, z zastosowaniem efektywnej stopy procentowej.
 - Wycena kontraktów *futures* odbywa się zgodnie z notowaniami tych kontraktów na giełdzie. Rozliczenia stanu rozrachunków z tytułu zmiany depozytu zabezpieczającego dokonywane są codziennie i zmiany ujmowane w rachunku wyniku z operacji są zgodne z wyciągami z rachunku zabezpieczającego.
 - Należności z tytułu udzielonych pożyczek papierów wartościowych (w części poza wynagrodzeniem z tytułu udzielenia pożyczki) wycenia się według zasad dotyczących tych papierów wartościowych;
 - Odsetki należne od obligacji Skarbu Państwa wyceniane są zgodnie z podawanymi publicznie tabelami sponsora emisji;
 - Odsetki od papierów wartościowych dłużnych wyceniane są na każdy Dzień Wyceny, zgodnie z warunkami emisji;
 - Aktywa wyrażone w innej niż polska walucie – wyceniane są w danej walucie, a następnie wartości przeliczane są na polskie złote – według odpowiedniego

kursu średniego, ogłaszanego przez NBP na Dzień Wyceny.

- Wartość pasywów walutowych ustalana jest w sposób analogiczny do wyliczania wartości aktywów wyrażonych w walucie.
- 5) W uzasadnionych przypadkach, gdy na skutek zdarzeń dotyczących emitentów bądź samych posiadanych wierzytelności papierów wartościowych (a instrumenty nie są przedmiotem obrotu na rynku aktywnym), po analizie przypadku może być dokonany stosowny odpis z tytułu trwałej utraty wartości (w ciężar niezrealizowanego wyniku z inwestycji). W takim przypadku w zestawieniu lokat papiery wartościowe wykazywane są z uwzględnieniem odpisu. Przykładowymi przesłankami do modyfikacji standardowego mechanizmu wyceny instrumentów dłużnych bądź dokonania odpisu z tytułu szacowanej trwałej utraty wartości mogą być: ogłoszenie przez sąd upadłości emitenta z możliwością zawarcia układu z wierzycielami, upadłość likwidacyjna emitenta, umowa z wierzycielami w zakresie odłożenia terminów spłaty wierzytelności bądź restrukturyzacja (w tym obniżenie

kwoty do zwrotu) wierzytelności, utrata przez emitenta możliwości regulowania zobowiązań. Określenie szacowanej stopy odpisu w każdym przypadku dokonywane jest adekwatnie do danych o emitencie, oceny co do możliwości przyszłego zwrotu wierzytelności, oraz jakości posiadanych zabezpieczeń wierzytelności.

- 6) Instrumenty finansowe o charakterze jednostek uczestnictwa (jednostki uczestnictwa polskich funduszy inwestycyjnych, tytuły uczestnictwa emitowane przez fundusze zagraniczne, tytuły uczestnictwa emitowane przez instytucje wspólnego inwestowania mające siedzibę za granicą) są wyceniane – jeśli nie odbywa się nimi obrót na rynku aktywnym - zgodnie z podawaną publicznie informacją o wartości aktywów netto na jednostkę (odpowiedniego typu / kategorii / klasy, w odpowiedniej walucie denominowania). W przypadku braku wyceny takich tytułów uczestnictwa, na zasadach określonych w Prospekcie Informacyjnym, dla zapewnienia ciągłości zbywania i odkupywania własnych jednostek uczestnictwa, mogą zostać wykorzystane oszacowania wyceny takich tytułów uczestnictwa.

Wartości szacunkowe

Wycena aktywów i ustalanie wartości zobowiązań dokonywane są według wiarygodnie oszacowanej wartości godziwej. W szczególnych przypadkach (w szczególności przy braku danych z aktywnego rynku oraz w przypadku wystąpienia przesłanek utraty wartości) wycena ta wymagać może dokonania oszacowania opartego o subiektywne oceny, estymacje i przyjęcie założeń wpływających na stosowane zasady rachunkowości oraz na prezentowane wartości aktywów i zobowiązań oraz kwoty przychodów i kosztów. Oszacowania dokonywane są w oparciu o dostępne dane historyczne, dane możliwe do zaobserwowania na rynku oraz szereg innych czynników uważanych za właściwe w danych okolicznościach.

W miarę możliwości w modelach wyceny wykorzystywane są dane możliwe do zaobserwowania na rynku, jednak w pewnych obszarach oszacowania są niezbędne.

Oszacowania i założenia stanowiące ich podstawę podlegają okresowym przeglądom. Korekty w wartościach szacunkowych są rozpoznawane w okresie, w którym dokonano zmiany oszacowania, jeżeli korekta dotyczy tylko tego okresu lub w okresie, w którym dokonano zmiany i okresach przyszłych, jeśli korekta wpływa zarówno na bieżący, jak i przyszłe okresy.

Zmiany przyjętych założeń i oszacowań mogą mieć wpływ na wykazywane wartości godziwe składników lokat.

Stosowane metody i modele wyceny są okresowo oceniane i weryfikowane, a przed wdrożeniem przedstawiane, i uzgadniane z Depozytariuszem Funduszu wraz z uzasadnieniem użycia.

Oszacowania dokonane na dzień bilansowy uwzględniają sytuację i dane z tego dnia i poziom ryzyka na ten dzień. Biorąc pod uwagę zmienność otoczenia gospodarczego istnieje niepewność w zakresie dokonanych szacunków.

Ustalanie Wartości Aktywów Netto i wyniku z operacji

Na każdy Dzień Wyceny (oraz na dzień sporządzenia sprawozdania) ustalone są:

- wartość portfela inwestycyjnego (składników lokat) Subfunduszu;
- bilans Subfunduszu, obejmujący wyliczenie wartości aktywów Subfunduszu oraz jego zobowiązań;
- wartość wyniku z operacji – składającego się z ujętych przychodów z lokat, poniesionych kosztów Subfunduszu, zrealizowanego zysku (straty) ze zbycia lokat i niezrealizowanego zysku (straty) z wyceny lokat;
- wartość Aktywów Netto Subfunduszu, stanowiąca różnicę między wartością jego aktywów i zobowiązań;
- liczba Jednostek Uczestnictwa (dla każdej kategorii oddzielnie);
- wartość aktywów netto na Jednostkę Uczestnictwa oraz wartość aktywów netto przypadającą na Jednostki Uczestnictwa (każdej kategorii).

Zasady szczególne – dotyczące Subfunduszu

- 1) Wskazanie dostawców cen: Dostawcą Cen jest Bloomberg.
- 2) W przypadku wyceny instrumentów o wartości wyrażonej w walucie, dla której NBP nie ogłasza codziennie kursów, wykorzystywany jest kurs tej waluty w relacji do **euro**.

Wprowadzone w okresie sprawozdawczym zmiany stosowanych zasad rachunkowości, metod wyceny oraz sposobu sporządzania sprawozdania finansowego

W okresie sprawozdawczym nie wprowadzono zmian stosowanych zasad rachunkowości, w tym metod ujmowania operacji, metod wyceny oraz sposobu sporządzania sprawozdania finansowego, poza wskazanymi w niniejszej notcie. Nie wystąpiły różnice pomiędzy danymi ujawnionymi w sprawozdaniu finansowym i w porównywalnych danych finansowych a uprzednio sporządzonymi i opublikowanymi sprawozdaniami finansowymi.

W roku 2018 zmieniono zasady klasyfikacji rynków notowania instrumentów dłużnych – w zakresie ich wykorzystania do ustalania wartości godziwej. Pomijane są rynki o relatywnie – w stosunku do posiadanego pakietu instrumentu – niewielkich obrotach. W sytuacji braku danych z rynku – wycena odbywa się poprzez wykorzystanie kosztu nabycia skorygowanego z zastosowaniem efektywnej stopy procentowej.

W roku 2018 uległ zmianie sposób prezentacji różnic kursowych: we wcześniejszych sprawozdaniach saldo dodatnich i saldo ujemnych różnic kursowych było osobno prezentowane w odpowiednich pozycjach rachunku wyniku z operacji. Od sprawozdania na 30.06.2018 prezentacja odbywa się w jednej z tych pozycji – odpowiednio do tego, czy wystąpiła nadwyżka dodatnich różnic kursowych nad ujemnymi, czy odwrotnie.

Ponieważ w sprawozdaniu rocznym za 2017 różnice kursowe dodatnie i ujemne były zaprezentowane osobno, poniżej przedstawiamy wartości za 2017 w obu ujęciach: ogłoszonym w 2017 i ogłoszonym w niniejszym sprawozdaniu.

Rachunek wyniku z operacji				
	1.01.2017-31.12.2017 (rok)	1.01.2017-30.06.2017 (1. półrocze)	1.01.2017-31.12.2017 (rok)	1.01.2017-30.06.2017 (1. półrocze)
	zaprezentowane w sprawozdaniu rocznym		sposób ujawnienia w sprawozdaniu od 2018	
I. Przychody z lokat				
4. Dodatnie saldo różnic kursowych	7 355	3 619	--	--
II. Koszty funduszu				
12. Ujemne saldo różnic kursowych	10 022	5 536	2 667	1 917

Nota - 2 Należności Subfunduszu

Wartości w tys. zł

NOTA-2 NALEŻNOŚCI FUNDUSZU	30.06.2018	31.12.2017
Należności	50	1 011
Z tytułu zbytych lokat	0	1 006
Z tytułu instrumentów pochodnych	0	0
Z tytułu zbytych jednostek uczestnictw a albo w ydanych certyfikatów inw estycyjnych	50	5
Z tytułu dywidend	0	0
Z tytułu odsetek	0	0
Z tytułu posiadanych nieruchomości, w tym czynszów	0	0
Z tytułu udzielonych pożyczek w podziale na podmioty udzielające pożyczek	0	0
Pozostałe	0	0

Nota - 3 Zobowiązania Subfunduszu

Wartości w tys. zł

NOTA-3 ZOBOWIĄZANIA FUNDUSZU	30.06.2018	31.12.2017
Zobowiązania	2 029	1 228
Z tytułu nabytych aktywów	0	0
Z tytułu transakcji przy zobowiązaniu się funduszu do odkupu	0	0
Z tytułu instrumentów pochodnych	0	0
Z tytułu w płat na jednostki uczestnictw a albo certyfikaty inw estycyjne	2	73
Z tytułu odkupionych jednostek uczestnictw a albo w wykupionych certyfikatów inw estycyjnych	1 010	173
Z tytułu w wypłaty dochodów funduszu	0	0
Z tytułu w wypłaty przychodów funduszu	0	0
Z tytułu w yemitowanych obligacji	0	0
Z tytułu krótkoterminowych pożyczek i kredytów	0	0
Z tytułu długoterminowych pożyczek i kredytów	0	0
Z tytułu gwarancji lub poręczeń	0	0
Z tytułu rezerw	0	0
Pozostałe składniki zobowiązań	1 017	982
w tym:		
Zobowiązania z tytułu podatku	128	86
Zobowiązania z tytułu wynagrodzenia za zarządzanie	848	871

Nota - 4 Środki pieniężne i ich ekwiwalenty

Zestawienie środków pieniężnych i ich ekwiwalentów:

NOTA-4 I. STRUKTURA ŚRODKÓW PIENIĘŻNYCH NA RACHUNKACH BANKOWYCH	30.06.2018		31.12.2017	
	Wartość na dzień bilansowy w danej walucie w tys.	Wartość na dzień bilansowy w walucie sprawozdania finansowego w tys.	Wartość na dzień bilansowy w danej walucie w tys.	Wartość na dzień bilansowy w walucie sprawozdania finansowego w tys.
I. Banki / waluty		3 452		320
Bank Polska Kasa Opieki S.A.		3 452		320
PLN	3 427	3 427	313	313
USD	7	25	2	7

NOTA-4 II. ŚREDNI W OKRESIE SPRAWOZDAWCZYM POZIOM ŚRODKÓW PIENIĘŻNYCH UTRZYMYWANYCH W CELU ZASPOKOJENIA BIEŻĄCYCH ZOBOWIĄZAŃ	30.06.2018		31.12.2017	
	Wartość na dzień bilansowy w danej walucie w tys.	Wartość na dzień bilansowy w walucie sprawozdania finansowego w tys.	Wartość na dzień bilansowy w danej walucie w tys.	Wartość na dzień bilansowy w walucie sprawozdania finansowego w tys.
II. Średni w okresie sprawozdawczym poziom środków pieniężnych				
PLN	178	178	149	149
USD	80	270	29	109

Nota - 5 Ryzyka

Ryzyko inwestycyjne wynika z realizacji przyjętej polityki inwestycyjnej Subfunduszu. Szczegółowo ryzyko to zostało opisane w Prospekcie Informacyjnym Funduszu. Dane wartościowe obrazujące ryzyko prezentowane są bez danych porównawczych.

Poziom obciążenia aktywów i zobowiązań Subfunduszu ryzykiem w podziale na klasy ryzyka o najistotniejszym znaczeniu w Subfunduszu – na dzień bilansowy:

Klasa ryzyka	Poziom obciążenia ryzykiem	Udział w aktywach Subfunduszu
a) ryzyko walutowe		
struktura walutowa [przedstawiona w nocy 9]		
waluty	25 tys. zł	0.0%
tytuły uczestnictwa w funduszach zagranicznych	290 031 tys. zł	95.1%
walutowe depozyty bankowe	11 491 tys. zł	3.8%
zobowiązania w walutach	278 tys. zł	--
wartość niezabezpieczona (w podziale na waluty)	80 570 tys. USD	99,4 %
		Ryzyko walutowe nie jest zabezpieczane
b) ryzyko kredytowe		
tytuły uczestnictwa w funduszach zagranicznych	290 031 tys. zł	95.1%
depozyty bankowe	11 491 tys. zł	3.8%

Informacje uzupełniające w zakresie ryzyka

- 1) W okresie sprawozdawczym nie wystąpiły przypadki nierozliczenia się transakcji zawieranych przez Subfundusz.
- 2) Ryzyko kredytowe i ryzyko rozliczeniowe.
 - Ryzyko kredytowe polega na niewywiązaniu się emitenta ze swoich zobowiązań wynikających z emisji instrumentu finansowego; dotyczy także sytuacji kiedy kontrahent nie wywiązuje się z zawartej wcześniej umowy, w tym umowy, której przedmiotem są niewystandaryzowane instrumenty pochodne.
 - Ryzyko rozliczeniowe wiąże się z wystąpieniem sytuacji, w której Subfundusz wywiązał się ze swoich zobowiązań zanim zrobił to kontrahent; dotyczy to szczególnie transakcji na rynku międzybankowym (OTC) oraz transakcji na rynkach, na których nie funkcjonuje system rozliczeń nadzorowanych przez niezależną izbę rozliczeniową (gdzie stosowana jest tzw. zasada „free of payment”, czyli transferu papierów wartościowych bez płatności, a nie „delivery versus payment”, czyli wydanie przy płatności).
- 3) Ryzyko walutowe
 - Ryzyko walutowe ma związek ze zmiennością kursów walut i potencjalną utratą wartości lokat wyrażoną w złotych w przypadku, gdy Fundusz ma część aktywów denominowanych w walutach obcych oraz odpowiednim zwiększeniem wartości (w złotych) zobowiązań wyrażonych w walutach.
 - Subfundusz nie stosuje zabezpieczenia ryzyka walutowego związanego ze składnikami portfela bądź środkami pieniężnymi wyrażonymi w walutach innych niż złote.
- 4) Subfundusz dokonuje inwestycji [na dzień 30 CZERWCA 2018 ROKU 95.1%] w tytuły uczestnictwa zagranicznych funduszy inwestycyjnych dokonujących inwestycji w instrumenty finansowe mogące nieść ze sobą ryzyko inwestycyjne związane z własną polityką inwestycyjną, w tym w szczególności ryzyko stopy procentowej, ryzyko kredytowe, ryzyko walutowe oraz ryzyko cen akcji. Z powodu pośredniego inwestowania nie prezentuje się w niniejszej nocy pośredniego obciążenia ryzykiem omawianych rodzajów. Ryzyko związane z funduszami, których tytuły uczestnictwa są nabywane należy m.in. od ich polityki inwestycyjnej, w tym dominujących inwestycji (np. fundusze typu akcyjnego, surowcowe, regionalne). Pekao TFI SA zarządza ryzykiem związanym z funduszami, których tytuły uczestnictwa są nabywane poprzez dywersyfikację poszczególnych składników lokat, analizę miar ryzyka nabywanych funduszy i ich benchmarków oraz bieżący monitoring i aktualizację tzw. portfela modelowego. Może się zdarzyć, że ze względu na prowadzoną politykę inwestycyjną instytucji

wspólnego inwestowania wystąpi okresowe zawieszenie wyceny posiadanych tytułów uczestnictwa, np. w związku z brakiem możliwości wyceny istotnych składników lokat w wybranych krajach, bądź regionach geograficznych.

- 5) Ryzyko płynności, ryzyko braku możliwości zbycia według wartości godziwej oraz możliwości wyceny istotnie dużej ilości składników portfela inwestycyjnego.

Ryzyko to dotyczy sytuacji, gdyby wystąpił brak możliwości realizacji transakcji na składnikach portfela inwestycyjnego w istotnie dużej ilości, np. w związku z zawieszeniem obrotu na rynkach notowań takich instrumentów. W szczególności, w związku z faktem inwestowania w jednostki uczestnictwa / tytuły uczestnictwa funduszy inwestycyjnych – ryzyko to wynikać (pośrednio) może z zasad inwestowania przez fundusze portfelowe. Brak możliwości realizacji transakcji na takich składnikach wynikać może z okresowego zawieszenia odkupywania tytułów uczestnictwa przez zagraniczne fundusze inwestycyjne będące składnikami lokat. W okresie sprawozdawczym nie było takich sytuacji w odniesieniu do lokat.

- 6) Ryzyko modelu

Zgodnie ze wskazaniem w Prospekcie Informacyjnym Funduszu w przypadku braku możliwości uzyskania wyceny posiadanych przez Subfundusz tytułów uczestnictwa w określonych sytuacjach wartość tych tytułów uczestnictwa zostanie oszacowana. Istnieje ryzyko, iż w przypadku zastosowania modelu opierającego się na mniejszym zakresie informacji niż dysponują emitenci tytułów uczestnictwa wyceny ujawnione w sprawozdaniu finansowym mogą różnić się od wartości, jakie zostałyby ustalone przez tych emitentów.

- 7) Poziom obciążenia innymi typowymi klasami ryzyka

- Subfundusz nie posiada lokat w instrumenty o charakterze udziałowym, nie jest więc obciążony ryzykiem cen akcji. Na ryzyko cen akcji składają się: ryzyko systematyczne całego rynku akcji, ryzyko branży oraz ryzyko specyficzne konkretnego emitenta akcji.
- Aktywa Subfunduszu nie są obciążone ryzykiem stopy procentowej (ryzykiem przepływów środków pieniężnych wynikającym ze stopy procentowej, ryzykiem wartości godziwej wynikającym ze stopy procentowej).
- Ryzyko przejęcia lub nacjonalizacji skutkujące utratą aktywów (całości lub części) w wyniku nacjonalizacji lub przejęcia w inny sposób zagranicznych aktywów Subfunduszu. Ryzyko to dotyczy zagranicznych składników lokat.
- Ryzyko transgraniczne polegające na wprowadzeniu ograniczeń w zakresie przepływów kapitału między państwami, w których znajdują się aktywa Subfunduszu, co może wpłynąć negatywnie na ich wartość. Ryzyko to związane jest z zagranicznymi składnikami lokat.

- 8) Informacje dot. zarządzania ryzykiem

Pekao TFI SA zarządza ryzykiem w zakresie adekwatnym do prowadzonej polityki inwestycyjnej, w tym m.in. ryzykiem walutowym, ryzykiem niewypłacalności emitentów papierów wartościowych oraz ryzykiem kredytowym kontrahentów w transakcjach.

W Pekao TFI SA funkcjonuje system zarządzania ryzykiem. Towarzystwo stosuje procesy, metody i procedury pomiaru oraz zarządzania ryzykiem, a także oblicza całkowitą ekspozycję funduszu / subfunduszu. W odniesieniu do Funduszu stosowana jest (jednakowa dla wszystkich funduszy, w tym subfunduszy zarządzanych przez Pekao TFI SA) metoda zaangażowania. Poza zgodnością z przepisami prawa oraz polityką inwestycyjną badana jest także zgodność wewnętrznych limitów – odrębnie dla każdego portfela lokat. Przyjęte metody oraz limity są zgodne z profilem ryzyka inwestycyjnego i polityką inwestycyjną. Towarzystwo zleca, zgodnie z ustawą, atestację systemu i metod biegłemu rewidentowi, którego oświadczenie jest dostarczane do Komisji.

Nota - 6 Instrumenty pochodne

Na dzień 30 CZERWCA 2018 ROKU Fundusz nie posiadał w portfelu inwestycyjnym Subfunduszu instrumentów pochodnych.

Nota - 7 Transakcje przy zobowiązaniu się Subfunduszu lub drugiej strony do odkupu

W poniższych informacjach (Nota 7) przedstawione są – zgodnie z przepisami Rozporządzenia o rachunkowości funduszy - informacje dot. transakcji *buy sell-back / sell buy-back* oraz *repo* i *reverse repo* – przedstawianych jako transakcje z przyrzeczeniem odkupu. W sprawozdaniu ma miejsce rozróżnienie typów transakcji finansowanych z użyciem papierów wartościowych ('transakcje zwrotne kupno-sprzedaż' BSB lub 'transakcje zwrotne sprzedaż-kupno' SBB oraz 'transakcja odkupu' *repo* i *reverse repo*). Pojedyncza transakcja zawiera w takim przypadku dwa komponenty, np. BSB: zakup i odsprzedaż w ustalonym późniejszym terminie. W przypadku transakcji *repo* / *reverse repo* przedmiotem drugiej części transakcji jest ten sam instrument, a dysponowanie nim w okresie obowiązywania umowy jest ograniczone, podczas gdy dla transakcji BSB i SBB wskazane powyżej elementy umowy nie występują. Dla wyraźnej prezentacji powyższego rozróżnienia w nocie 7 w sytuacji zawartej transakcji przedstawiana jest dodatkowa klasyfikacja.

Innym rodzajem transakcji finansowanych z użyciem papierów wartościowych są przedstawiane w nocie 7 transakcje 'udzielania pożyczek papierów wartościowych, transakcje 'zaciąganie pożyczek papierów wartościowych'.

1) Transakcje przy zobowiązaniu się drugiej strony do odkupu (<i>Buy-sell-back</i>)			
		30.06.2018	31.12.2017
	Transakcje typu <i>Buy-sell-back</i> (wartość należności z tyt. odsprzedaży papieru)	nie miał zawartych	nie miał zawartych
2) Transakcje przy zobowiązaniu się Subfunduszu do odkupu (<i>Sell-buy-back</i>)			
		30.06.2018	31.12.2017
	Transakcje typu <i>Sell-buy-back</i> (wartość zobowiązania do odkupu papieru)	nie miał zawartych	nie miał zawartych
3) Należności z tytułu papierów wartościowych pożyczonych od Subfunduszu w trybie przepisów rozporządzenia o pożyczkach papierów wartościowych			
		30.06.2018	31.12.2017
	Pożyczone papiery wartościowe (w charakterze pożyczkodawcy)	nie miał otwartych pozycji	nie miał otwartych pozycji
4) Zobowiązania z tytułu papierów wartościowych pożyczonych przez Subfundusz w trybie przepisów rozporządzenia o pożyczkach papierów wartościowych			
		30.06.2018	31.12.2017
	Pożyczone papiery wartościowe (w charakterze pożyczkobiorcy)	nie miał otwartych pozycji	nie miał otwartych pozycji

Nota - 8 Kredyty i pożyczki

		30.06.2018	31.12.2017
a.	Zobowiązania z tytułu pożyczek i kredytów	nie wystąpiły	nie wystąpiły
b.	Należności z tytułu udzielonych pożyczek pieniężnych	nie wystąpiły	nie wystąpiły

Nota - 9 Waluty i różnice kursowe

1. Część aktywów, w tym środki pieniężne i ich ekwiwalenty i część pasywów Subfunduszu była denominowana w walutach obcych – zgodnie z poniższym zestawieniem walutowej struktury pozycji bilansu:

NOTA-9 I. WALUTOWA STRUKTURA POZYCJI BILANSU	30.06.2018		31.12.2017	
	Wartość na dzień bilansowy w danej walucie w tys.	Wartość na dzień bilansowy w walucie sprawozdania finansowego w tys.	Wartość na dzień bilansowy w danej walucie w tys.	Wartość na dzień bilansowy w walucie sprawozdania finansowego w tys.
I. Aktywa		305 024		299 619
1. Środki pieniężne i ich ekwiwalenty		3 452		320
PLN	3 427	3 427	313	313
USD	7	25	2	7
2. Należności		50		1 011
PLN	50	50	4	4
USD	0	0	289	1 007
3. Transakcje przy zobowiązaniu się drugiej strony do odkupu		0		0
4. Składniki lokat notowane na aktywnym rynku, w tym:		98 605		12 277
USD	26 337	98 605	3 527	12 277
- dłużne papiery wartościowe		0		0
5. Składniki lokat notowane na aktywnym rynku, w tym:		202 917		286 011
USD	54 197	202 917	82 155	286 011
- dłużne papiery wartościowe		0		0
6. Nieruchomości	0	0	0	0
7. Pozostałe aktywa		0		0
II. Zobowiązania		2 029		1 228
PLN	1 751	1 751	1 094	1 094
USD	74	278	39	134

Aktywa wyceniane (oraz zobowiązania ustalone) w walutach innych niż złote, na dzień bilansowy, zostały przeliczone na złote z zastosowaniem średniego kursu dla danej waluty ogłaszanego przez NBP, to jest z zastosowaniem stawek z tabeli nr 125/A/NBP/2018 z dnia 2018-06-29:

Nazwa waluty	Kod waluty	Kurs średni
dolar amerykański	1 USD	3,7440
Euro	1 EUR	4,3616

PEKAO WALUTOWY FUNDUSZ INWESTYCYJNY OTWARTY
Subfundusz PEKAO AKCJI AMERYKAŃSKICH
 Sprawozdanie Finansowe Jednostkowe za okres półroczny kończący się 30 czerwca 2018 roku

2. Dodatnie i ujemne różnice kursowe w przekroju lokat Subfunduszu, zgodnie z podziałem przedstawionym w zestawieniu lokat, w podziale na zrealizowane i niezrealizowane:

NOTA-9 II. DODATNIE I UJEMNE RÓŻNICE KURSOWE W PRZEKROJU LOKAT FUNDUSZU	30.06.2018			
	Dodatnie różnice kursowe zrealizowane w walucie sprawozdania w tys.	Dodatnie różnice kursowe niezrealizowane w walucie sprawozdania w tys.	Ujemne różnice kursowe zrealizowane w walucie sprawozdania w tys.	Ujemne różnice kursowe niezrealizowane w walucie sprawozdania w tys.
Akcje	0	0	0	0
Warranty subskrypcyjne	0	0	0	0
Prawa do akcji	0	0	0	0
Prawa poboru	0	0	0	0
Kwity depozytowe	0	0	0	0
Listy zastawne	0	0	0	0
Dłużne papiery w artosciowe	0	0	0	0
Instrumenty pochodne	0	0	0	0
Udziały w spółkach z ograniczoną odpowiedzialnością	0	0	0	0
Jednostki uczestnictwa	0	0	0	0
Certyfikaty inwestycyjne	0	0	0	0
Tytuły uczestnictwa emitowane przez instytucje w spółnego inwestowania mające siedzibę za granicą	2 330	11 094	0	0
Wierzytelności	0	0	0	0
Weksle	0	0	0	0
Depozyty	0	0	0	0
Waluty	0	0	0	0
Nieruchomości	0	0	0	0
Statki morskie	0	0	0	0
Inne	0	0	0	0

NOTA-9 II. DODATNIE I UJEMNE RÓŻNICE KURSOWE W PRZEKROJU LOKAT FUNDUSZU	31.12.2017				30.06.2017			
	Dodatnie różnice kursowe zrealizowane w walucie sprawozdania w tys.	Dodatnie różnice kursowe niezrealizowane w walucie sprawozdania w tys.	Ujemne różnice kursowe zrealizowane w walucie sprawozdania w tys.	Ujemne różnice kursowe niezrealizowane w walucie sprawozdania w tys.	Dodatnie różnice kursowe zrealizowane w walucie sprawozdania w tys.	Dodatnie różnice kursowe niezrealizowane w walucie sprawozdania w tys.	Ujemne różnice kursowe zrealizowane w walucie sprawozdania w tys.	Ujemne różnice kursowe niezrealizowane w walucie sprawozdania w tys.
Akcje	0	0	0	0	0	0	0	0
Warranty subskrypcyjne	0	0	0	0	0	0	0	0
Prawa do akcji	0	0	0	0	0	0	0	0
Prawa poboru	0	0	0	0	0	0	0	0
Kwity depozytowe	0	0	0	0	0	0	0	0
Listy zastawne	0	0	0	0	0	0	0	0
Dłużne papiery w artosciowe	0	0	0	0	0	0	0	0
Instrumenty pochodne	0	0	0	0	0	0	0	0
Udziały w spółkach z ograniczoną odpowiedzialnością	0	0	0	0	0	0	0	0
Jednostki uczestnictwa	0	0	0	0	0	0	0	0
Certyfikaty inwestycyjne	0	0	0	0	0	0	0	0
Tytuły uczestnictwa emitowane przez instytucje w spółnego inwestowania mające siedzibę za granicą	1963	0	0	23062	884	0	0	15184
Wierzytelności	0	0	0	0	0	0	0	0
Weksle	0	0	0	0	0	0	0	0
Depozyty	0	0	0	0	0	0	0	0
Waluty	0	0	0	0	0	0	0	0
Nieruchomości	0	0	0	0	0	0	0	0
Statki morskie	0	0	0	0	0	0	0	0
Inne	0	0	0	0	0	0	0	0

Nota - 10 Dochody i ich dystrybucja

- 1) Zrealizowany zysk (strata) ze zbycia lokat oraz wzrost (spadek) niezrealizowanego zysku (straty) z wyceny

NOTA-10 ZREALIZOWANY I NIEZREALIZOWANY ZYSK (STRATA) ZE ZBYCIA LOKAT	30.06.2018		31.12.2017		30.06.2017	
	Wartość zrealizowanego zysku (straty) ze zbycia lokat w tys.	Wzrost (spadek) niezrealizowanego zysku z wyceny aktywów w tys.	Wartość zrealizowanego zysku (straty) ze zbycia lokat	Wzrost (spadek) niezrealizowanego zysku z wyceny aktywów w tys.	Wartość zrealizowanego zysku (straty) ze zbycia lokat	Wzrost (spadek) niezrealizowanego zysku z wyceny aktywów w tys.
Składniki lokat notowane na aktywnym rynku	199	9 894	0	203	0	0
Tytuły uczestnictwa emitowane przez instytucje w spółnego inwestowania mające siedzibę za granicą	199	9 894	0	203	0	0
Składniki lokat nienotowane na aktywnym rynku	68 832	-58 682	28 203	-30 297	8 590	-21 113
Tytuły uczestnictwa emitowane przez instytucje w spółnego inwestowania mające siedzibę za granicą	68 862	-58 682	28 205	-30 297	8 597	-21 113
Instrumenty pochodne	-30	0	-2	0	-7	0
Nieruchomości	0	0	0	0	0	0
Pozostałe	0	0	0	0	0	0
Suma:	69 031	-48 788	28 203	-30 094	8 590	-21 113

- 2) Subfundusz, zgodnie ze Statutem, nie wypłaca dywidend ani innych dochodów. Dochody Subfunduszu osiągnięte w wyniku dokonanych inwestycji, w tym odsetki oraz dywidendy, powiększają wartość aktywów danego subfunduszu, jak również zwiększają odpowiednio wartość Jednostek Uczestnictwa tego subfunduszu.

Nota - 11 Koszty Subfunduszu

Towarzystwo nie pokrywa, ani nie zwraca Subfunduszowi kosztów ponoszonych, przy czym część kosztów obsługi Subfunduszu (które, zgodnie ze Statutem, nie obciążają Subfunduszu) opłacana jest przez Towarzystwo (z wynagrodzenia za zarządzanie). Subfundusz, zgodnie ze Statutem, ponosi koszty wynagrodzenia za zarządzanie oraz koszty niepodlegające ograniczeniu limitowemu.

Fundusz wypłaca Towarzystwu wynagrodzenie za zarządzanie każdym z subfunduszy (naliczane codziennie odrębnie w każdym z subfunduszy). Stawki wynagrodzenia za zarządzanie Subfunduszem:

Kat. JU	Maksymalna stawka (określona w Statucie)	Stawka obowiązująca na dzień bilansowy
A	3,50 %	3,50 %
E	3,00 %	3,00 %
I	2,50 %	2,50 %

- Wynagrodzenie za zarządzanie wyliczane jest w każdym dniu, proporcjonalnie do wartości aktywów netto na poprzedni dzień wyceny – według obowiązującej stawki.
- Kwoty wynagrodzenia za zarządzanie naliczane są w odniesieniu do Jednostek Uczestnictwa każdej kategorii odrębnie.

Z kwoty wpłat uczestników pobierana jest opłata manipulacyjna, która jest przekazywana Towarzystwu. W Statucie Funduszu wskazane są stawki maksymalne tej opłaty, jednakże mające zastosowanie stawki opłat manipulacyjnych zależą od kwoty wpłaty, sytuacji szczególnej wynikającej np. z prawa do akumulacji oraz sposobu rozliczenia (w tym wskazania prowadzącego dystrybucję). Szczegółową tabelę stawek opłat manipulacyjnych Towarzystwo prezentuje w materiałach informacyjnych.

	1. półrocze roku 2018	rok 2017
Subfundusz naliczył wynagrodzenie za zarządzanie w wysokości (tys. zł)	4 893	10 603

Wynagrodzenie Towarzystwa uzależnione jest w całości od wartości aktywów netto Subfunduszu.

Zgodnie ze Statutem Funduszu w ciężar aktywów ponoszone są koszty:

- (i) wynagrodzenie Towarzystwa za zarządzanie – ujawniane szczegółowo w niniejszej notcie.
- (ii) koszty obsługi transakcji (w tym opłaty), opłaty za wykonywanie czynności i usług bankowych w związku z Aktywami Subfunduszu bądź zobowiązaniami Subfunduszu, w tym w szczególności:
 - a) opłaty i prowizje maklerskie – ujmowane w kosztach konkretnych transakcji,
 - b) opłaty i prowizje bankowe,
 - c) prowizje i opłaty na rzecz instytucji depozytowych oraz rozliczeniowych oraz prowadzących wymagane prawem repozytoria, w tym opłaty transakcyjne,
 - d) koszty obsługi i odsetek od kredytów i pożyczek zaciągniętych;
- (iii) podatki i opłaty oraz inne koszty wynikające z przepisów prawa lub regulacji wewnętrznych sądów, w tym w szczególności:
 - a) opłaty sądowe i notarialne,
 - b) koszty postępowania przed sądem powszechnym, sądem polubownym, sądem administracyjnym oraz cywilnego postępowania egzekucyjnego, związane z działalnością inwestycyjną Funduszu dokonywaną na rzecz Subfunduszu,
 - c) opłaty za decyzje i zezwolenia Komisji,
- (iv) koszty likwidacji;

Szczegółowe zasady ujmowania, rozliczania oraz stawki kosztów i ew. pułapy określone są w Statucie Funduszu.

Koszty (i), (iii) zostały zaprezentowane odrębnie (w niniejszej notcie-11 oraz w tabeli 'Rachunek Wyniku z Operacji').

Informacja o kosztach związanych z transakcjami na instrumentach finansowych:

Lp	Typ opłat / kosztów (ujmowane w koszty transakcji)	Kwota zapłacona w okresie sprawozdawczym [tys zł]	udział w średniej wartości aktywów netto
1.	Prowizje maklerskie	13	0.00%
2.	Opłaty z tytułu przechowywania w Instytucjach Depozytowych	24	0.01%
3.	Opłaty związane z rozliczaniem transakcji	2	0.00%
4.	Opłaty z tytułu papierów w formie materialnej	0	0.00%
5.	Opłaty związane z prowadzeniem rachunków bankowych	5	0.00%

Ponadto, ponoszone były inne opłaty (niezaprezentowane w tym zestawieniu), np.:

* Podatki opłacone w związku z transakcjami

Nota - 12 Dane porównawcze o Jednostkach Uczestnictwa

Wartość aktywów netto na koniec okresu sprawozdawczego i na koniec roku obrotowego za trzy ostatnie lata.

Opis	30.06.2018	31.12.2017	31.12.2016	31.12.2015
Wartość Aktywów Netto	302 995 tys. zł	298 391 tys. zł	334 052 tys. zł	335 201 tys. zł
Wartość JU kat. A	116.42	110.31	115.70	102.12
Wartość JU kat. E	130.68	123.51	128.91	113.21
Wartość JU kat. I	145.08	136.79	142.05	124.13
Wartość JU kat. A [USD]	31.10	31.69	27.68	26.18
Wartość JU kat. I [USD]	38.75	39.29	33.99	31.82

Informacje dodatkowe

A Informacje o znaczących zdarzeniach, dotyczących lat ubiegłych, ujętych w sprawozdaniu finansowym

Nie wystąpiły znaczące zdarzenia dotyczące lat ubiegłych wymagające ujęcia w sprawozdaniu finansowym za bieżący okres sprawozdawczy.

B Informacje o znaczących zdarzeniach po dniu bilansowym

Nie wystąpiły znaczące zdarzenia po dniu bilansowym, które nie zostały uwzględnione w bieżącym sprawozdaniu finansowym.

C Dokonane korekty błędów podstawowych

W okresie sprawozdawczym nie dokonywano korekt błędów podstawowych.

Ponadto:

- a. nie dokonywano korekt wycen Jednostek Uczestnictwa;
- b. Jednostki Uczestnictwa były zbywane i odkupywane bez ograniczeń;
- c. Zawierane transakcje były rozliczane zgodnie z zasadami rynkowymi, w tym w zakresie terminowości i prawidłowości.

D Inne informacje

Nazwa Subfunduszu, Jednostki Uczestnictwa Subfunduszu i ich zbywanie, zarządzający

Subfundusz *Pekao Akcji Amerykańskich* wydzielony w funduszu *Pekao Walutowy Fundusz Inwestycyjny Otwarty*.

Subfundusz powstał z przekształcenia (w 2014) Pioneer Akcji Amerykańskich Funduszu Inwestycyjnego Otwartego, który rozpoczął zbywanie Jednostek Uczestnictwa 8 czerwca 2000 roku.

Wcześniejsze nazwy:

- 'Pioneer Akcji Amerykańskich' (subfundusz w Pioneer Walutowy Fundusz Inwestycyjny Otwarty) – do 18.02.2018.

Rodzaj funduszu: Fundusz jest funduszem inwestycyjnym otwartym.

Fundusz zbywa Jednostki Uczestnictwa Subfunduszu następujących kategorii (w rozumieniu art. 158 Ustawy):

- Jednostki Uczestnictwa kategorii A
- Jednostki Uczestnictwa kategorii E
- Jednostki Uczestnictwa kategorii I

Jednostki uczestnictwa tych kategorii mogą różnić się między sobą:

- (i) stawkami określającymi wynagrodzenie za zarządzanie
- (ii) faktycznie stosowanymi stawkami opłat manipulacyjnych pobieranych przy zbywaniu
- (iii) progiem minimalnym wartości inwestycji
- (iv) wskazaniem prowadzących dystrybucję (siecią dystrybucji)

Jednostki Uczestnictwa zbywane są (i odkupywane) w Dni Wyceny, to jest w dni, w których odbywa się sesja na Gieldzie Papierów Wartościowych w Warszawie.

Fundusz przyjmuje wpłaty na Jednostki Uczestnictwa Subfunduszu w złotych oraz (kat. JU A, I) w dolarach USA (US \$).

Zarządzanie portfelem lokat Subfunduszu odbywa się w Towarzystwie.

Pracownikiem, któremu powierzono zarządzanie portfelem inwestycyjnym Subfunduszu (w okresie sprawozdawczym) był:

- **Karol Ciuk**..... zarządzający Subfunduszem (od 1.06.2017).

Metryka Subfunduszu

Towarzystwo zapewnia uczestnikom Funduszu możliwość korzystania z infolinii: [tel. w Polsce] 0-801 641 641 lub +48 22 640 4040. Istnieje także możliwość skorzystania z poczty elektronicznej: Fundusz@Pekaotfi.pl W zakresie elektronicznej informacji o stanie rachunków uczestników Towarzystwo oferuje system automatycznej obsługi i informacji [eFunduszePekao](#). Ponadto

PEKAO WALUTOWY FUNDUSZ INWESTYCYJNY OTWARTY
Subfundusz PEKAO AKCJI AMERYKAŃSKICH
Sprawozdanie Finansowe Jednostkowe za okres półroczny kończący się 30 czerwca 2018 roku

Towarzystwo zarządza informacyjną stroną w Internecie: www.pekaotfi.pl (wyceny, informacje o Funduszu). Na stronie tej dostępne są bieżące wersje Prospektu Informacyjnego, dokumentu 'Kluczowe informacje dla inwestora' (KII) bieżące oraz wcześniejsze sprawozdania finansowe.

Nazwa	Pekao Walutowy Fundusz Inwestycyjny Otwarty – Pekao Akcji Amerykańskich		
Nazwa w j. angielskim	Pekao American Equity (<i>subfund of: Pekao Currency Open-End Investment Fund</i>)		
Rozpoczęcie wycen	8.06.2000	Wartość początkowa	100,00 zł
Oznaczenia	ISIN JU	IZFiA	Nr krajowy (KNF)
w systemach	PLPPTFI00121	PIO005	PLFIO000220
Podstawowe dane na 30 CZERWCA 2018 ROKU			
Wartość aktywów netto	302 995 tys. zł	Wartość JU kat. A	116.42 zł / 31.10 USD

Warszawa, dnia 22.08.2018 roku.

**RAPORT NIEZALEŻNEGO BIEGŁEGO REWIDENTA
Z PRZEGLĄDU SPRAWOZDAŃ PÓŁROCZNYCH**





KPMG Audyt Spółka z ograniczoną odpowiedzialnością sp.k.
ul. Inflancka 4A
00-189 Warszawa, Polska
Tel. +48 (22) 528 11 00
Faks +48 (22) 528 10 09
kpmg@kpmg.pl

**RAPORT NIEZALEŻNEGO BIEGŁEGO REWIDENTA
Z PRZEGLĄDU PÓŁROCZNEGO
SPRAWOZDANIA JEDNOSTKOWEGO
OBEJMUJĄCEGO OKRES
OD 1 STYCZNIA 2018 ROKU DO 30 CZERWCA 2018 ROKU**

Dla Walnego Zgromadzenia Pekao Towarzystwa Funduszy Inwestycyjnych S.A.

Wprowadzenie

Przeprowadziliśmy przegląd załączonego półrocznego sprawozdania jednostkowego subfunduszu Pekao Akcji Amerykańskich wydzielonego w Pekao Walutowy Funduszu Inwestycyjnym Otwartym z siedzibą w Warszawie, ul. Marynarska 15 („Subfundusz”), na które składa się: zestawienie lokat oraz bilans sporządzone na dzień 30 czerwca 2018 r., rachunek wyniku z operacji, zestawienie zmian w aktywach netto za okres sześciu miesięcy kończący się tego dnia oraz noty objaśniające i informacja dodatkowa („półroczne sprawozdanie jednostkowe”).

Zarząd Pekao Towarzystwa Funduszy Inwestycyjnych S.A. jest odpowiedzialny za sporządzenie i rzetelną prezentację powyższego półrocznego sprawozdania jednostkowego, sporządzonego zgodnie z zasadami rachunkowości określonymi w ustawie z dnia 29 września 1994 r. o rachunkowości (Dz. U. z 2018 r. poz. 395 z późniejszymi zmianami) oraz wydanymi na jej podstawie przepisami wykonawczymi i innymi obowiązującymi przepisami prawa. Naszym zadaniem było przedstawienie wniosku na temat tego półrocznego sprawozdania jednostkowego w oparciu o przeprowadzony przegląd.


Zakres przeglądu

Przeгляд przeprowadziliśmy stosownie do postanowień Krajowego Standardu Przeglądu 2410 w brzmieniu Międzynarodowego Standardu Usług Przeglądu 2410 *Przeгляд śródrocznych informacji finansowych przeprowadzany przez niezależnego biegłego rewidenta jednostki* przyjętego uchwałą Krajowej Rady Biegłych Rewidentów z dnia 5 marca 2018 r. Przeгляд półrocznego jednostkowego sprawozdania obejmuje wykorzystanie informacji uzyskanych w szczególności od osób odpowiedzialnych za finanse i księgowość Subfunduszu oraz zastosowanie procedur analitycznych i innych procedur przeglądu. Zakres przeglądu istotnie różni się od zakresu badania zgodnie z Krajowymi Standardami Badania oraz Międzynarodowymi Standardami Badania i nie pozwala nam na uzyskanie pewności, że zidentyfikowaliśmy wszystkie istotne zagadnienia, które mogłyby zostać zidentyfikowane w przypadku badania. W związku z powyższym nie wyrażamy opinii z badania o załączonym półrocznym sprawozdaniu jednostkowym.

Wniosek

Przeprowadzony przez nas przegląd nie wykazał niczego, co pozwalałoby sądzić, iż załączone półroczne sprawozdanie jednostkowe nie przekazuje rzetelnego i jasnego obrazu sytuacji majątkowej i finansowej subfunduszu Pekao Akcji Amerykańskich wydzielonego w Pekao Walutowy Funduszu Inwestycyjnym Otwartym na dzień 30 czerwca 2018 r. oraz jego finansowych wyników działalności za okres sześciu miesięcy kończący się tego dnia zgodnie z ustawą o rachunkowości, wydanymi na jej podstawie przepisami wykonawczymi, a także przyjętymi zasadami (polityką) rachunkowości i innymi obowiązującymi przepisami prawa.

W imieniu firmy audytorskiej
KPMG Audyt Spółka z ograniczoną odpowiedzialnością sp.k.
Nr na liście 3546
ul. Inflancka 4A
00-189 Warszawa



.....
Mariola Szczesiak
Kluczowy biegły rewident
Nr w rejestrze 9794
Komandytariusz, Pełnomocnik

22 sierpnia 2018 r.